

SPSE v4.3

User Guide

Sistem Pengadaan Secara Elektronik

SPSE v4.3



DAFTAR ISI

DAFTAR ISI.....	ii
DAFTAR GAMBAR.....	iv
1. Pelaku Usaha/Rekanan	1
1.1. Alur proses tender pada aplikasi SPSE.....	2
2. Memulai Aplikasi.....	4
2.1. Akses ke Dalam SPSE Pendaftaran Pelaku usaha untuk Menggunakan SPSE.....	4
2.2. Mendaftar Secara <i>Online</i>	4
3. Akses ke dalam SPSE	10
3.1. Halaman Beranda	11
3.2. Data Pelaku usaha.....	12
3.2.1. Identitas Perusahaan.....	13
3.2.2. Ijin Usaha	14
3.2.3. Akta Perusahaan	17
3.2.4. Pemilik Perusahaan.....	19
3.2.5. Pengurus Perusahaan	22
3.2.6. Tenaga Ahli	25
3.2.7. Peralatan	31
3.2.8. Pengalaman	33

3.2.9. Pajak	36
3.2.10. Integrasi SIKaP	38
3.3. Tender Baru	39
3.3.1. Persetujuan Mengikuti Tender	40
3.4. <i>Download</i> Dokumen Pemilihan	43
3.5. Kirim Pertanyaan Dokumen Pengadaan	45
3.6. Kirim Dokumen Penawaran.....	48
3.6.1. Kirim Data Kualifikasi.....	48
3.6.2. APENDO/Kirim Penawaran	58
3.7. Penggunaan <i>e-Reverse Auction</i>	84
3.8. Pengumuman Pemenang Tender	92
3.9. Masa Sanggah Tender.....	98
3.10. Masa Sanggah Banding	102
3.11. <i>Inbox</i> Pelaku usaha.....	105
3.12. Menu Catatan/Log Akses	106
3.13. Ganti <i>Password</i>	107
3.14. Mengakhiri Aplikasi	109
3.15. Lupa <i>Password</i>	110

DAFTAR GAMBAR

Gambar 1. Alur proses tender pada aplikasi SPSE 1	2
Gambar 2. Alur proses tender pada aplikasi SPSE 2.....	3
Gambar 3. Halaman Utama SPSE Versi 4.3.....	4
Gambar 4. Halaman Pendaftaran pelaku usaha	5
Gambar 5. Halaman Konfirmasi Email	6
Gambar 6. Konfirmasi Email Pelaku usaha.....	7
Gambar 7. Form Pendaftaran Pelaku usaha.....	8
Gambar 8. Form Pendaftaran Pelaku usaha.....	9
Gambar 9. Halaman Login Pelaku usaha	10
Gambar 10. Halaman Beranda Pelaku usaha.....	11
Gambar 11. Halaman Data Pelaku usaha.....	12
Gambar 12. Edit Identitas Perusahaan	13
Gambar 13. Halaman Ijin Usaha.....	14
Gambar 14. Edit Ijin Usaha.....	15
Gambar 15. Halaman Akta Perusahaan	17
Gambar 16. Halaman Pemilik Perusahaan	19
Gambar 17. Edit Pemilik Perusahaan	20

Gambar 18. Halaman Pengurus	22
Gambar 19. Edit Pengurus Perusahaan	23
Gambar 20. Halaman Tenaga Ahli.....	25
Gambar 21. Edit Tenaga Ahli 1	26
Gambar 22. Edit Tenaga Ahli 2.....	27
Gambar 23. Edit Tenaga Ahli 3.....	28
Gambar 24. Halaman Peralatan	31
Gambar 25. Halaman Edit Peralatan Perusahaan	32
Gambar 26. Halaman Pengalaman Perusahaan.....	33
Gambar 27. Edit Pengalaman Perusahaan.....	34
Gambar 28. Halaman Pajak.....	36
Gambar 29. Edit Pajak.....	37
Gambar 30. Halaman Integrasi SIKaP	38
Gambar 31. Halaman Tender Baru	39
Gambar 32. Detail Tender	40
Gambar 33. Halaman Pakta Integritas	41
Gambar 34. Persetujuan Ikut Tender	41
Gambar 35. Status Tender yang diikuti.....	42
Gambar 36. Halaman Informasi Tender.....	43

Gambar 37. Halaman Download Dokumen Pemilihan	44
Gambar 38. Halaman Informasi Tender	45
Gambar 39. Kirim Pertanyaan	46
Gambar 40. Halaman Kirim Pertanyaan	47
Gambar 41. Kirim Data Kualifikasi	48
Gambar 42. Pilih Ijin Usaha	49
Gambar 43. Pilih pajak	50
Gambar 44. Isikan Dukungan Bank	51
Gambar 45. Pilih Akta	52
Gambar 46. Pilih Tenaga Ahli	53
Gambar 47. Pilih Pengalaman	53
Gambar 48. Pilih Pekerjaan Sedang Berjalan	54
Gambar 49. Pilih Peralatan Perusahaan	54
Gambar 50. Pilih Persyaratan Lainnya	55
Gambar 51. Upload Dokumen Lainnya	55
Gambar 52. File Dokumen Lainnya	56
Gambar 53. Kirim Data Kualifikasi	56
Gambar 54. Status Pengiriman Data Kualifikasi	57
Gambar 55. Halaman Beranda SPSE 4.3	58

Gambar 56. Halaman Inaproc.....	59
Gambar 57. Buka Aplikasi Apendo	60
Gambar 58. Halaman APENDO.....	61
Gambar 59. Buat User APENDO	62
Gambar 60. Login User APENDO.....	63
Gambar 61. Copy Token ke APENDO	64
Gambar 62. Kirim Token ke APENDO	65
Gambar 63. Geret Token Apendo.....	66
Gambar 64. Himbauan Untuk Mengubah Lokasi Folder	67
Gambar 65. Halaman Pilih Folder untuk Menyimpan Data Apendo	68
Gambar 66. Apendo Peserta Administrasi	69
Gambar 67. Halaman Administrasi dan Teknis	70
Gambar 68. Halaman Pilih Spesifikasi Teknis.....	71
Gambar 69. Persyaratan Administrasi Lengkap	72
Gambar 70. Penawaran Harga	73
Gambar 71. Halaman Template dalam Microsoft Excel	74
Gambar 72. Enkripsi Dokumen Penawaran	75
Gambar 73. Kirim Penawaran.....	76
Gambar 74. Konfirmasi Apendo	77

Gambar 75. Halaman Kirim Apendo	78
Gambar 76. Status Penawaran Terkirim	79
Gambar 77. Halaman Inbox Pelaku usaha	80
Gambar 78. Undangan Klarifikasi Administrasi, Kualifikasi, Teknis dan Harga	81
Gambar 79. Halaman Inbox Pelaku usaha	82
Gambar 80. Contoh Undangan Pembuktian Kualifikasi	83
Gambar 81. Halaman Inbox Reverse Auction	84
Gambar 82. Halaman Undangan e-Reverse Auction	85
Gambar 83. Halaman E-Auction	86
Gambar 84. Halaman Konfirmasi Penawaran	87
Gambar 85. Halaman e-Auction.....	88
Gambar 86. Halaman e-Auction.....	89
Gambar 87. Halaman Konfirmasi Penawaran	90
Gambar 88. Contoh Reverse Auction	91
Gambar 89. Tahapan Pengumuman Pemenang Tender	92
Gambar 90. Informasi Pemenang Tender	93
Gambar 91. Hasil Evaluasi Tender	94
Gambar 92. Informasi Pemenang tender	95
Gambar 93. Halaman Inbox Pelaku usaha	96

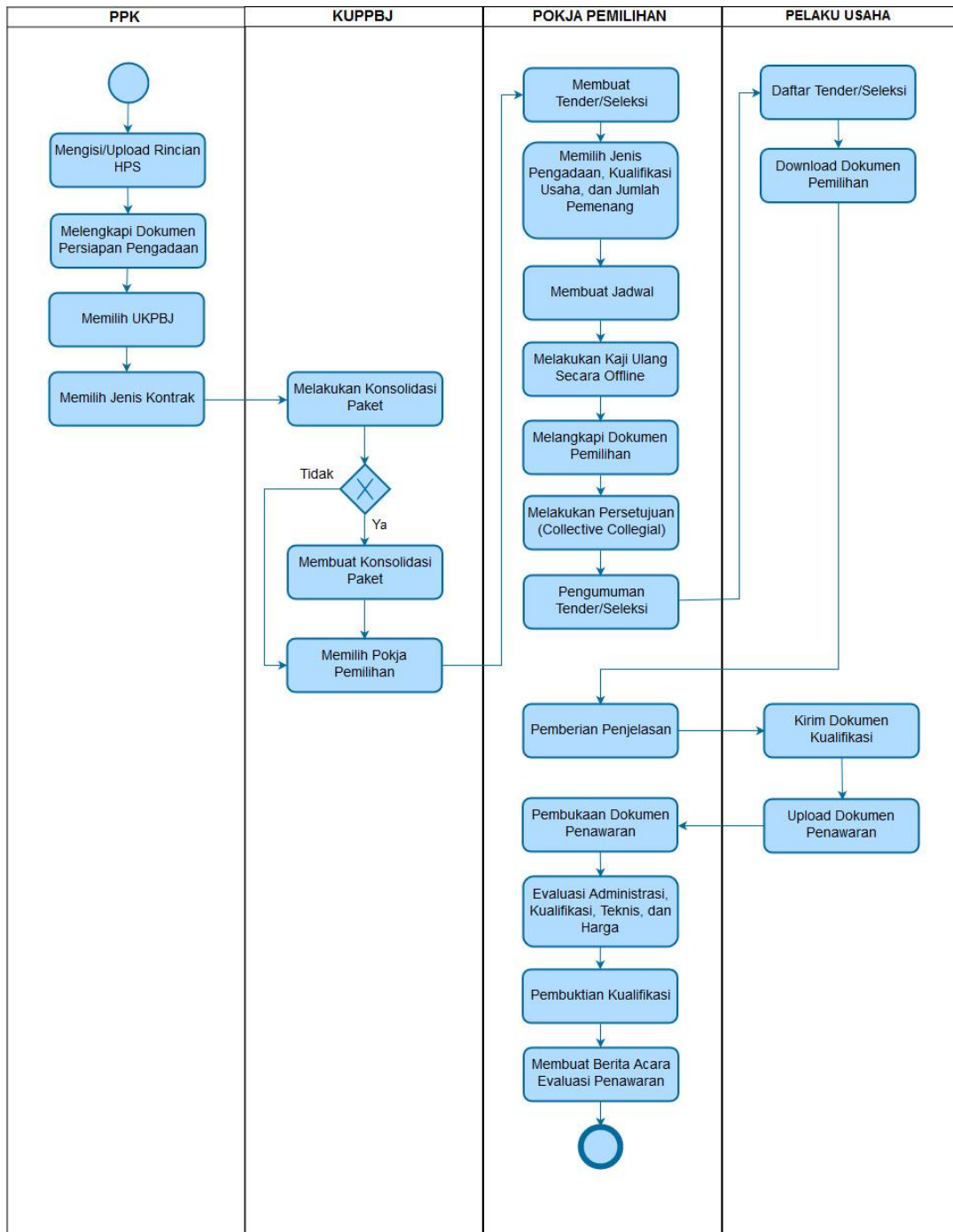
Gambar 94. Contoh Pengumuman Pemenang Tender	97
Gambar 95. Tahapan Masa Sanggah Tender	98
Gambar 96. Kirim Sanggah Tender kepada Pokja	99
Gambar 97. Kirim Sanggah Tender	100
Gambar 98. Tampilan Sanggah	101
Gambar 99. Halaman Sanggah Banding	102
Gambar 100. Kirim Sanggahan Banding.....	103
Gambar 101. Halaman Sanggah Banding	104
Gambar 102. Inbox Pelaku usaha.....	105
Gambar 103. Log Akses	106
Gambar 104. Halaman Ganti Password 1	107
Gambar 105. Halaman Ganti Password 2.....	108
Gambar 106. Logout Aplikasi.....	109
Gambar 107. Halaman Lupa Password	110
Gambar 108. Kirim Link Lupa Password.....	111

1. Pelaku Usaha/Rekanan

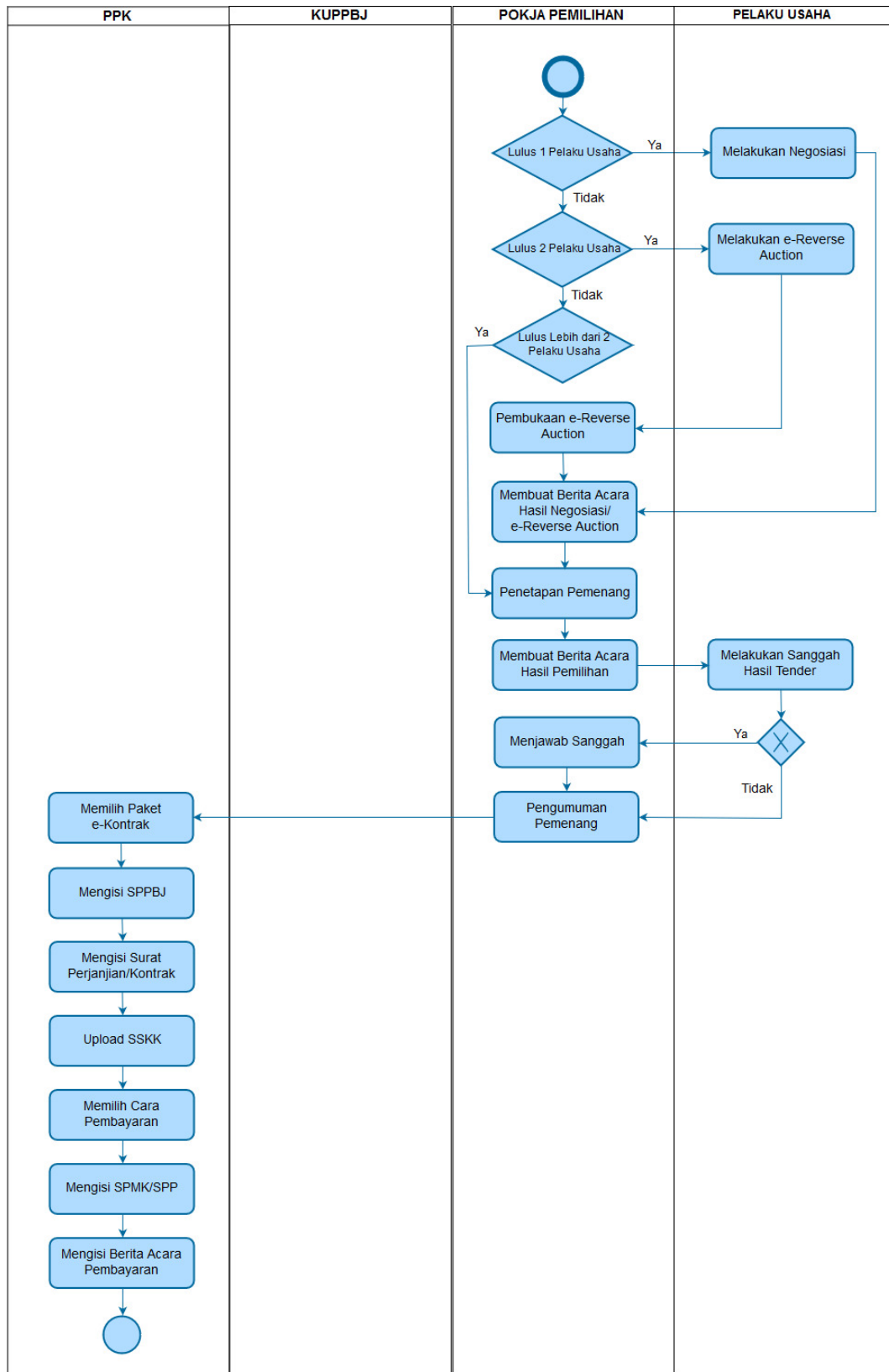
Aktivitas yang dapat dilakukan oleh Pelaku usaha dalam SPSE, yaitu:

- Pendaftaran pelaku usaha;
- Melengkapi data pelaku usaha;
- Mendaftar untuk ikut tender;
- *Download* dokumen tender;
- Mengikuti penjelasan tender (*aanwijzing*);
- Mengirim dokumen kualifikasi;
- Mengirim dokumen penawaran; dan
- Melakukan sanggah

1.1. Alur proses tender pada aplikasi SPSE



Gambar 1. Alur proses tender pada aplikasi SPSE 1



Gambar 2. Alur proses tender pada aplikasi SPSE 2

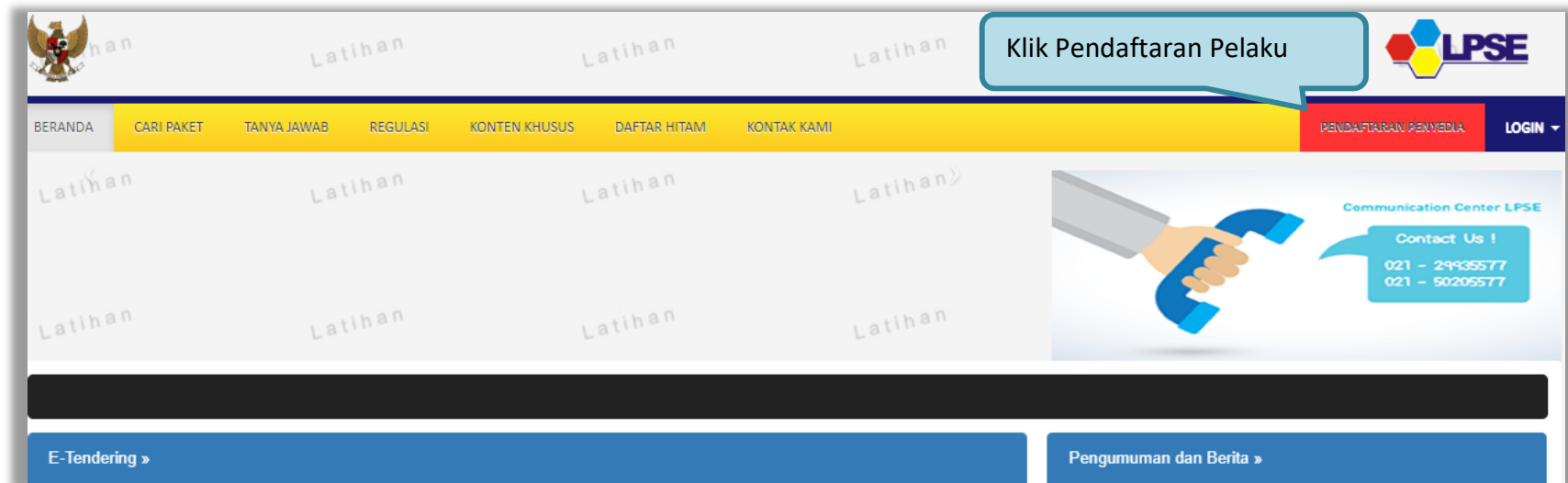
2. Memulai Aplikasi

2.1. Akses ke Dalam SPSE Pendaftaran Pelaku usaha untuk Menggunakan SPSE

Untuk dapat mengikuti tender melalui Sistem Pengadaan Secara Elektronik (SPSE), terlebih dahulu Publik (masyarakat umum yang termasuk di dalamnya perusahaan yang akan menjadi pelaku usaha) harus mendaftar untuk menjadi pelaku usaha. Pendaftaran ini dilakukan secara *online*.

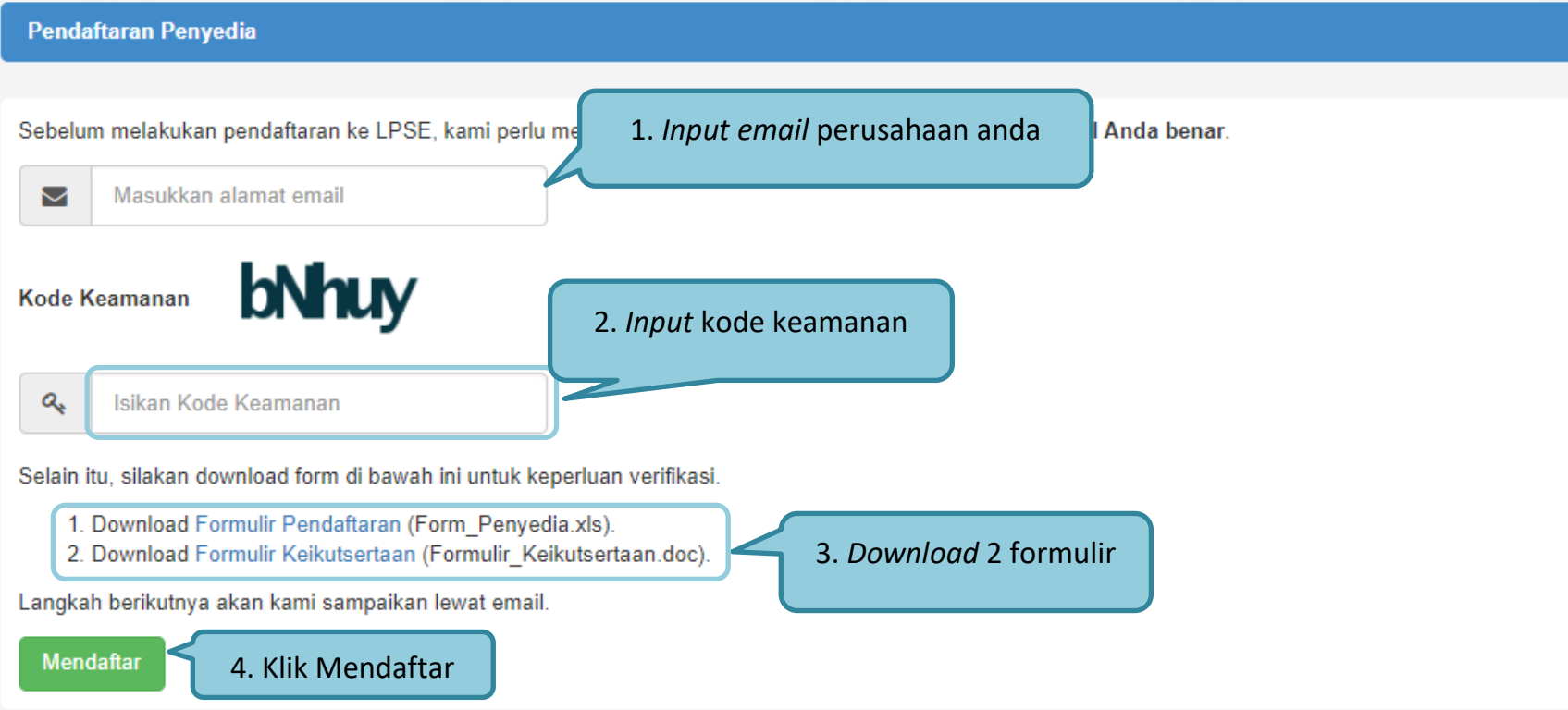
2.2. Mendaftar Secara *Online*

Pada Halaman Utama SPSE, klik *button* 'Pendaftaran Pelaku usaha'.



Gambar 3. Halaman Utama SPSE Versi 4.3

Lalu akan tampil Halaman Pendaftaran Pelaku usaha. Isikan alamat *email* perusahaan pada kolom Alamat *email*, kemudian *download* **Formulir Pendaftaran** dan Formulir Keikutsertaan. Lalu klik *button* 'Mendaftar'.



Pendaftaran Penyedia

Sebelum melakukan pendaftaran ke LPSE, kami perlu me *Anda benar.*

1. *Input email perusahaan anda*

Masukkan alamat email

Kode Keamanan **bNhuY**

2. *Input kode keamanan*

Isikan Kode Keamanan

Selain itu, silakan download form di bawah ini untuk keperluan verifikasi.

1. Download [Formulir Pendaftaran \(Form_Penyedia.xls\)](#).
2. Download [Formulir Keikutsertaan \(Formulir_Keikutsertaan.doc\)](#).

3. *Download 2 formulir*

Langkah berikutnya akan kami sampaikan lewat email.

Mendaftar

4. *Klik Mendaftar*

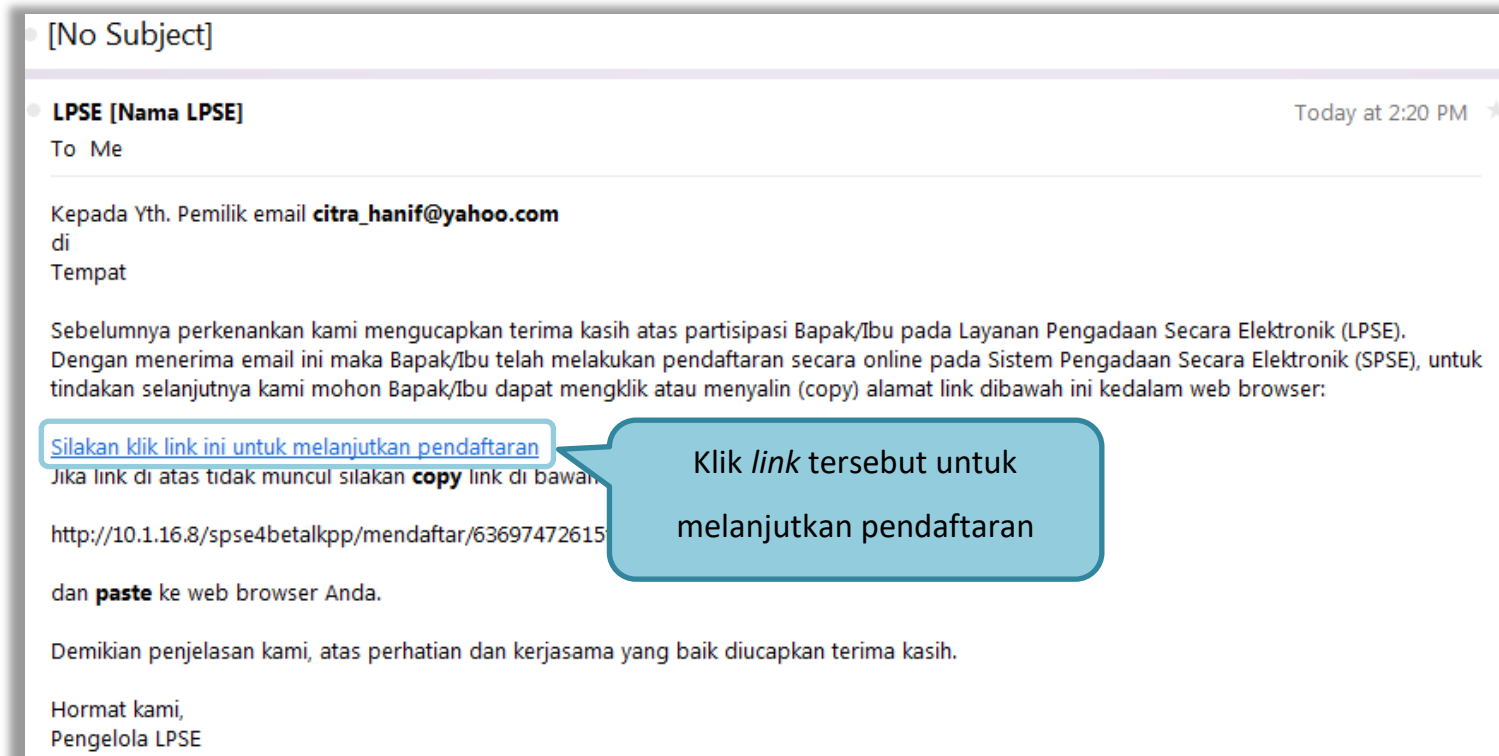
Gambar 4. Halaman Pendaftaran pelaku usaha

Setelah itu jika berhasil akan muncul notifikasi bahwa langkah selanjutnya telah dikirimkan ke alamat *email* yang diisikan.



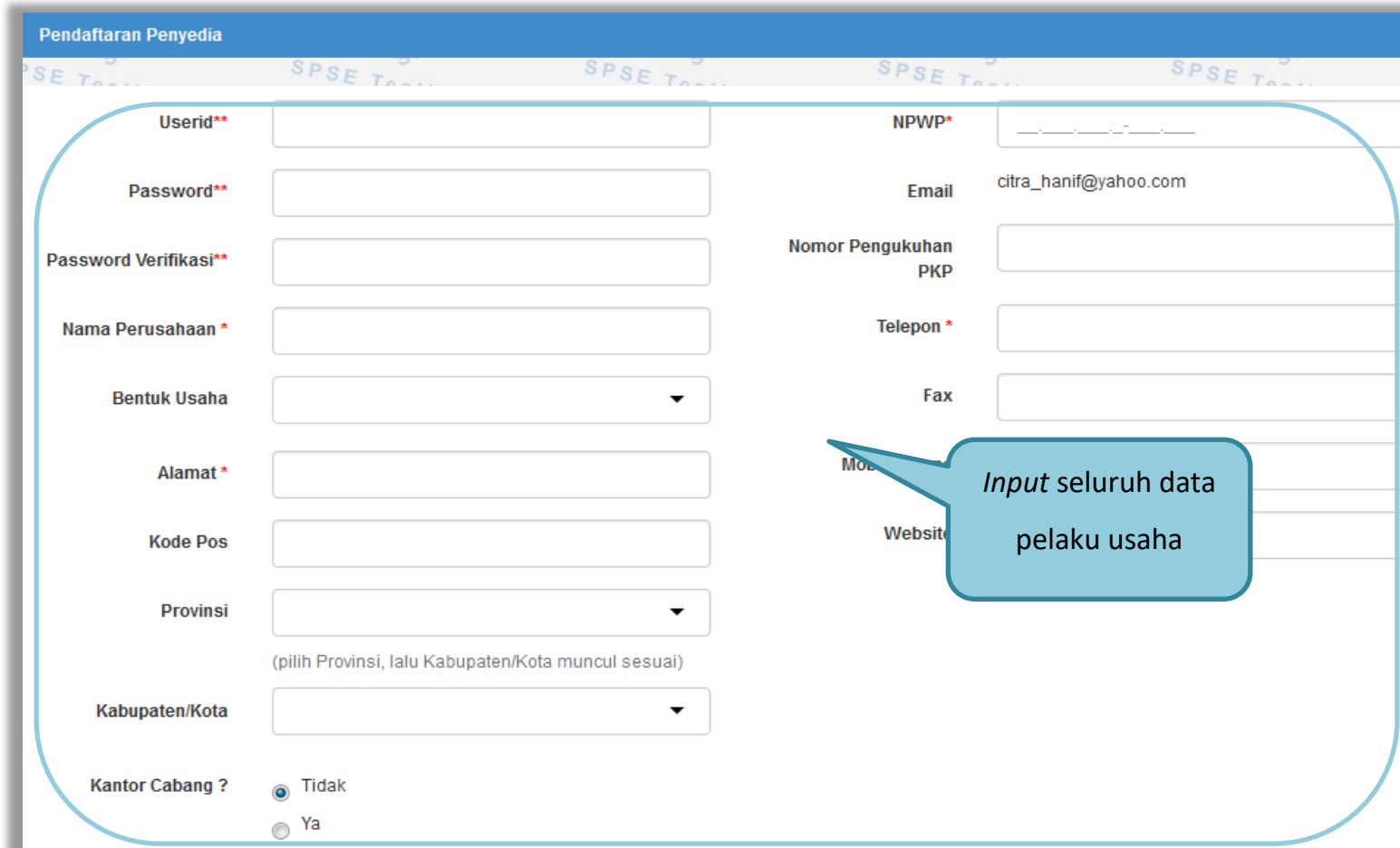
Gambar 5. Halaman Konfirmasi Email

Berikut ini merupakan isi dari *email* yang berisikan *link* lanjutan untuk meneruskan pendaftaran.



Gambar 6. *Konfirmasi Email Pelaku usaha*

Selanjutnya *link* akan masuk ke halaman spse4 dan rekanan mengisi kelengkapan data pendaftaran.



Pendaftaran Penyedia

SPSE T...

Userid**

Password**

Password Verifikasi**

Nama Perusahaan *

Bentuk Usaha

Alamat *

Kode Pos

Provinsi

Kabupaten/Kota

Kantor Cabang ?

NPWP*

Email

Nomor Pengukuhan PKP

Telepon *

Fax

Mo...

Website

Input seluruh data pelaku usaha

(pilih Provinsi, lalu Kabupaten/Kota muncul sesuai)


☒ Tidak

☐ Ya

Gambar 7. Form Pendaftaran Pelaku usaha

* Data ini harus diisi.
** Email harus diisi dengan benar.

1. Lengkapi persyaratan berikut ini :
 - a. KTP direksi/direktur/pemilik perusahaan/pejabat yang berwenang di perusahaan (fotokopi)
 - b. NPWP (fotokopi)
 - c. Surat Ijin Usaha Perdagangan (SIUP) / Surat Ijin Jasa Konstruksi (SIUJK) / ijin usaha sesuai bidang masing-masing (fotokopi)
 - d. Tanda Daftar Perusahaan (TDP)
 - e. Akta pendirian perusahaan dan akta perubahan terakhir (fotokopi)
 - f. Formulir Keikutsertaan (Formulir_Keikutsertaan.doc) dalam sistem e-procurement nasional untuk penyedia barang/jasa
 - g. Print Formulir Pendaftaran (Form_Penyedia.xls) yang telah diisi lengkap dan masukkan ke dalam amplop tertutup disertai dengan dokumen penunjang
2. Serahkan berkas-berkas di atas ke Kantor LPSE dengan membawa **dokumen asli**

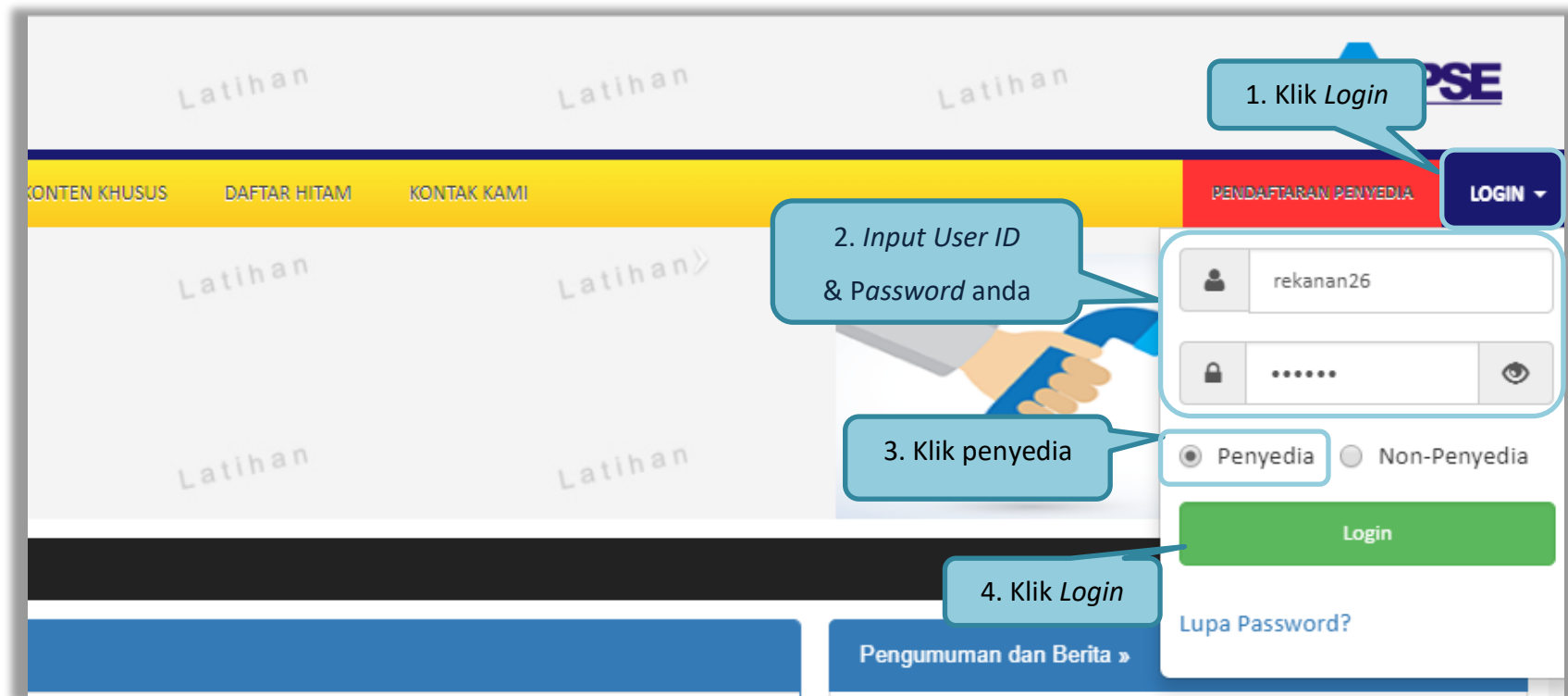
 Klik Mendaftar

Gambar 8. Form Pendaftaran Pelaku usaha

Setelah klik mendaftar data pelaku usaha akan diverifikasi oleh verifikator dan diaktifkan *user id* dan *password*. Setelah melakukan mendaftar *online*, pelaku usaha melakukan verifikasi data perusahaan pada LPSE.

3. Akses ke dalam SPSE

Setelah mendaftar dan mendapat kode akses (*user id* dan *password*), Pelaku usaha dapat *login* ke dalam SPSE dengan memasukkan kode akses, kemudian klik *button 'Login'*. Kemudian akan muncul *pop-up "Login"*. Ketikkan *User ID* dan *Password* pada halaman tersebut, lalu pilih pelaku usaha.



The screenshot shows the SPSE login interface. At the top, there is a yellow navigation bar with links: KONTEN KHUSUS, DAFTAR HITAM, and KONTAK KAMI. To the right of this bar is a red button labeled 'PENDAFTARAN PENYEDIA' and a dark blue button labeled 'LOGIN'. Below the navigation bar, the main area contains a login form. The form has two input fields: the first is for the User ID (containing 'rekanan26') and the second is for the Password (masked with dots). Below the password field are two radio buttons: 'Penyedia' (selected) and 'Non-Penyedia'. A green 'Login' button is positioned below the radio buttons. At the bottom of the form, there is a link that says 'Lupa Password?'. Four blue callout boxes with white text provide numbered instructions: 1. 'Klik Login' points to the 'LOGIN' button; 2. 'Input User ID & Password anda' points to the input fields; 3. 'Klik penyedia' points to the 'Penyedia' radio button; and 4. 'Klik Login' points to the green 'Login' button. The background of the page features a light gray pattern with the word 'Latihan' repeated diagonally.

Gambar 9. Halaman Login Pelaku usaha

3.1. Halaman Beranda

Halaman Beranda ini berisi informasi status tender yang diikuti, *link download* untuk Aplikasi Pengaman Dokumen (APENDO) Peserta yang berfungsi untuk mengenkripsi dokumen penawaran, *link* Petunjuk Penggunaan dan *link* Aplikasi *e-Procurement* lainnya.



BERANDA DATA PENYEDIA PAKET BARU INBOX LOG AKSES GANTI PASSWORD SPSE 3.6 LOGOUT

Apendo Petunjuk Penggunaan Aplikasi E-Procurement Lainnya

REKANAN 26 - Penyedia

INBOX 5 Belum Dibaca 4 Sudah Dibaca 1

E-Tendering Non E-Tendering

Status Tender Yang Anda Ikuti

Menampilkan 25 data Pencarian

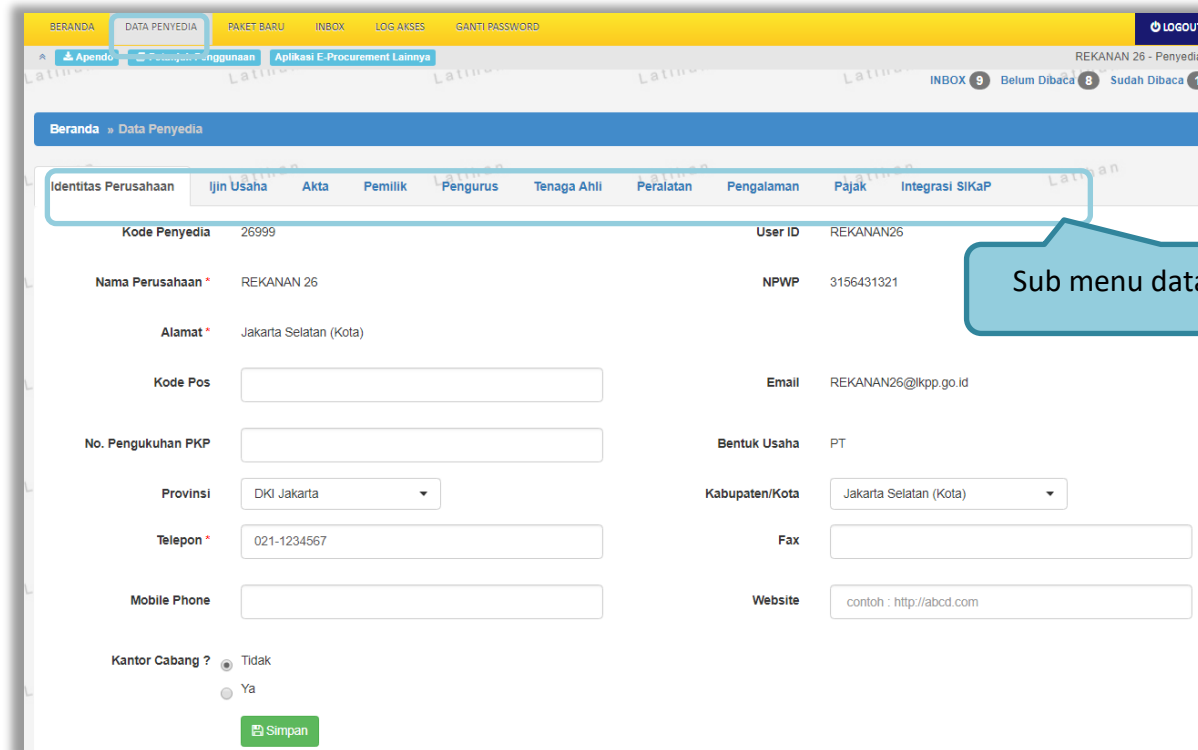
Kode Tender	Nama Tender	Tahap
7153999	Pengadaan Aplikasi SIMONCAIR/ Layanan Internal (Overhead)/ Biro Umum dan Keuangan	e-Tender Umum spse 4 Tender Sudah Selesai
6703999	ATK dan Bahan komputer / Operasional dan Pemeliharaan Kantor / Layanan Perkantoran / Biro Umum dan Keuangan	e-Tender Cepat spse 4 Tender Sudah Selesai
6697999	ATK dan Bahan komputer / Operasional dan Pemeliharaan Kantor / Layanan Perkantoran / Biro Umum dan Keuangan	e-Tender Cepat spse 4 Tender Sudah Selesai
6669999	Pengolahan Limbah Padat Medis RSCM Pusat, Klinik Raden Saleh, Dept. Mikrobiologi dan PKG Adityawarman Tahun 2018	e-Tender Umum spse 4 Tender Sudah Selesai

Menampilkan Halaman 1 dari 1

Gambar 10. Halaman Beranda Pelaku usaha

3.2. Data Pelaku usaha

Menu ini terdiri dari beberapa sub menu yang berisi *form* isian untuk data pelaku usaha mulai dari data identitas perusahaan, ijin usaha, akta, pemilik, pengurus, tenaga ahli, peralatan, pengalaman, sampai dengan pajak. Klik masing-masing sub menu tersebut untuk melakukan pengisian data pelaku usaha.



The screenshot displays the 'Data Penyedia' (Supplier Data) page in the LKPP SPSE 4.3 system. The page has a yellow header with navigation links: BERANDA, DATA PENYEDIA, PAKET BARU, INBOX, LOG AKSES, GANTI PASSWORD, and LOGOUT. Below the header, there's a blue bar with 'Beranda > Data Penyedia'. The main content area features a sub-menu bar with options: Identitas Perusahaan, Ijin Usaha, Akta, Pemilik, Pengurus, Tenaga Ahli, Peralatan, Pengalaman, Pajak, and Integrasi SIKaP. The 'Identitas Perusahaan' sub-menu is highlighted. The form contains the following fields:

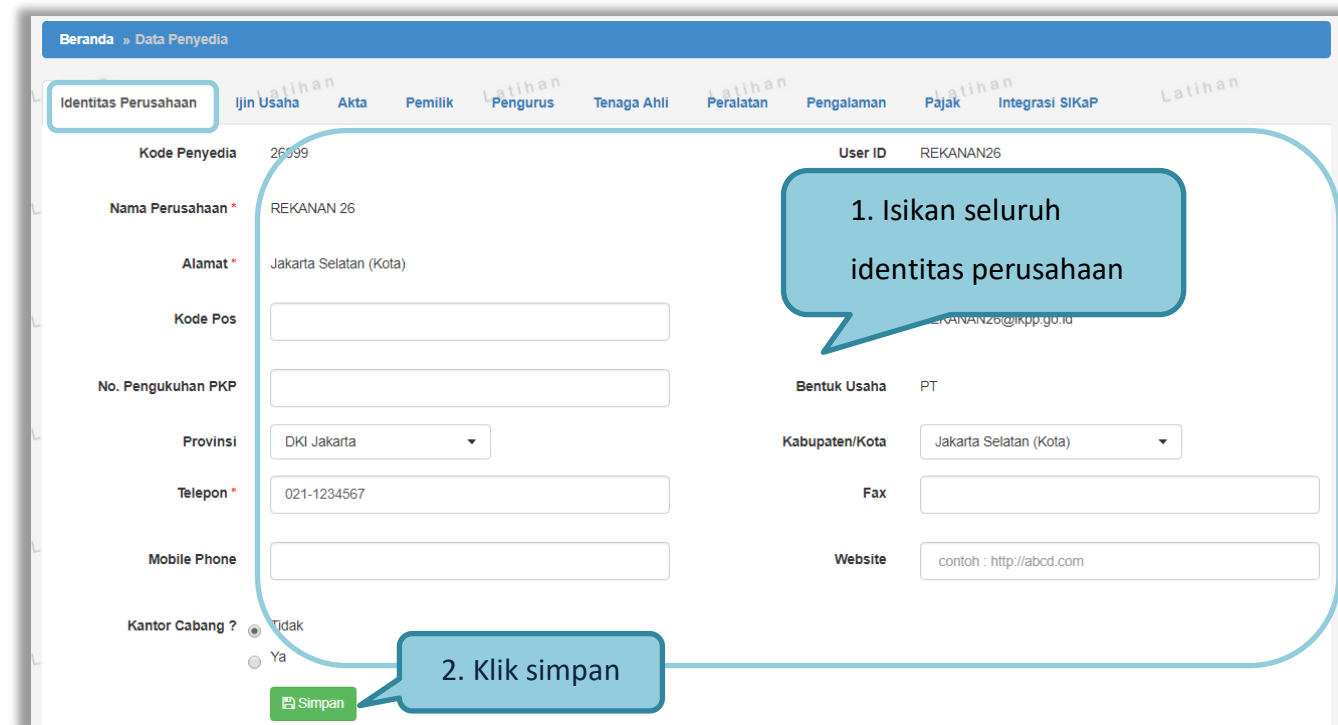
Field	Value
Kode Penyedia	26999
User ID	REKANAN26
Nama Perusahaan *	REKANAN 26
NPWP	3156431321
Alamat *	Jakarta Selatan (Kota)
Kode Pos	
Email	REKANAN26@lkpp.go.id
No. Pengukuhan PKP	
Bentuk Usaha	PT
Provinsi	DKI Jakarta
Kabupaten/Kota	Jakarta Selatan (Kota)
Telepon *	021-1234567
Fax	
Mobile Phone	
Website	contoh : http://abcd.com
Kantor Cabang ?	<input checked="" type="radio"/> Tidak <input type="radio"/> Ya

A green 'Simpan' (Save) button is located at the bottom left of the form. A blue callout box with the text 'Sub menu data pelaku usaha' points to the 'Identitas Perusahaan' sub-menu.

Gambar 11. Halaman Data Pelaku usaha

3.2.1. Identitas Perusahaan

Isikan data pada halaman ini sama dengan isian pada form pendaftaran *online*. Pelaku usaha dapat mengedit atau menambahkan informasi pada halaman ini jika pada saat pendaftaran *online* ada kesalahan atau kekurangan. Jika terjadi perubahan dan penambahan data, klik *button* 'simpan'.



Beranda > Data Penyedia

Identitas Perusahaan | Ijin Usaha | Akta | Pemilik | Pengurus | Tenaga Ahli | Peralatan | Pengalaman | Pajak | Integrasi SIKaP

Kode Penyedia: 26099

User ID: REKANAN26

Nama Perusahaan *: REKANAN 26

Alamat *: Jakarta Selatan (Kota)

Kode Pos:

No. Pengukuhan PKP:

Provinsi: DKI Jakarta

Telepon *: 021-1234567

Mobile Phone:

Bentuk Usaha: PT

Kabupaten/Kota: Jakarta Selatan (Kota)

Fax:

Website: contoh : http://abcd.com

Kantor Cabang ? ☒ Tidak ☐ Ya

1. Isikan seluruh identitas perusahaan

2. Klik simpan

Gambar 12. Edit Identitas Perusahaan

3.2.2. Ijin Usaha

Untuk menambah data ijin usaha, klik *button* 'Tambah' pada Halaman Ijin Usaha.



The screenshot displays the 'Izin Usaha' (Business License) management interface. At the top, there's a blue header bar with 'Beranda » Data Penyedia'. Below it, a navigation menu includes 'Identitas Perusahaan', 'Izin Usaha' (highlighted), 'Akta', 'Pemilik', 'Pengurus', 'Tenaga Ahli', 'Peralatan', 'Pengalaman', 'Pajak', and 'Integrasi SIKaP'. The main area shows a table with columns: 'Izin Usaha', 'Nomor Surat', 'Berlaku Sampai', 'Instansi Pemberi', and 'Kualifikasi'. A single row of data is visible: '(SIUP)', '0012.L/II/2018', 'Seumur Hidup', 'PT INA', and 'Perusahaan Kecil'. At the bottom left, there are two buttons: a green '+ Tambah' button and a red 'Hapus' button. A blue callout bubble with the text 'Klik Tambah' points to the '+ Tambah' button. The table also includes a 'Menampilkan' dropdown set to '25 data' and a 'Pencarian' search box.

Izin Usaha	Nomor Surat	Berlaku Sampai	Instansi Pemberi	Kualifikasi
(SIUP)	0012.L/II/2018	Seumur Hidup	PT INA	Perusahaan Kecil

Gambar 13. Halaman Ijin Usaha


Lalu akan tampil Halaman *Edit Ijin Usaha*.

Gambar 14. *Edit Ijin Usaha*

Penjelasan setiap *field* yang ada di Halaman *Edit Ijin Usaha*,

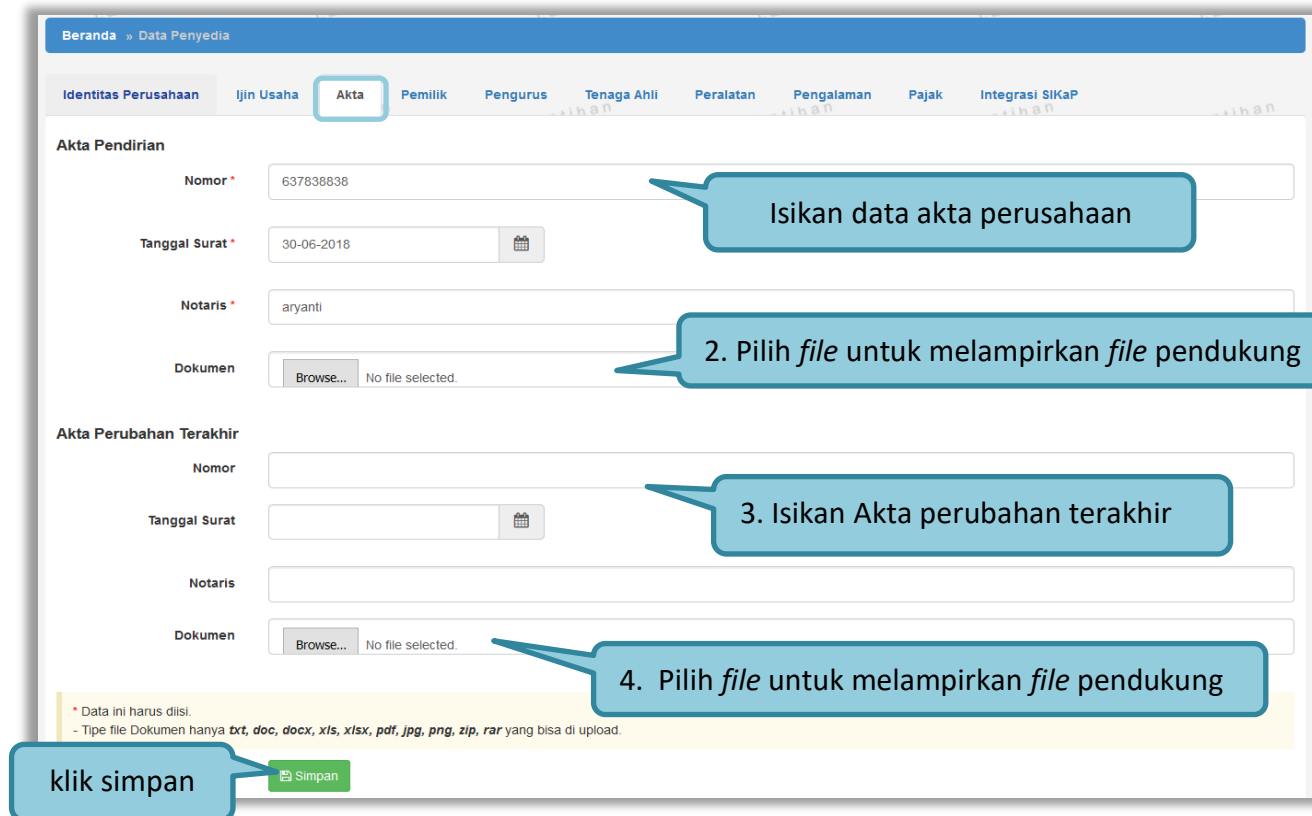
- **Jenis Ijin** adalah jenis ijin usaha yang dimiliki perusahaan;
- **Nomor Surat** adalah nomor surat dari ijin usaha;
- **Berlaku Sampai** adalah tanggal selesai masa berlaku ijin usaha. Isi tanggal selesai masa berlaku

- **Instansi Pemberi** adalah nama instansi yang mengeluarkan ijin usaha;
- **Kualifikasi** adalah jenis kualifikasi perusahaan. Pilih salah satu jenis kualifikasi perusahaan yang tersedia;
- **Dokumen** untuk meng-*upload* hasil *scan* (pemindaian) surat ijin usaha dan akan tampil setelah data isian ini disimpan;
- **Klasifikasi** adalah uraian dari jenis usaha yang dijalankan.

Klik *button*  jika telah selesai mengisi data ijin usaha.

3.2.3. Akta Perusahaan

Data akta perusahaan yang dapat diisi adalah akta pendirian dan akta perubahan terakhir. Jika tidak ada akta perubahan maka data pada kolom 'Akta Perubahan Terakhir' tidak perlu diisi.



The screenshot shows the 'Akta' tab in the SPSE 4.3 system. The form is divided into two main sections: 'Akta Pendirian' and 'Akta Perubahan Terakhir'. Each section contains fields for 'Nomor', 'Tanggal Surat', 'Notaris', and 'Dokumen'. The 'Dokumen' field includes a 'Browse...' button and the text 'No file selected.'.

Callouts and instructions:

- 1. Isikan data akta perusahaan (points to the 'Akta' tab)
- 2. Pilih file untuk melampirkan file pendukung (points to the 'Dokumen' field in the 'Akta Pendirian' section)
- 3. Isikan Akta perubahan terakhir (points to the 'Nomor' field in the 'Akta Perubahan Terakhir' section)
- 4. Pilih file untuk melampirkan file pendukung (points to the 'Dokumen' field in the 'Akta Perubahan Terakhir' section)
- klik simpan (points to the 'Simpan' button)

Footer text:

* Data ini harus diisi.
- Tipe file Dokumen hanya txt, doc, docx, xls, xlsx, pdf, jpg, png, zip, rar yang bisa di upload.


Gambar 15. Halaman Akta Perusahaan

Penjelasan setiap *field* yang ada di Halaman Akta Perusahaan,

- **Nomor** adalah nomor akta pendirian/perubahan terakhir perusahaan;
- **Tanggal Surat** adalah tanggal dari surat akta pendirian/perubahan terakhir perusahaan;
- **Notaris** adalah nama notaris yang mengurus/menandatangani/bertanggung jawab terhadap surat akta pendirian/perubahan terakhir perusahaan;
- **Dokumen** *button Browse* pada kolom 'Dokumen' untuk mengunggah hasil *scan* (pemindaian) dokumen akta perusahaan akan tampil setelah data isian ini disimpan.

Klik *button*  jika telah selesai mengisi data akta perusahaan.

3.2.4. Pemilik Perusahaan

Untuk menambah data pemilik perusahaan, klik *button*  pada Halaman Pemilik.



Gambar 16. Halaman Pemilik Perusahaan

Lalu akan tampil halaman "Edit Pemilik Perusahaan".





Gambar 17. Edit Pemilik Perusahaan

Penjelasan setiap *field* yang ada di Halaman *Edit Pemilik Perusahaan*,

- **Nama** adalah nama pemilik perusahaan;
- **Nomor KTP** adalah nomor KTP pemilik perusahaan;
- **Alamat** adalah alamat rumah pemilik perusahaan;

- **Saham (lembar)** adalah jumlah lembar saham yang dimiliki pemilik perusahaan.

Klik *button*  jika telah selesai mengisi data pemilik perusahaan.

Untuk mengubah data pemilik perusahaan klik nama pemilik pada Halaman Pemilik. Untuk menghapus data pemilik perusahaan klik ikon (□) di sebelah nama pemilik sehingga muncul tanda "v" lalu klik *button* .

3.2.5. Pengurus Perusahaan

Untuk menambah data pengurus perusahaan klik *button* 'Tambah' pada Halaman Pengurus.



Gambar 18. Halaman Pengurus



Beranda > Data Penyedia

Identitas Perusahaan Ijin Usaha Akta Pemilik **Pengurus** Tenaga Ahli Peralatan Pengalaman Pajak Integrasi SIKaP

Nama *

Nomor KTP *

Alamat

Jabatan *

Menjabat Sejak * 

Sampai ** Sekarang 

 Simpan

Isikan seluruh data pengurus perusahaan anda

Klik simpan


* Data ini harus diisi.
** Isi dengan tanggal terakhir menjadi pengurus perusahaan. Kosongkan jika masih menjabat.


Gambar 19. Edit Pengurus Perusahaan

Penjelasan setiap *field* yang ada di Halaman *Edit* Pengurus Perusahaan,

- **Nama** adalah nama pengurus perusahaan;
- **No KTP** adalah nomor KTP pengurus perusahaan;

- **Alamat** adalah alamat rumah pengurus perusahaan;
- **Jabatan** adalah jabatan pengurus perusahaan;
- **Menjabat Sejak** adalah tanggal mulainya pengurus tersebut menjabat. Untuk mengisi data tanggal mulai menjabat
- **Sampai** adalah tanggal berakhirnya pengurus tersebut menjabat.

Klik *button*  jika telah selesai mengisi data pengurus perusahaan.

Untuk mengubah data pemilik perusahaan klik nama pengurus pada Halaman Pemilik. Untuk menghapus data pengurus perusahaan klik ikon (□) di sebelah nama pengurus sehingga muncul tanda "v" lalu klik *button* .

3.2.6. Tenaga Ahli

Untuk menambah data tenaga ahli, klik *button* 'Tambah' pada halaman "Tenaga Ahli".



Menampilkan 25 data

Pencarian

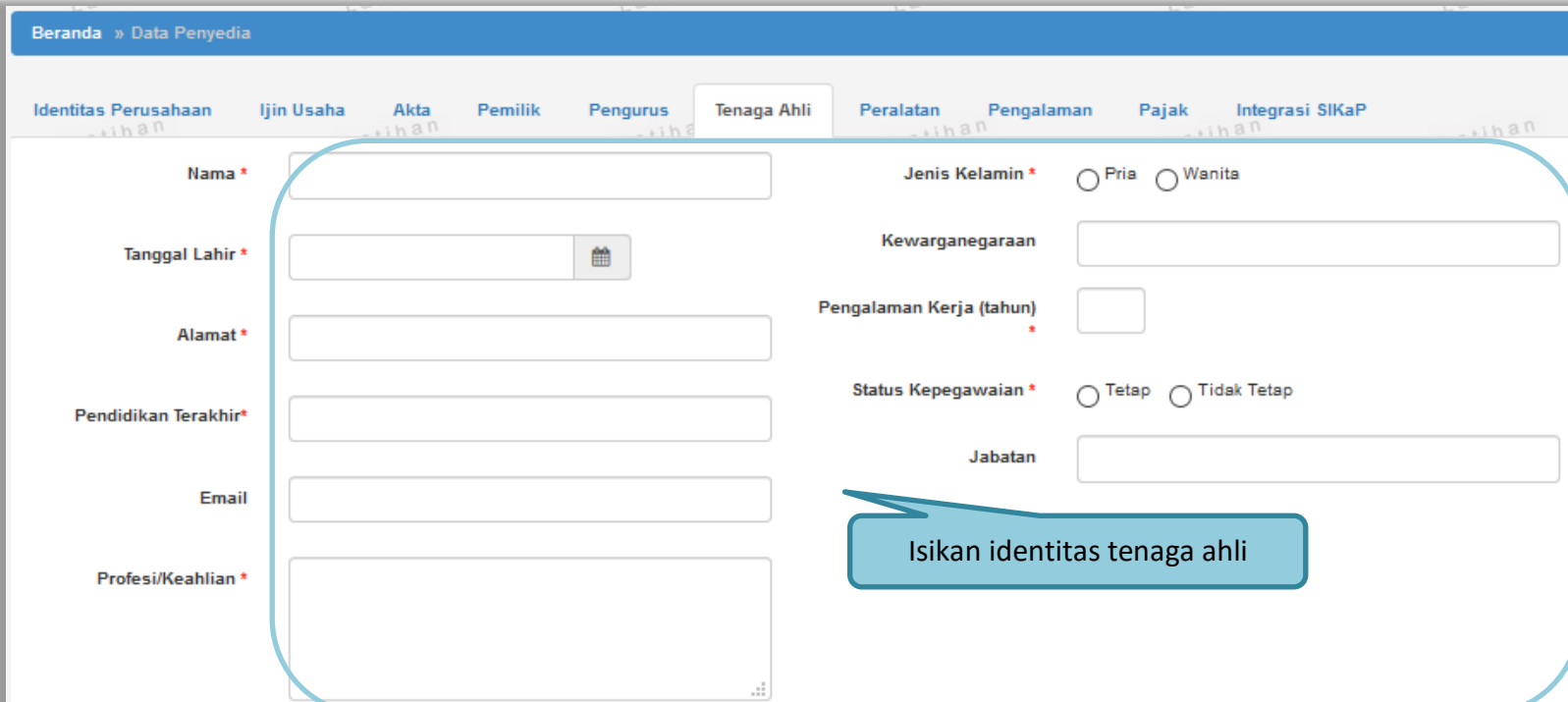
<input type="checkbox"/>	Nama	Tanggal Lahir	Pendidikan	Pengalaman Kerja (Tahun)	Profesi/Keahlian
<input type="checkbox"/>	rizvy	07 Juni 1990	s2	3	akunting

Menampilkan Halaman 1 dari 1

+ Tambah

Gambar 20. Halaman Tenaga Ahli


Lalu akan tampil halaman "Edit Tenaga Ahli".



Beranda » Data Penyedia

Identitas Perusahaan Ijin Usaha Akta Pemilik Pengurus **Tenaga Ahli** Peralatan Pengalaman Pajak Integrasi SIKaP

Nama *

Tanggal Lahir * 

Alamat *

Pendidikan Terakhir*

Email

Profesi/Keahlian *

Jenis Kelamin * ☐ Pria ☐ Wanita

Kewarganegaraan

Pengalaman Kerja (tahun) *

Status Kepegawaian * ☐ Tetap ☐ Tidak Tetap

Jabatan

Isikan identitas tenaga ahli

Gambar 21. Edit Tenaga Ahli 1

Curriculum Vitae (CV)

Pengalaman

Tahun	Uraian
<input type="text"/>	<div><div></div><div></div><div></div></div>

+ Tambah

Pendidikan

Tahun	Uraian
<input type="text"/>	<div><div></div><div></div><div></div></div>

+ Tambah

Isikan pengalaman & pendidikan tenaga ahli

Gambar 22. Edit Tenaga Ahli 2



Sertifikat

Tahun Uraian

+ Tambah

Bahasa

Uraian

+ Tambah

Simpan Kembali

* Data ini harus disimpan terlebih dahulu, kemudian akan muncul tambahan 2 baris isian.
- Jika baris isian sudah penuh, maka akan muncul tombol '+ Tambah' untuk menambahkan baris isian.
- Format penulisan untuk tahun ditulis 4 digit (misal: 2010) dan Uraian minimal 4 karakter.

Isikan sertifikat & bahasa yang dikuasai tenaga ahli

Klik simpan

Gambar 23. Edit Tenaga Ahli 3



Penjelasan setiap *field* yang ada di Halaman *Edit Tenaga Ahli*,

- **Nama** adalah nama tenaga ahli;
- **Tanggal Lahir** adalah tanggal lahir tenaga ahli. Untuk mengisi data tanggal lahir
- **Jenis Kelamin** adalah jenis kelamin tenaga ahli;
- **Alamat** adalah alamat rumah tenaga ahli;
- **Pendidikan Terakhir** adalah pendidikan terakhir tenaga ahli;
- **Kewarganegaraan** adalah nama kewarganegaraan tenaga ahli;
- **Jabatan** adalah jabatan tenaga ahli di perusahaan;
- **Pengalaman Kerja (tahun)** adalah jumlah tahun pengalaman kerja tenaga ahli;
- **Email** adalah alamat surat elektronik (*electronic mail*) tenaga ahli;
- **Status Kepegawaian** adalah status kepegawaian tenaga ahli;
- **Profesi/Keahlian** adalah profesi atau keahlian tenaga ahli.

Selain data di atas juga terdapat data *curriculum vitae* tenaga ahli yang terdiri dari 'Pengalaman Kerja', 'Pendidikan', 'Sertifikat/Pelatihan', dan 'Bahasa' yang memiliki data isian masing-masing seperti berikut:

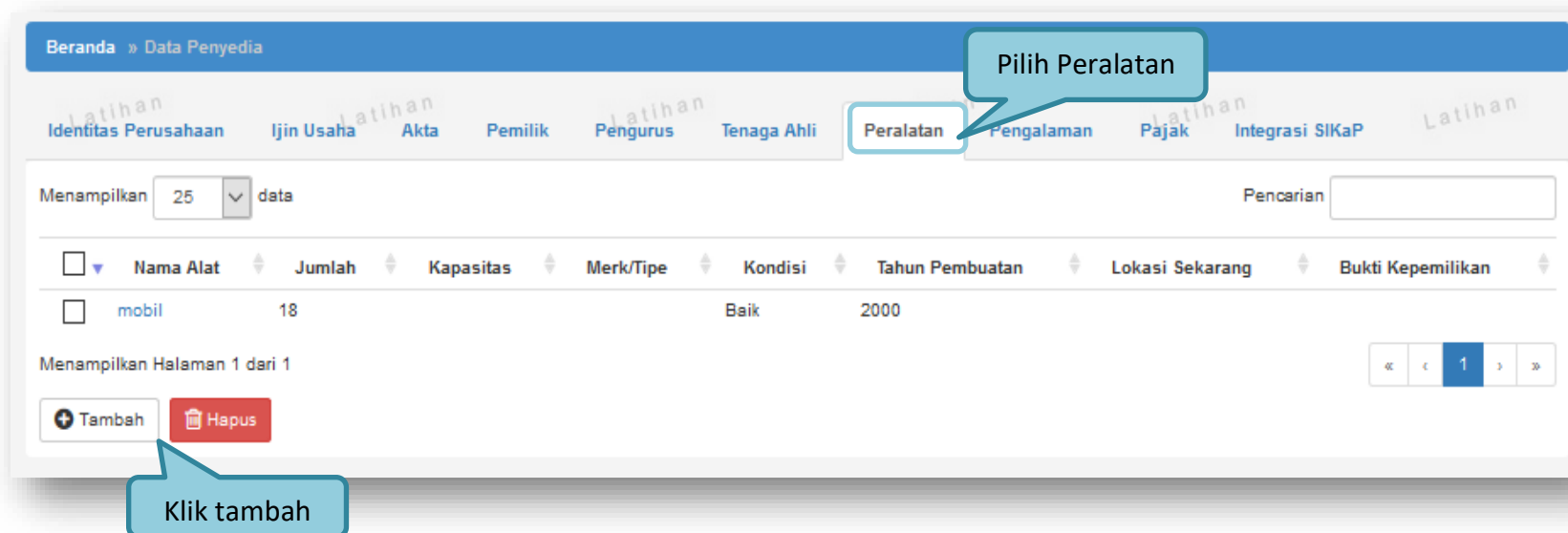
- **Pengalaman Kerja**
 - Tahun adalah tahun pengalaman kerja tenaga ahli;
 - Uraian adalah penjelasan pengalaman kerja tenaga ahli.

- **Pendidikan**
 - Tahun adalah tahun lulusnya pendidikan tenaga ahli;
 - Uraian adalah penjelasan tentang pendidikan tenaga ahli.
- **Sertifikat/Pelatihan**
 - Tahun adalah tahun sewaktu Tenaga Ahli mengikuti sertifikat/pelatihan;
 - Uraian adalah penjelasan tentang sertifikat/pelatihan yang diikuti tenaga ahli.
- **Bahasa** adalah penjelasan tentang kemampuan bahasa tenaga ahli.

Apabila kolom data isian *curriculum vitae* kurang, simpan terlebih dahulu, kemudian kolom data isian tersebut akan bertambah. Klik *button*  jika telah selesai mengisi data tenaga ahli. Untuk menghapus data *Curriculum Vitae* klik *button*  di sebelah uraian pada data *Curriculum Vitae* yang akan dihapus.

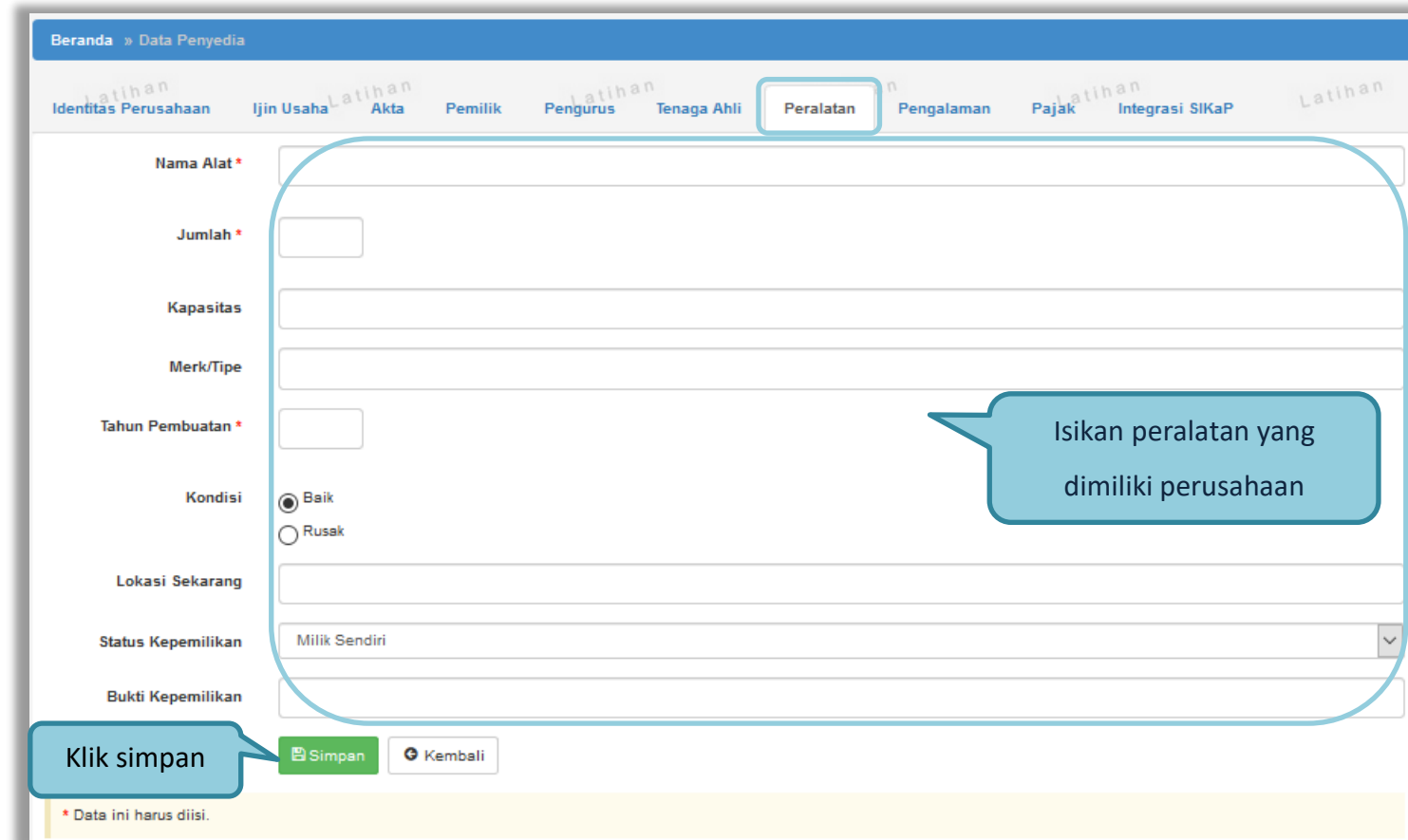
3.2.7. Peralatan

Untuk menambah data peralatan, klik *button* Tambah pada Halaman Peralatan.



Gambar 24. Halaman Peralatan

Lalu akan tampil Halaman *Edit Peralatan*.



Beranda » Data Penyedia

Identitas Perusahaan Ijin Usaha Akta Pemilik Pengurus Tenaga Ahli **Peralatan** Pengalaman Pajak Integrasi SIKaP Latihan

Nama Alat *

Jumlah *

Kapasitas

Merk/Tipe

Tahun Pembuatan *

Kondisi ☒ Baik ☐ Rusak

Lokasi Sekarang

Status Kepemilikan Milik Sendiri

Bukti Kepemilikan

Isikan peralatan yang dimiliki perusahaan

Klik simpan

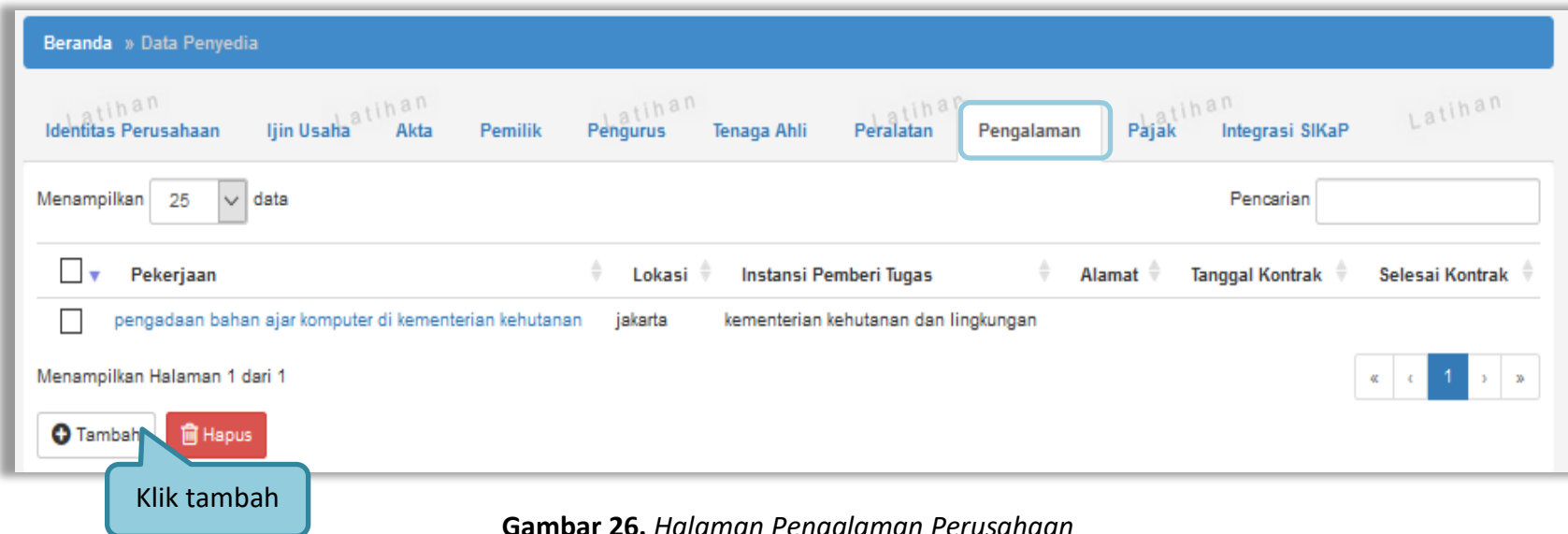
Simpan Kembali

* Data ini harus diisi.

Gambar 25. Halaman Edit Peralatan Perusahaan

3.2.8. Pengalaman

Untuk mengisi data pengalaman perusahaan, klik *button*  pada Halaman Pengalaman. Lalu akan tampil Halaman "Edit Pengalaman Perusahaan".



Gambar 26. Halaman Pengalaman Perusahaan

Baranda » Data Penyedia

Identitas Perusahaan Ijin Usaha Akta Pemilik Pengurus Tenaga Ahli Peralatan **Pengalaman** Pajak Integrasi SIKaP

Nama Kontrak *

Lokasi *

Instansi *

Alamat

Telepon

Nomor Kontrak

Nilai Kontrak *

Tanggal Pelaksanaan

Persentase Pelaksanaan **

Selesai Kontrak

Tanggal Serah Terima

Keterangan

Klik simpan


Simpan Kembali



* Data ini harus diisi.
** Jika persentase pelaksanaan bernilai kurang dari 100 maka sistem akan menganggap sebagai pekerjaan sedang berjalan

Gambar 27. Edit Pengalaman Perusahaan

Penjelasan setiap *field* yang ada di Halaman *Edit* Pengalaman Perusahaan,

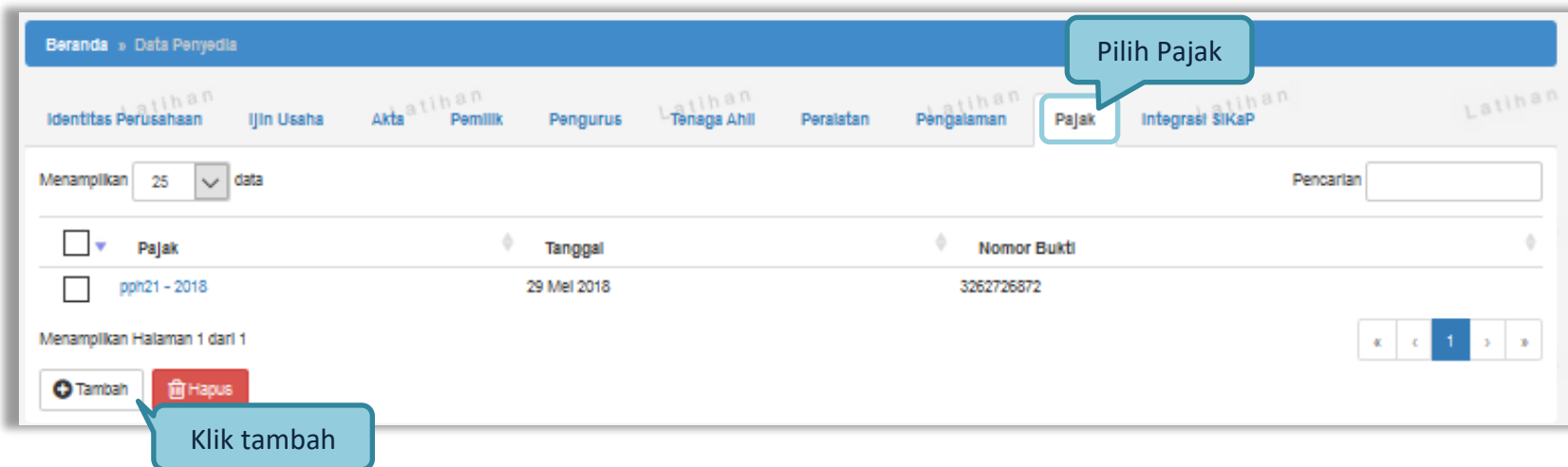
- **Nama Kontrak** adalah nama pekerjaan yang pernah dilakukan oleh perusahaan;
- **Lokasi** adalah nama kota lokasi pekerjaan dilaksanakan;
- **Instansi** adalah nama instansi yang mengadakan pekerjaan;
- **Alamat** adalah alamat instansi yang mengadakan pekerjaan;
- **Telepon** adalah nomor telepon instansi yang mengadakan pekerjaan;
- **Nomor Kontrak** adalah nomor kontrak pekerjaan;
- **Nilai Kontrak** adalah nilai kontrak pekerjaan;
- **Tanggal Pelaksanaan** adalah tanggal dimulainya pekerjaan. Untuk mengisi tanggal mulai pekerjaan;
- **Persentase Pelaksanaan** adalah persentase penyelesaian pekerjaan;
- **Selesai Kontrak** adalah tanggal selesainya pekerjaan. Untuk mengisi tanggal selesai pekerjaan;
- **Tanggal Serah Terima** adalah tanggal serah terima hasil pekerjaan antara instansi dan perusahaan. Untuk mengisi tanggal serah terima hasil pekerjaan;
- **Keterangan** adalah keterangan tambahan tentang pengalaman perusahaan.

Klik *button*  jika telah selesai mengisi data pengalaman pekerjaan.

Untuk mengubah data pengalaman pekerjaan klik nama pengalaman pekerjaan pada Halaman Pengalaman Perusahaan. Untuk menghapus data pengalaman pekerjaan klik ikon () di sebelah nama pengalaman pekerjaan sehingga muncul tanda "v" lalu klik *button* .

3.2.9. Pajak

Halaman pajak berisi jenis pajak, tanggal berlaku, dan nomor bukti pajak. Jika pelaku usaha ingin menambah pajak klik *button* 'tambah'.



Gambar 28. Halaman Pajak

Beranda > Data Penyedia

Identitas Perusahaan Ijin Usaha Akta Pemilik Pengurus Tenaga Ahli Peralatan Pengalaman **Pajak** Integrasi SiKaP

Jenis Pajak *

Masa Pajak Tahunan *

Nomor Bukti Penerimaan Surat *

Tanggal Bukti Penerimaan Surat *

Dokumen

Browse... No file selected.

Simpan Kembali

* Data ini harus diisi.
- Tipe file Dokumen hanya txt, doc, docx, xls, xlsx, pdf yang bisa di upload.

Isikan detail pajak perusahaan anda

Klik simpan

Gambar 29. Edit Pajak

3.2.10. Integrasi SIKaP

Integrasi SIKaP bertujuan untuk menarik data dari aplikasi SIKaP sehingga pelaku usaha tidak perlu menginputkan datanya ke masing-masing LPSE.



Gambar 30. Halaman Integrasi SIKaP

3.3. Tender Baru

Selanjutnya pelaku usaha bisa memilih Halaman Paket Baru untuk mengikuti tender yang sudah diumumkan. Kemudian pilih paket yang ingin diikuti di daftar tender baru.



The screenshot shows the 'PAKET BARU' (New Packages) section of the SPSE 4.3 portal. A yellow navigation bar at the top contains links: BERANDA, DATA PENYEDIA, PAKET BARU (highlighted), INBOX, LOG AKSES, and GANTI PASSWORD. A 'LOGOUT' button is in the top right. Below the navigation bar, there are links for 'Apendo', 'Petunjuk Penggunaan', and 'Komunikasi e-Procurement Lainnya'. A notification bar shows 'INBOX 18', 'Belum Dibaca 17', and 'Sudah Dibaca 1'. The main content area has a blue header 'Beranda » Tender Untuk Anda'. Below this, there are tabs for 'Tender' (selected) and 'Non Tender'. A 'Menampilkan' dropdown is set to '25' with a 'data' label. A search bar labeled 'Pencarian' is on the right. A table lists tender packages with columns: 'Kode Tender', 'Nama Paket Tender', and 'HPS'. The first row shows '8369999' for 'Pengembangan Sistem Pengadaan Nasional / Penguatan Kapasitas, Infrastruktur dan Cloud LPSE / Cloud Data Center LPSE / Direktorat Pengembangan Sistem Pengadaan Secara Elektronik'. The 'HPS' is 'Rp 3.382.500.000,00'. There are 'Tender' and 'spse 4.3' tags. At the bottom, it says 'Menampilkan Halaman 1 dari 1' and a pagination control with '1' selected.

Lihat Paket Baru

Pilih Paket yang ingin diikuti

Kode Tender	Nama Paket Tender	HPS
8369999	Pengembangan Sistem Pengadaan Nasional / Penguatan Kapasitas, Infrastruktur dan Cloud LPSE / Cloud Data Center LPSE / Direktorat Pengembangan Sistem Pengadaan Secara Elektronik	Rp 3.382.500.000,00

Gambar 31. Halaman Tender Baru

3.3.1. Persetujuan Mengikuti Tender

Setelah mengklik nama paket maka akan muncul halaman pendaftaran tender dan pakta integritas.

Pendaftaran Tender

Kode Tender

8369999

Nama Tender

Pengembangan Sistem Pengadaan Nasional / Penguatan Kapasitas, Infrastruktur dan Cloud LPSE / Cloud Data Center LPSE / Direktorat Pengembangan Sistem Pengadaan Secara Elektronik

Tahap Tender Saat ini

Pengumuman Pascakualifikasi

Satuan Kerja

LEMBAGA KEBIJAKAN PENGADAAN BARANGJASA PEMERIN

Pengadaan Barang

Tender - Pascakualifikasi Satu File - Harga Terendah Sistem Gugur

2018 - APRN

Jadwal tender yang sedang berlangsung

Informasi Detail Tender

Rp 3.382.500.000,00

Jenis Kontrak

Cara Pembayaran

Lumsum

Pembebanan Tahun Anggaran

Tahun Tunggal

Sumber Pendanaan

Pengadaan Tunggal

Lokasi Pekerjaan

- Jl. epicentrum tengah lot 11B - Jakarta Selatan (Kota)

Syarat Kualifikasi

Ijin Usaha

Jenis Ijin

Klasifikasi

SIUP

kecil dan non kecil

Gambar 32. Detail Tender



Mengikuti Tender

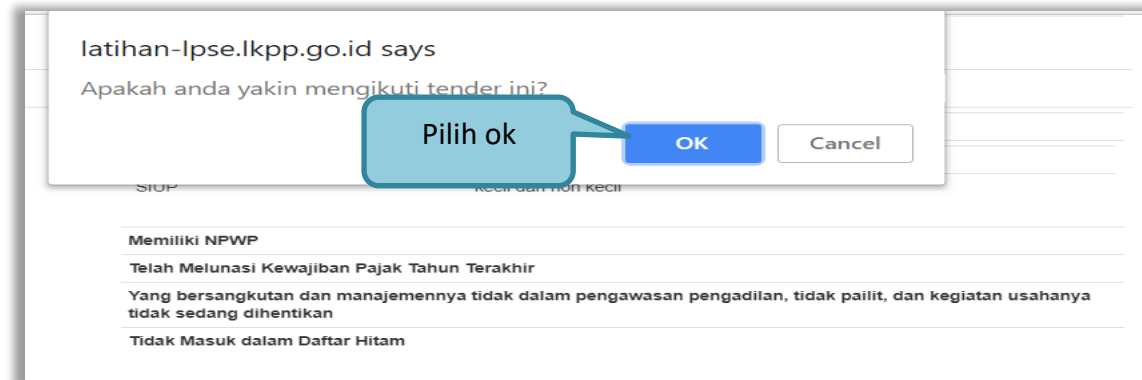
PAKTA INTEGRITAS

membaca dan menyetujui Pakta Integritas di bawah ini:

Korupsi, Kolusi, dan Nepotisme;
KPA jika mengetahui terjadinya praktik Korupsi, Kolusi, dan Nepotisme dalam proses pengadaan ini;
daan secara bersih, transparan, dan profesional untuk memberikan hasil kerja terbaik sesuai ketentuan peraturan
Jika melanggar hal-hal yang dinyatakan dalam angka 1), 2) dan 3) maka bersedia menerima sanksi sesuai dengan peraturan perundang-
an.

☒ Setuju & Ikut Tender ☐ Tidak Setuju

Gambar 33. Halaman Pakta Integritas



latihan-lpse.lkpp.go.id says

Apakah anda yakin mengikuti tender ini?

Memiliki NPWP

Telah Melunasi Kewajiban Pajak Tahun Terakhir

Yang bersangkutan dan manajemennya tidak dalam pengawasan pengadilan, tidak pailit, dan kegiatan usahanya tidak sedang dihentikan

Tidak Masuk dalam Daftar Hitam

Gambar 34. Persetujuan Ikut Tender

Jika telah mengklik setuju dan ikut tender, maka paket akan masuk ke halaman status tender yang anda ikuti.



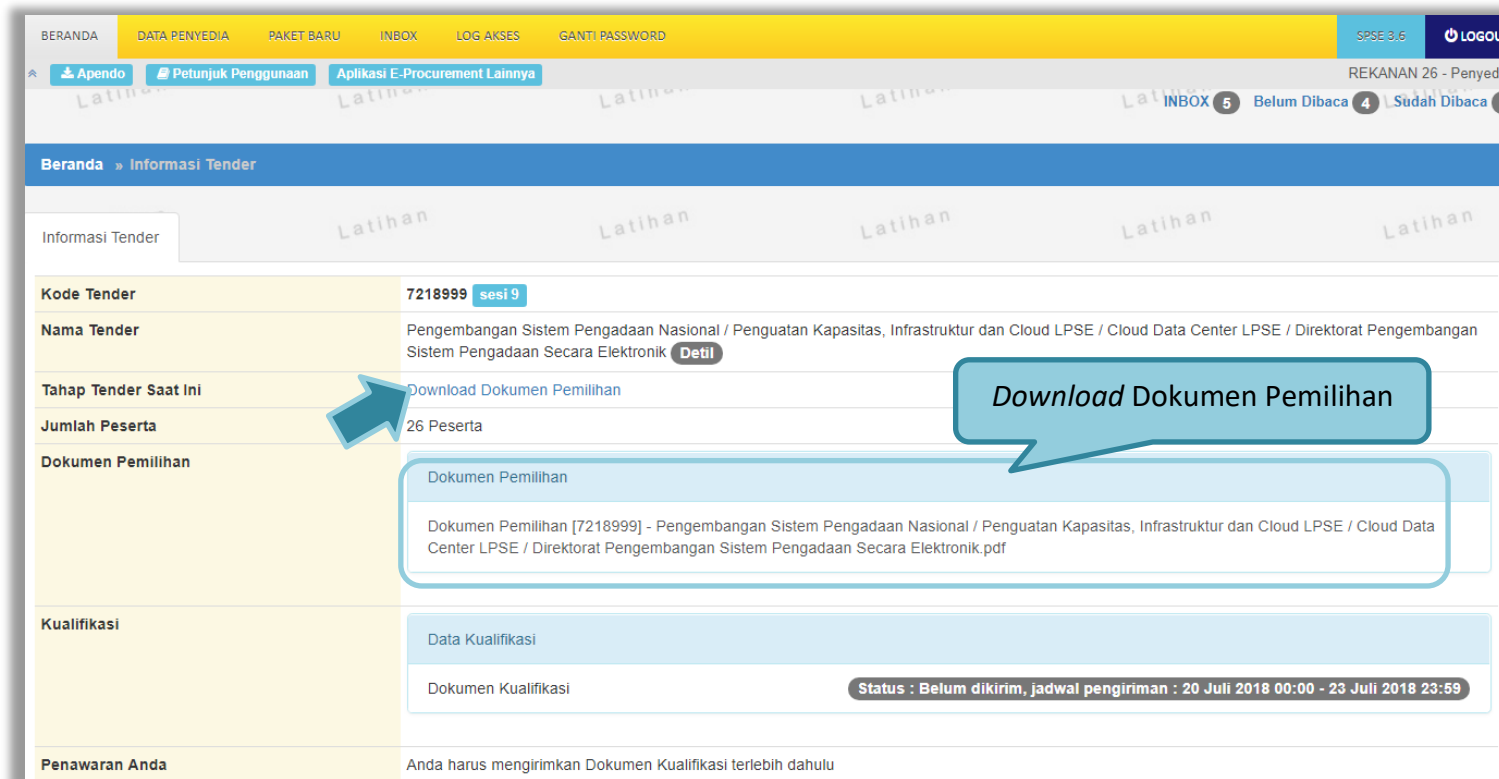
The screenshot displays the 'Status Tender Yang Anda Ikuti' (Tenders You Are Following) page in the SPSE 4.3 system. The page includes a navigation bar at the top with options like BERANDA, DATA PENYEDIA, PAKET BARU, INBOX, LOG AKSES, and GANTI PASSWORD. Below the navigation bar, there are tabs for E-Tendering and Non E-Tendering. The main content area shows a list of tender packages with the following columns: Kode Tender, Nama Tender, and Tahap. The first tender item is highlighted with a callout indicating it is the status you are following. The second tender item is highlighted with a callout indicating it is in the ongoing stage.

Kode Tender	Nama Tender	Tahap
7218999	Pengembangan Sistem Pengadaan Nasional / Penguatan Kapasitas, Infrastruktur dan Cloud LPSE / Cloud Data Center LPSE / Direktorat Pengembangan Sistem Pengadaan Secara Elektronik e-Tender spse 4	Pengumuman Pascakualifikasi
7153999	Pengadaan Aplikasi SIMONCAIR/ Layanan Internal (Overhead)/ Biro Umum dan Keuangan e-Tender Umum spse 4	Tender Sudah Selesai
6703999	ATK dan Bahan komputer / Operasional dan Pemeliharaan Kantor / Layanan Perkantoran / Biro Umum dan Keuangan e-Tender Cepat spse 4	Tender Sudah Selesai
6697999	ATK dan Bahan komputer / Operasional dan Pemeliharaan Kantor / Layanan Perkantoran / Biro Umum dan Keuangan e-Tender Cepat spse 4	Tender Sudah Selesai
6669999	Pengolahan Limbah Padat Medis RSCM Pusat, Klinik Raden Saleh, Dept. Mikrobiologi dan PKG Adityawarman Tahun 2018 e-Tender Umum spse 4	Tender Sudah Selesai

Gambar 35. Status Tender yang diikuti

3.4. Download Dokumen Pemilihan

Tahap selanjutnya dari tender umum yaitu *download* dokumen pemilihan. Jika sudah memasuki tahapannya dokumen pemilihan akan muncul di halaman informasi tender.



The screenshot displays the 'Informasi Tender' page in the SPSE 4.3 system. The page is divided into several sections:

- Header:** Includes navigation links like BERANDA, DATA PENYEDIA, PAKET BARU, INBOX, LOG AKSES, GANTI PASSWORD, and a LOGIN button.
- Navigation:** A sidebar on the left shows 'Beranda' and 'Informasi Tender'.
- Tender Details:**
 - Kode Tender:** 7218999 (sesi 9)
 - Nama Tender:** Pengembangan Sistem Pengadaan Nasional / Penguatan Kapasitas, Infrastruktur dan Cloud LPSE / Cloud Data Center LPSE / Direktorat Pengembangan Sistem Pengadaan Secara Elektronik (Detil)
 - Tahap Tender Saat Ini:** Download Dokumen Pemilihan
 - Jumlah Peserta:** 26 Peserta
 - Dokumen Pemilihan:** A list of documents for selection, including 'Dokumen Pemilihan [7218999] - Pengembangan Sistem Pengadaan Nasional / Penguatan Kapasitas, Infrastruktur dan Cloud LPSE / Cloud Data Center LPSE / Direktorat Pengembangan Sistem Pengadaan Secara Elektronik.pdf'.
 - Kualifikasi:** A section for qualification documents, with a status bar indicating 'Status : Belum dikirim, jadwal pengiriman : 20 Juli 2018 00:00 - 23 Juli 2018 23:59'.
 - Penawaran Anda:** A note stating 'Anda harus mengirimkan Dokumen Kualifikasi terlebih dahulu'.

Gambar 36. Halaman Informasi Tender

Dokumen Pemilihan

1. 1009_Undangan Konsinyering Diskusi & Uji Coba Aplikasi SPSE.pdf [\[Download\]](#)

Masa Berlaku Penawaran

Masa berlaku penawaran selama 40 hari kalender sejak batas akhir pemasukan dokumen penawaran

Dokumen Penawaran Teknis

1. Spesifikasi Teknis dan Identitas

Persyaratan Kualifikasi

Ijin Usaha

Jenis Ijin	Klasifikasi
SIUP	Perencanaan Arsitektur

Memiliki NPWP

Telah Melunasi Kewajiban Pajak Tahun Terakhir

Yang bersangkutan dan manajemennya tidak dalam pengawasan pengadilan, tidak pailit, dan kegiatan usahanya tidak sedang dihentikan

Tidak Masuk dalam Daftar Hitam

Kerangka Acuan Kerja (KAK)/Spesifikasi Teknis dan Gambar

1. 1009Undangan Konsinyering Diskusi Uji Coba Aplikasi SPSE.pdf [\[Download\]](#)

Gambar 37. Halaman Download Dokumen Pemilihan

3.5. Kirim Pertanyaan Dokumen Pengadaan

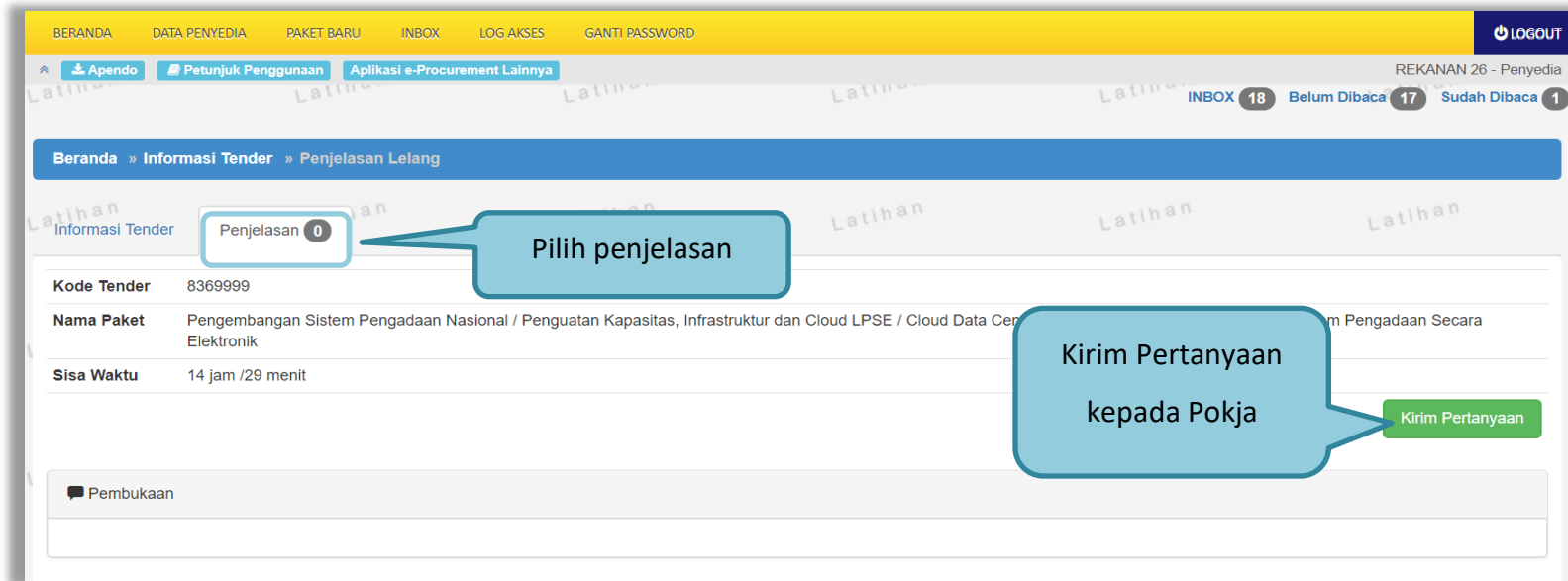
Tahapan selanjutnya yaitu pemberian penjelasan, pelaku usaha dapat mengirimkan pertanyaan kepada pokja apabila ada yang ingin ditanyakan.



Beranda » Informasi Tender	
Informasi Tender	Penjelasan 0 Latihan Latihan Latihan Latihan Latihan
Kode Tender	7218999 sesi 9
Nama Tender	Pengembangan Sistem Pengadaan Nasional / Penguatan Kapasitas, Infrastruktur dan Cloud LPSE / Cloud Data Center LPSE / Direktorat Pengembangan Sistem Pengadaan Secara Elektronik
Tahap Tender Saat Ini	Pemberian Penjelasan
Jumlah Peserta	26 Peserta
Dokumen Pemilihan	Dokumen Pemilihan Dokumen Pemilihan [7218999] - Pengembangan Sistem Pengadaan Nasional / Penguatan Kapasitas, Infrastruktur dan Cloud LPSE / Cloud Data Center LPSE / Direktorat Pengembangan Sistem Pengadaan Secara Elektronik.pdf
Kualifikasi	Data Kualifikasi Dokumen Kualifikasi Status : Belum dikirim, jadwal pengiriman : 20 Juli 2018 00:00 - 23 Juli 2018 23:59
Penawaran Anda	Anda harus mengirimkan Dokumen Kualifikasi terlebih dahulu
Undangan	
Informasi Lainnya	

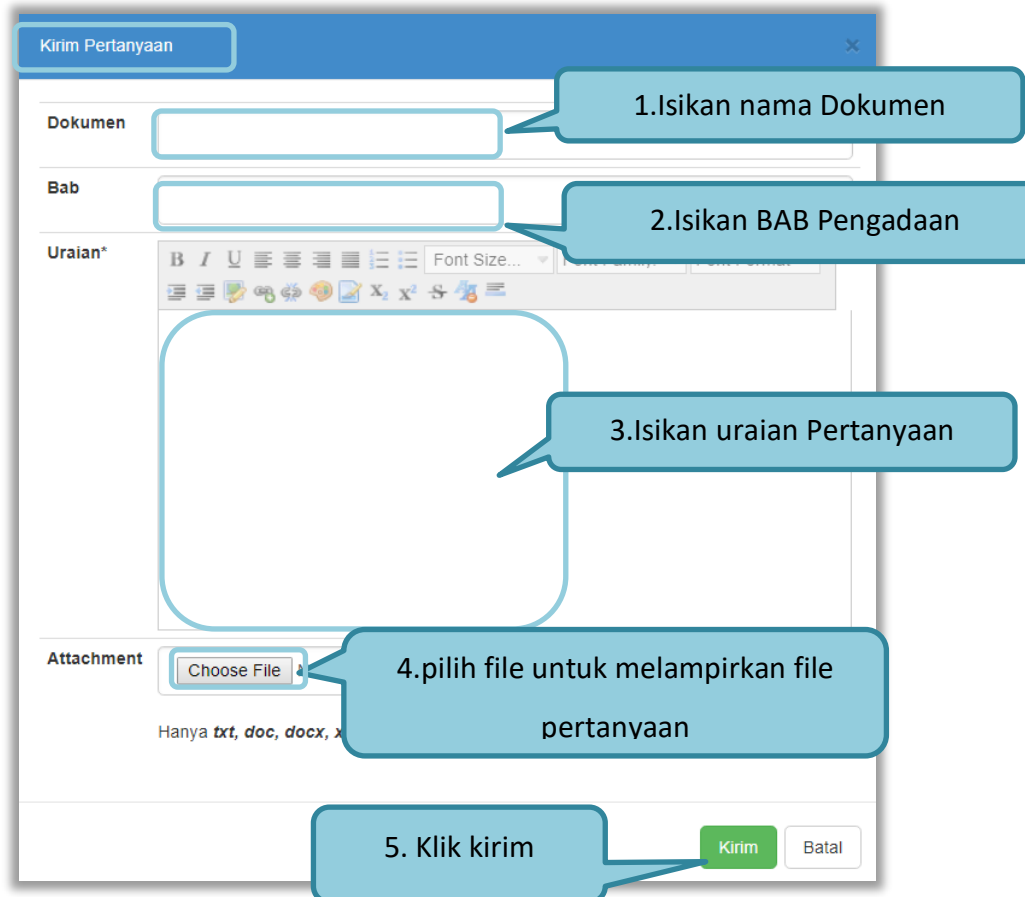
Gambar 38. Halaman Informasi Tender

Pilih penjelasan untuk mengirimkan pertanyaan kepada pokja dan klik *button* 'Kirim Pertanyaan'.



Gambar 39. Kirim Pertanyaan

Setelah memilih kirim pertanyaan, maka akan muncul *form* kirim pertanyaan. Isi dokumen, bab, uraian, dan lampirkan *attachment* jika ada, selanjutnya klik *button* 'Kirim'.



The screenshot shows a web form titled "Kirim Pertanyaan" with a close button (X) in the top right corner. The form contains the following fields and elements:

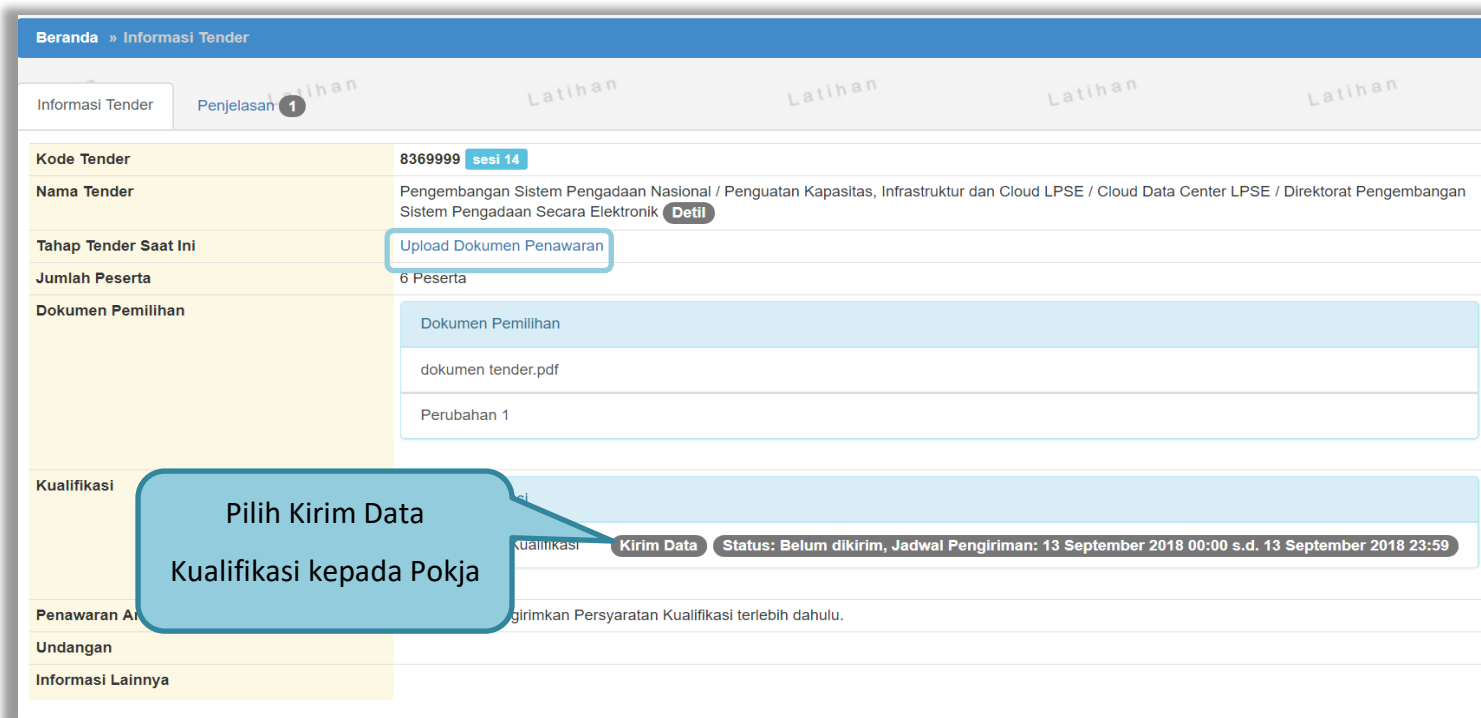
- Dokumen:** A text input field with a callout bubble labeled "1. Isikan nama Dokumen".
- Bab:** A text input field with a callout bubble labeled "2. Isikan BAB Pengadaan".
- Uraian*:** A rich text editor area with a toolbar (bold, italic, underline, list, link, font size, etc.) and a large text area. A callout bubble labeled "3. Isikan uraian Pertanyaan" points to the text area.
- Attachment:** A section with a "Choose File" button and a note "Hanya txt, doc, docx, x". A callout bubble labeled "4. pilih file untuk melampirkan file pertanyaan" points to the "Choose File" button.
- Buttons:** At the bottom right, there are two buttons: a green "Kirim" button and a grey "Batal" button. A callout bubble labeled "5. Klik kirim" points to the "Kirim" button.

Gambar 40. Halaman Kirim Pertanyaan

3.6. Kirim Dokumen Penawaran

3.6.1. Kirim Data Kualifikasi

Tahap selanjutnya adalah *upload* dokumen penawaran, pelaku usaha klik *button* 'Kirim Data' dan akan masuk ke Halaman Kirim Data Kualifikasi.



Beranda » Informasi Tender

Informasi Tender Penjelasan 1 Latihan Latihan Latihan Latihan

Kode Tender 8369999 sesi 14

Nama Tender Pengembangan Sistem Pengadaan Nasional / Penguatan Kapasitas, Infrastruktur dan Cloud LPSE / Cloud Data Center LPSE / Direktorat Pengembangan Sistem Pengadaan Secara Elektronik **Detail**

Tahap Tender Saat Ini Upload Dokumen Penawaran

Jumlah Peserta 6 Peserta

Dokumen Pemilihan

Dokumen Pemilihan

dokumen tender.pdf

Perubahan 1

Kualifikasi

Pilih Kirim Data Kualifikasi kepada Pokja

Kirim Data Status: Belum dikirim, Jadwal Pengiriman: 13 September 2018 00:00 s.d. 13 September 2018 23:59

Penawaran Anda Kirimkan Persyaratan Kualifikasi terlebih dahulu.

Undangan

Informasi Lainnya

Gambar 41. Kirim Data Kualifikasi

Beranda » Informasi Tender » Kirim Data Kualifikasi

Kode Tender	7218999	Nilai HPS	Rp 3.382.500.000,00
Nama Paket	Pengembangan Sistem Pengadaan Nasional / Penguatan Kapasitas, Infrastruktur dan Cloud LPSE / Cloud Data Center LPSE / Direktorat Pengembangan Sistem Pengadaan Secara Elektronik		

Ijin Usaha

Pajak

Dukungan Bank

Akta

Tenaga Ahli

Pengalaman

Pekerjaan Sedang Berjalan

Peralatan

Persyaratan Lainnya

Ijin Usaha	Nomor Surat	Instansi Pemberi
<input type="checkbox"/> Surat Ijin Usaha Perdagangan (SIUP)	0012.L/II/2018	PT INA

Ceklis ijin Usaha

Pilih selanjutnya

Selanjutnya »

Pilih ijin usaha yang diperlukan oleh lelang ini.

Gambar 42. Pilih Ijin Usaha

Beranda » Informasi Tender » Kirim Data Kualifikasi

Kode Tender	7218999	Nilai HPS	Rp 3.382.500.000,00
Nama Paket	Pengembangan Sistem Pengadaan Nasional / Penguatan Kapasitas, Infrastruktur dan Cloud LPSE / Cloud Data Center LPSE / Direktorat Pengembangan Sistem Pengadaan Secara Elektronik		

Ijin Usaha Pajak Dukungan Bank Akta Tenaga Ahli Pengalaman Pekerjaan Sedang Berjalan Peralatan Persyaratan Lainnya

Pajak	Tanggal	No Bukti
<input type="checkbox"/> pph21 - Tahun 2018	29 Mei 2018	3262726872

« **Ceklis Pajak** **Pilih selanjutnya** Selanjutnya »


Pilih buki-bukti pajak yang diperlukan

Gambar 43. Pilih pajak

Beranda » Informasi Tender » Kirim Data Kualifikasi

Kode Tender	7218999	Nilai HPS	Rp 3.382.500.000,00
Nama Paket	Pengembangan Sistem Pengadaan Nasional / Penguatan Kapasitas, Infrastruktur dan Cloud LPSE / Cloud Data Center LPSE / Direktorat Pengembangan Sistem Pengadaan Secara Elektronik		

Ijin Usaha
Pajak
Dukungan Bank
Akta
Tenaga Ahli
Pengalaman
Pekerjaan Sedang Berjalan
Peralatan
Persyaratan Lainnya

Nama Bank	<input type="text"/>
Nomor Surat	<input type="text"/>
Tanggal	<input type="text"/> 
Nilai (Rp)	<input type="text"/>
Bukti Dukungan Bank *	<input type="button" value="Choose File"/> No file chosen

« Sebelumnya
Pilih selanjutnya
Selanjutnya »

* harap diupload. jika bukti dukungan bank kosong maka data yang sudah diisi tidak dianggap oleh sistem

Gambar 44. Isikan Dukungan Bank

Beranda » Informasi Tender » Kirim Data Kualifikasi

Kode Tender	7218999	Nilai HPS	Rp 3.382.500.000,00
Nama Paket	Pengembangan Sistem Pengadaan Nasional / Penguatan Kapasitas, Infrastruktur dan Cloud LPSE / Cloud Data Center LPSE / Direktorat Pengembangan Sistem Pengadaan Secara Elektronik		

Ijin Usaha
Pajak
Dukungan Bank
Akta
Tenaga Ahli
Pengalaman
Pekerjaan Sedang Berjalan
Peralatan
Persyaratan Lainnya

Akta Pendirian

Nomor	637838838
Tanggal Surat	30 Juni 2018
Notaris	aryanti

Akta Perubahan Terakhir

Nomor	
Tanggal Surat	
Notaris	

« Sebelumnya
Selanjutnya »

Gambar 45. Pilih Akta

Beranda » Informasi Tender » Kirim Data Kualifikasi

Kode Tender	7218999	Nilai HPS	Rp 3.382.500.000,00
Nama Paket	Pengembangan Sistem Pengadaan Nasional / Penguatan Kapasitas, Infrastruktur dan Cloud LPSE / Cloud Data Center LPSE / Direktorat Pengembangan Sistem Pengadaan Secara Elektronik		

[Ijin Usaha](#)
[Pajak](#)
[Dukungan Bank](#)
[Akta](#)
[Tenaga Ahli](#)
[Pengalaman](#)
[Pekerjaan Sedang Berjalan](#)
[Peralatan](#)
[Persyaratan Lainnya](#)

	Nama	Tanggal Lahir	Pendidikan	Pengalaman Kerja	Profesi/Keahlian
<input checked="" type="checkbox"/>	rizvy	1990-06-07 00:00:00.0	s2	3 Tahun	akunting

« Sebelumnya

Pilih Tenaga Ahli

Ceklis Tenaga Ahli

Pilih selanjutnya

Selanjutnya »

Gambar 46. Pilih Tenaga Ahli

Beranda » Informasi Tender » Kirim Data Kualifikasi

Kode Tender	7218999	Nilai HPS	Rp 3.382.500.000,00
Nama Paket	Pengembangan Sistem Pengadaan Nasional / Penguatan Kapasitas, Infrastruktur dan Cloud LPSE / Cloud Data Center LPSE / Direktorat Pengembangan Sistem Pengadaan Secara Elektronik		

[Ijin Usaha](#)
[Pajak](#)
[Dukungan Bank](#)
[Akta](#)
[Tenaga Ahli](#)
[Pengalaman](#)
[Pekerjaan Sedang Berjalan](#)
[Peralatan](#)
[Persyaratan Lainnya](#)

	Pekerjaan	Lokasi	Instansi Pemberi Tugas	Alamat	Tanggal Kontrak
<input checked="" type="checkbox"/>	pengadaan bahan ajar komputer di kementerian kehutanan	jakarta	kementerian kehutanan dan lingkungan		

Ceklis pengalaman

Pilih selanjutnya

Selanjutnya »

Gambar 47. Pilih Pengalaman

Beranda » Informasi Tender » Kirim Data Kualifikasi

Kode Tender	7218999	Nilai HPS	Rp 3.382.500.000,00
Nama Paket	Pengembangan Sistem Pengadaan Nasional / Penguatan Kapasitas, Infrastruktur dan Cloud LPSE / Cloud Data Center LPSE / Direktorat Pengembangan Sistem Pengadaan Secara Elektronik		

[Ijin Usaha](#)
[Pajak](#)
[Dukungan Bank](#)
[Akta](#)
[Tenaga Ahli](#)
[Pengalaman](#)
[Pekerjaan Sedang Berjalan](#)
[Peralatan](#)
[Persyaratan Lainnya](#)

Pekerjaan	Lokasi	Instansi Pemberi Tugas	Alamat	Tanggal Kontrak
<input checked="" type="checkbox"/> pengadaan bahan ajar komputer di kementerian kehutanan	jakarta	kementerian kehutanan dan lingkungan		

« **Checklist Pekerjaan Sedang Berjalan** »

Pilih selanjutnya » [Selanjutnya »](#)

Gambar 48. Pilih Pekerjaan Sedang Berjalan

Beranda » Informasi Tender » Kirim Data Kualifikasi

Kode Tender	7218999	Nilai HPS	Rp 3.382.500.000,00
Nama Paket	Pengembangan Sistem Pengadaan Nasional / Penguatan Kapasitas, Infrastruktur dan Cloud LPSE / Cloud Data Center LPSE / Direktorat Pengembangan Sistem Pengadaan Secara Elektronik		

[Ijin Usaha](#)
[Pajak](#)
[Dukungan Bank](#)
[Akta](#)
[Tenaga Ahli](#)
[Pengalaman](#)
[Pekerjaan Sedang Berjalan](#)
[Peralatan](#)
[Persyaratan Lainnya](#)

Jenis	Jumlah	Kapasitas	Merk/Tipe	Tahun Pembuatan	Kondisi	Lokasi Sekarang	Bukti Kepemilikan
<input checked="" type="checkbox"/> mobil	18			2000	1		

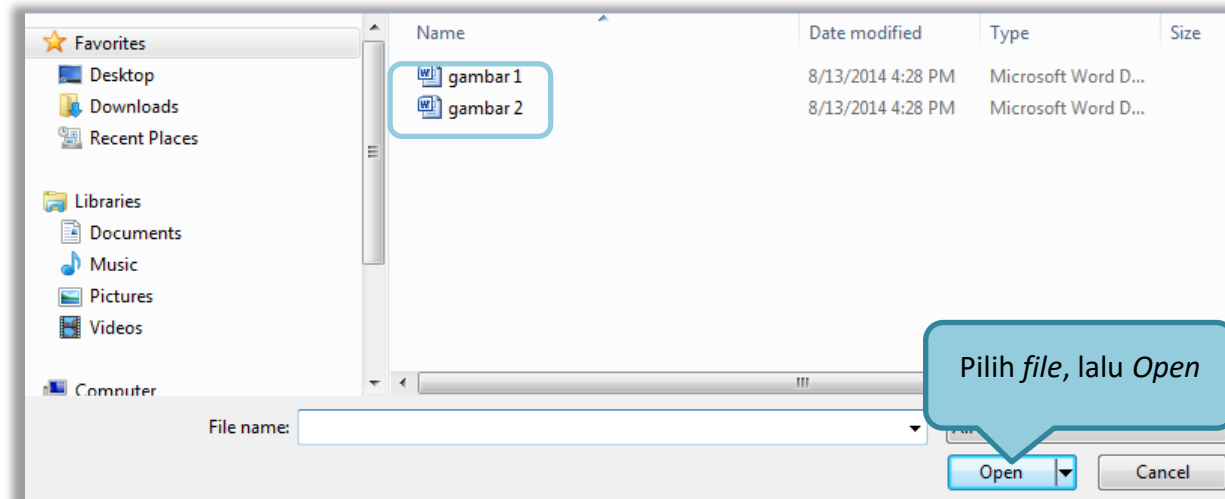
« **Ceklis Pekerjaan Sedang Berjalan** »

Pilih selanjutnya » [Selanjutnya »](#)

Gambar 49. Pilih Peralatan Perusahaan



Gambar 50. Pilih Persyaratan Lainnya



Gambar 51. Upload Dokumen Lainnya

Beranda » Informasi Tender » Kirim Data Kualifikasi

Kode Tender	7218999	Nilai HPS	Rp 3.382.500.000,00
Nama Paket	Pengembangan Sistem Pengadaan Nasional / Penguatan Kapasitas, Infrastruktur dan Cloud LPSE / Cloud Data Center LPSE / Direktorat Pengembangan Sistem Pengadaan Secara Elektronik		

[Ijin Usaha](#)
[Pajak](#)
[Dukungan Bank](#)
[Akta](#)
[Tenaga Ahli](#)
[Pengalaman](#)
[Pekerjaan Sedang Berjalan](#)
[Peralatan](#)
[Persyaratan Lainnya](#)

Dokumen Persyaratan Kualifikasi Lainnya

+ Upload
« Sebelumnya

Apabila sudah lengkap datanya

Klik Kirim Data Kualifikasi

Kirim Data Kualifikasi

Gambar 52. File Dokumen Lainnya

Beranda » Informasi Tender

Informasi Tender [Penjelasan 2](#) [Latihan](#) [Latihan](#) [Latihan](#) [Latihan](#) [Latihan](#)

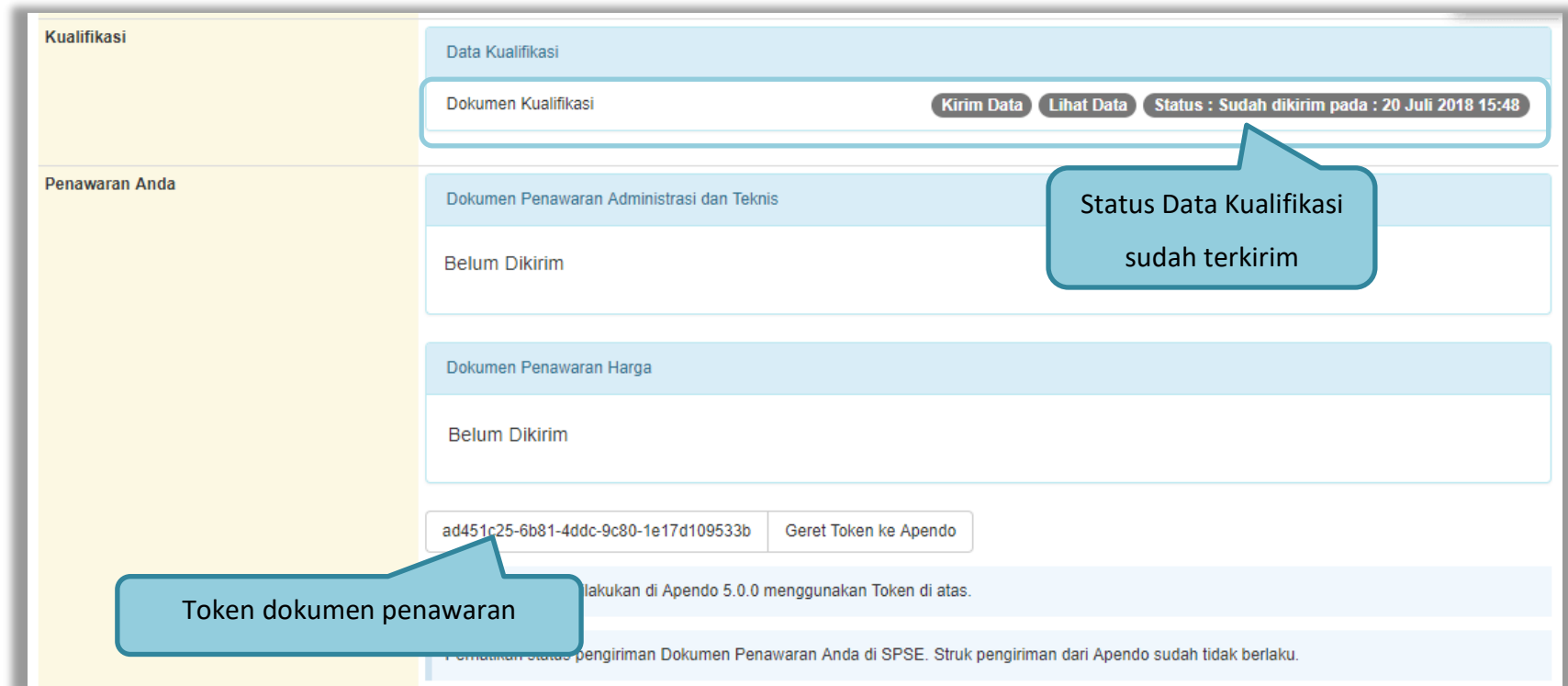
Data Kualifikasi telah terkirim

Notifikasi Data Kualifikasi
Telah Terkirim

Kode Tender	
Nama Tender	pasitas, Infrastruktur dan Cloud LPSE / Cloud Data Center LPSE / Direktorat Pengembangan Sistem Pengadaan Secara Elektronik Detail
Tahap Tender Saat Ini	Upload Dokumen Penawaran
Jumlah Peserta	26 Peserta

Gambar 53. Kirim Data Kualifikasi

Setelah mengirimkan data kualifikasi maka akan muncul token dokumen penawaran yang bisa dibuka di aplikasi APENDO.



Kualifikasi	Data Kualifikasi
	Dokumen Kualifikasi Kirim Data Lihat Data Status : Sudah dikirim pada : 20 Juli 2018 15:48

Penawaran Anda	Dokumen Penawaran Administrasi dan Teknis
	Belum Dikirim

	Dokumen Penawaran Harga
	Belum Dikirim

ad451c25-6b81-4ddc-9c80-1e17d109533b

Geret Token ke Apendo


lakukan di Apendo 5.0.0 menggunakan Token di atas.

Perhatikan status pengiriman Dokumen Penawaran Anda di SPSE. Struk pengiriman dari Apendo sudah tidak berlaku.

Gambar 54. Status Pengiriman Data Kualifikasi

3.6.2. APENDO/Kirim Penawaran

Selanjutnya unduh aplikasi pengaman dokumen (APENDO) di Inaproc.id dengan klik *button* "Apendo".

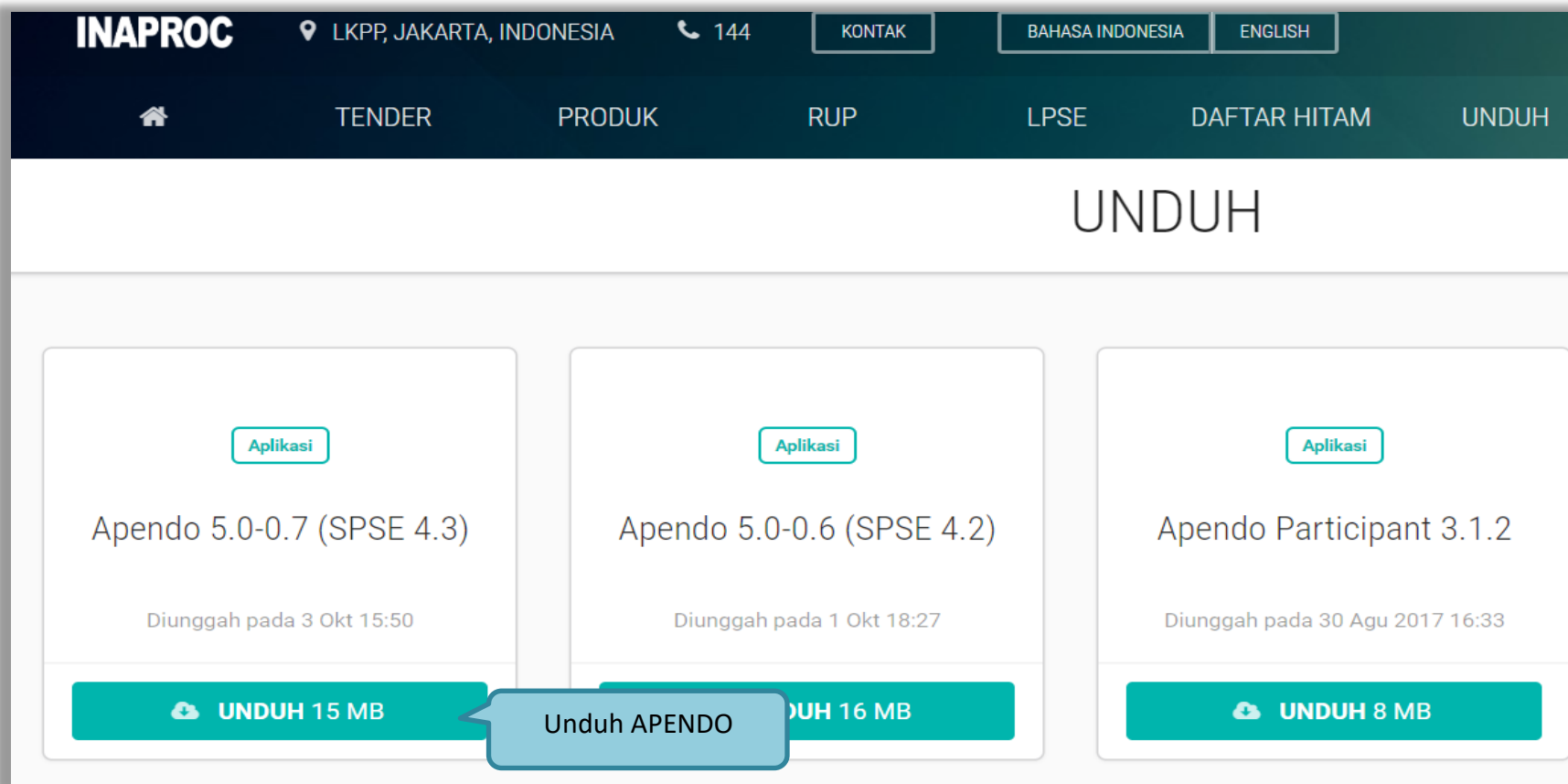


The screenshot shows the SPSE 4.3 user interface. At the top, there is a yellow navigation bar with links: BERANDA, DATA PENYEDIA, PAKET BARU, INBOX, LOG AKSES, and GANTI PASSWORD. On the right of this bar is a LOGOUT button. Below the navigation bar, there is a sub-navigation bar with buttons: Apendo (highlighted with a blue callout box saying 'Pilih apendo'), Petunjuk Penggunaan, and Aplikasi e-Procurement Lainnya. To the right of these buttons, it says 'REKANAN 9 - Penyedia'. Below the sub-navigation bar, there is a section for 'Status Tender Yang Anda Ikuti'. It includes a 'Menampilkan' dropdown set to '25' and a 'Pencarian' input field. Below this is a table with three columns: Kode Tender, Nama Tender, and Tahap.

Kode Tender	Nama Tender	Tahap
11001999	Belanja BMHP Tender Cepat spse 4.3	Tidak Ada Jadwal
10991999	PENGADAAN CETAK BUKU PERPRES & PERLEM (MADIUN) Tender Cepat spse 4.3	Tender Sudah Selesai
10952999	Pengembangan Sistem Pengadaan Nasional / Penguatan Kapasitas, Infrastruktur dan Cloud LPSE / Cloud Data Center LPSE / Direktorat Pengembangan Sistem Pengadaan Secara Elektronik Tender spse 4.3	Upload Dokumen Penawaran

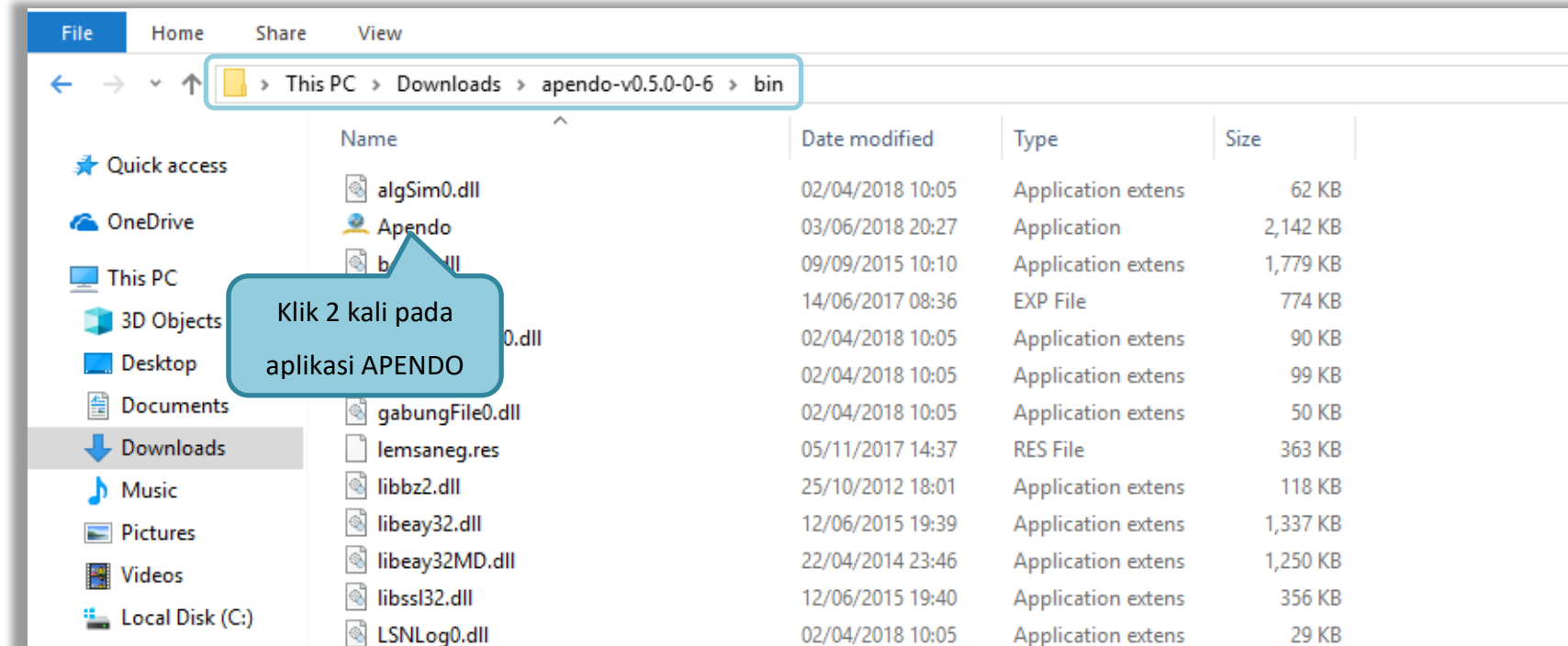
Gambar 55. Halaman Beranda SPSE 4.3

Selanjutnya akan masuk ke halaman unduh di Inaproc.id



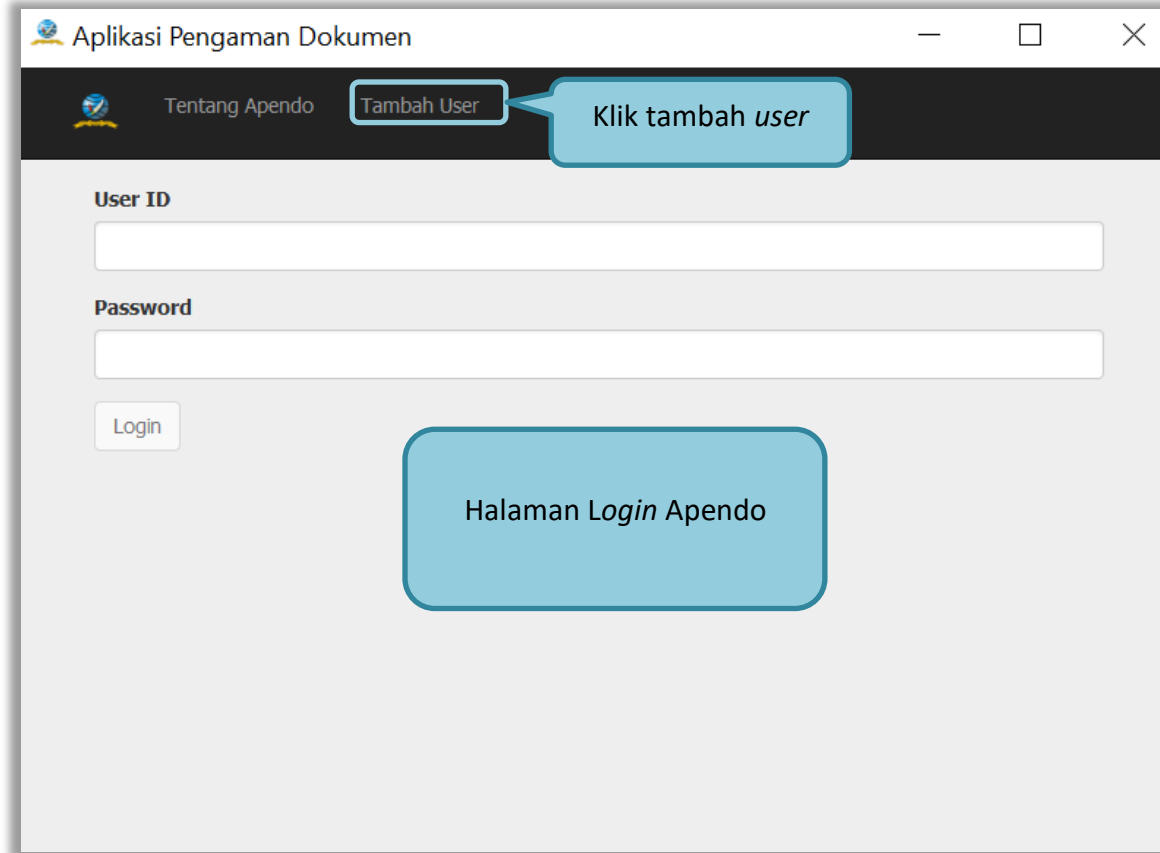
Gambar 56. Halaman Inaproc

Setelah file sudah diunduh, maka *extract file* yang masih berupa .rar dengan cara klik kanan kemudian *extract file*. Selanjutnya Buka aplikasi dengan cara buka *folder* apendo kemudian klik dua kali pada *folder* bin lalu klik 2 kali pada Apendo.exe.



Gambar 57. Buka Aplikasi Apendo

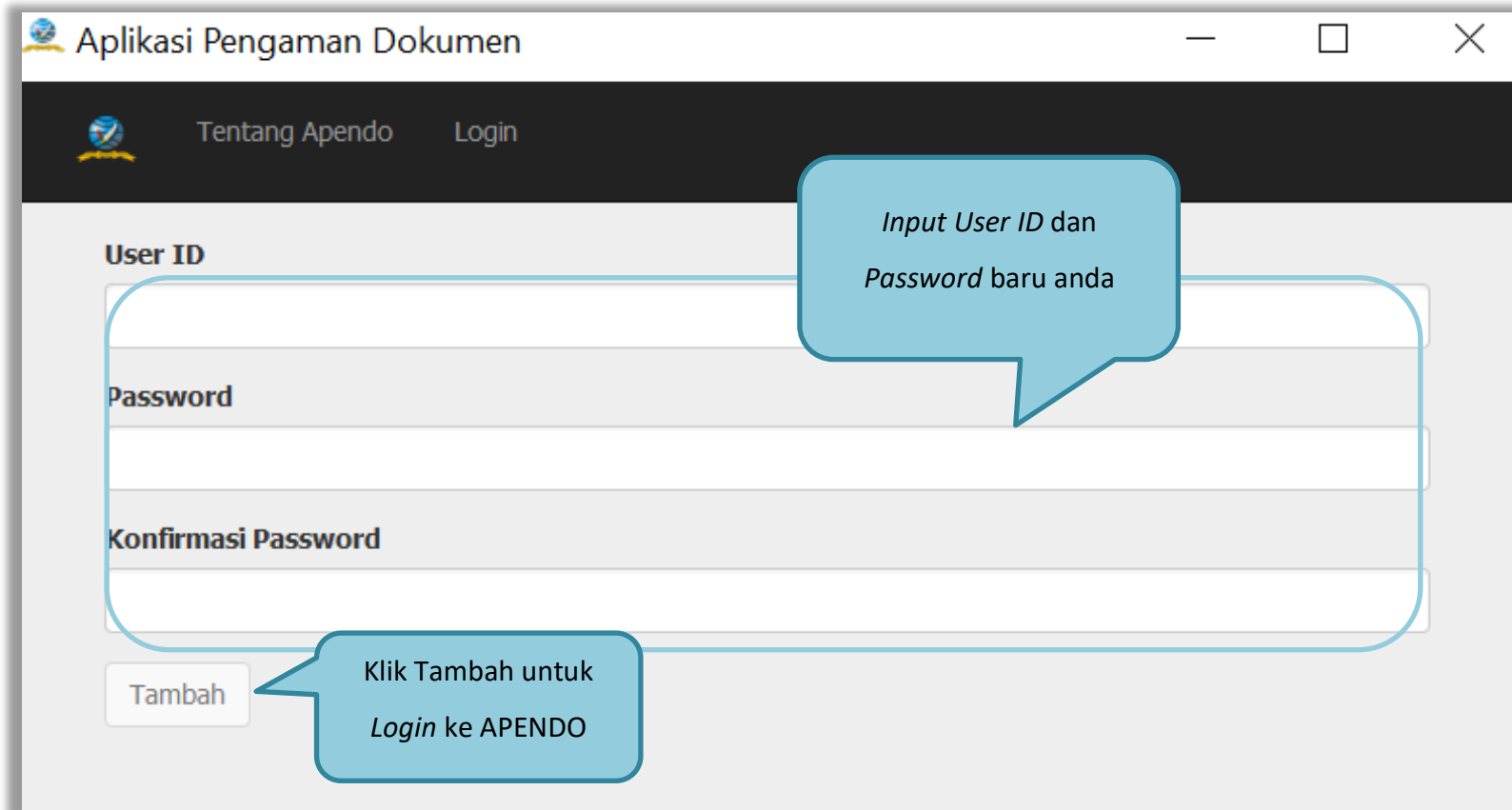
Kemudian akan muncul tampilan seperti dibawah ini. Jika belum memiliki akun, klik tambah *user* untuk menambahkan *user* di Apendo. Jika sudah memiliki *user*, *input user ID* dan *password*.



The screenshot shows a web application window titled "Aplikasi Pengaman Dokumen". The interface has a dark header bar with a logo, "Tentang Apendo", and a "Tambah User" button. A blue callout bubble points to the "Tambah User" button with the text "Klik tambah user". Below the header, there are two input fields labeled "User ID" and "Password". A "Login" button is positioned below the "Password" field. A large blue rounded rectangle in the center of the page contains the text "Halaman Login Apendo".

Gambar 58. Halaman APENDO

Input User ID, Password, dan Konfirmasi Password kemudian klik button 'Tambah'.



Aplikasi Pengaman Dokumen

Tentang Apendo Login

User ID

Password

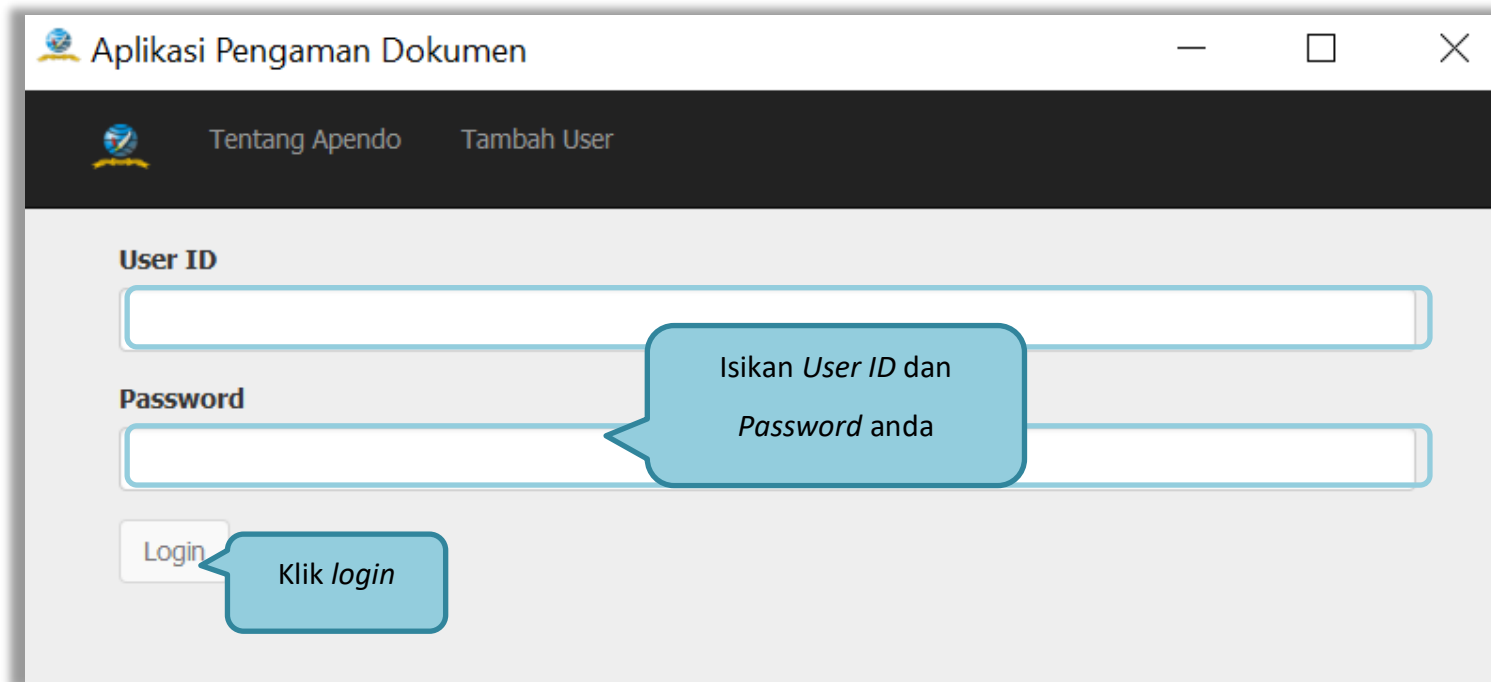
Konfirmasi Password

Tambah

Input User ID dan Password baru anda

Klik Tambah untuk Login ke APENDO

Gambar 59. Buat User APENDO



Aplikasi Pengaman Dokumen

Tentang Apendo Tambah User

User ID

Password

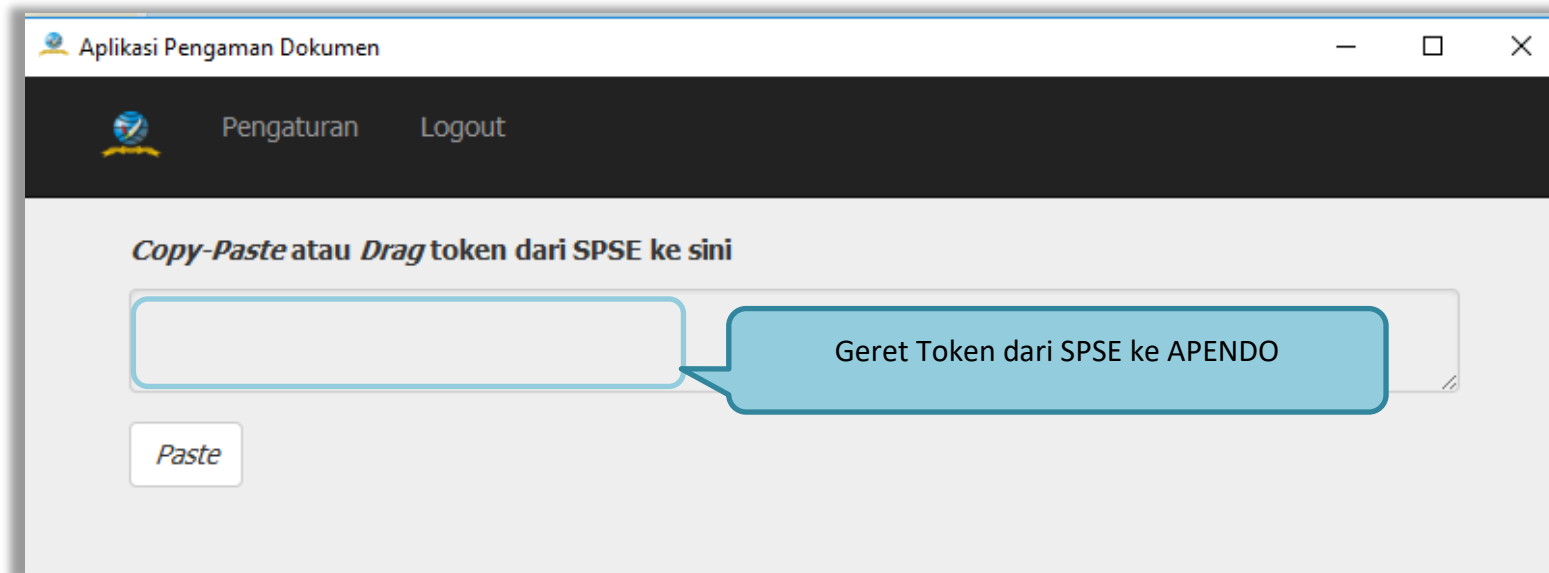
Isikan *User ID* dan *Password* anda

Login

Klik *login*

Gambar 60. Login User APENDO

Jika telah berhasil *login*, maka akan muncul halaman *drag* token. Token yang ada di halaman SPSE4 digeret ke APENDO.



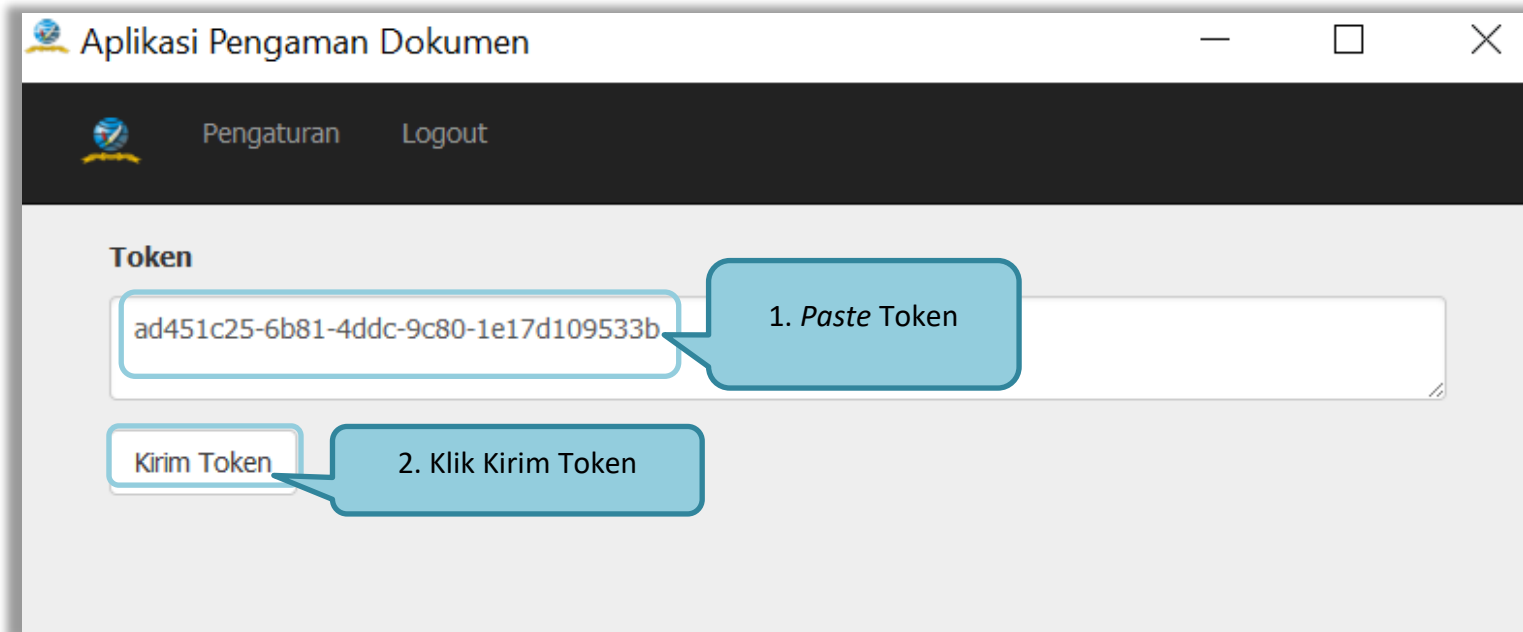
Gambar 61. Copy Token ke APENDO

Penawaran Anda	Dokumen Penawaran Administrasi dan Teknis
	Belum Dikirim
	Dokumen Penawaran Harga
	Belum Dikirim
	<div>ad451c25-6b81-4ddc-9c80-1e17d109533b</div> Geret Token ke Apendo
	Kirim penawaran dilakukan di Apendo 5.0.0 menggunakan Token di atas
	Perhatikan status pengiriman Dokumen Penawaran Anda di SPSE. Struk pengiriman dari Apendo sudah tidak berlaku.
Undangan	
Informasi Lainnya	

Geret Token dari SPSE ke
APENDO

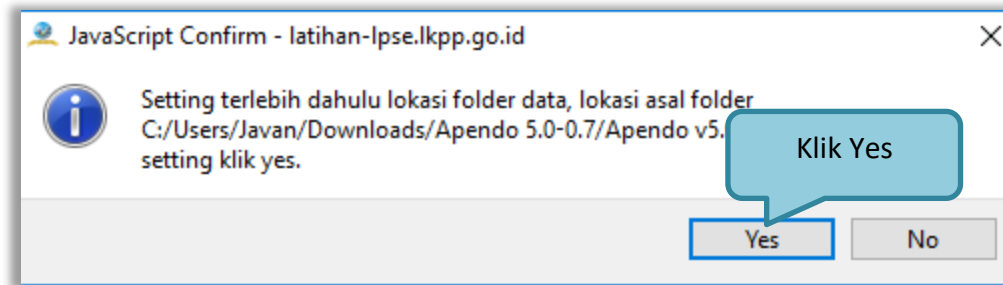
Gambar 62. Kirim Token ke APENDO

Setelah token dimasukan ke APENDO, maka klik *button* 'Kirim Token'.



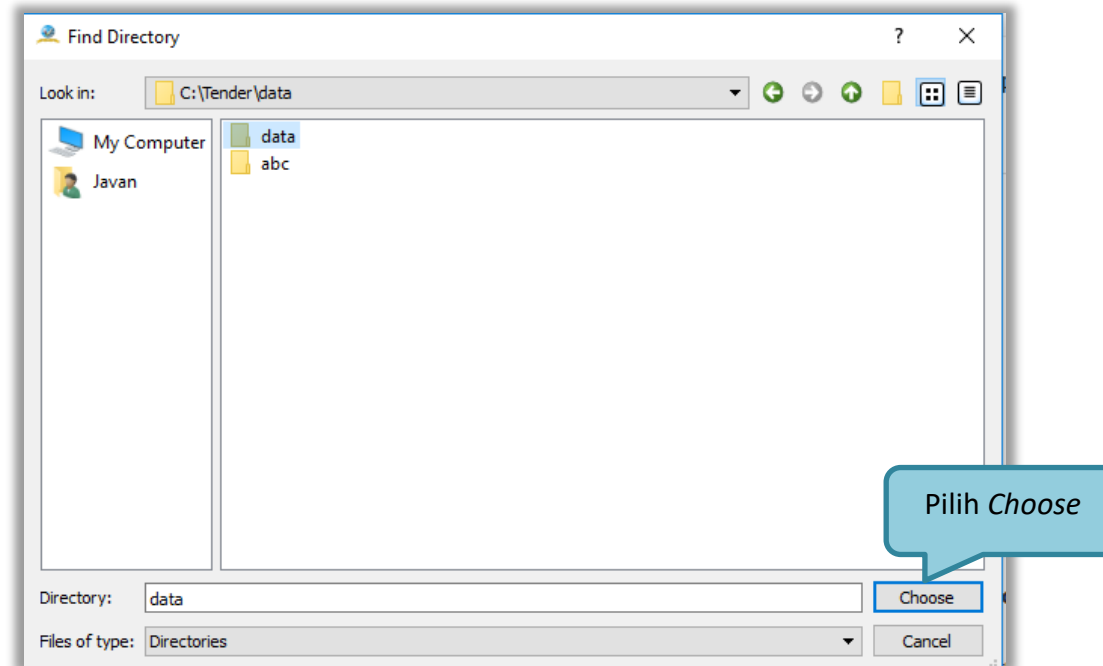
Gambar 63. Geret Token Apendo

Setelah kirim token akan tampil himbauan untuk mengubah lokasi folder data Apendo. Klik Yes untuk mengubah lokasi folder.



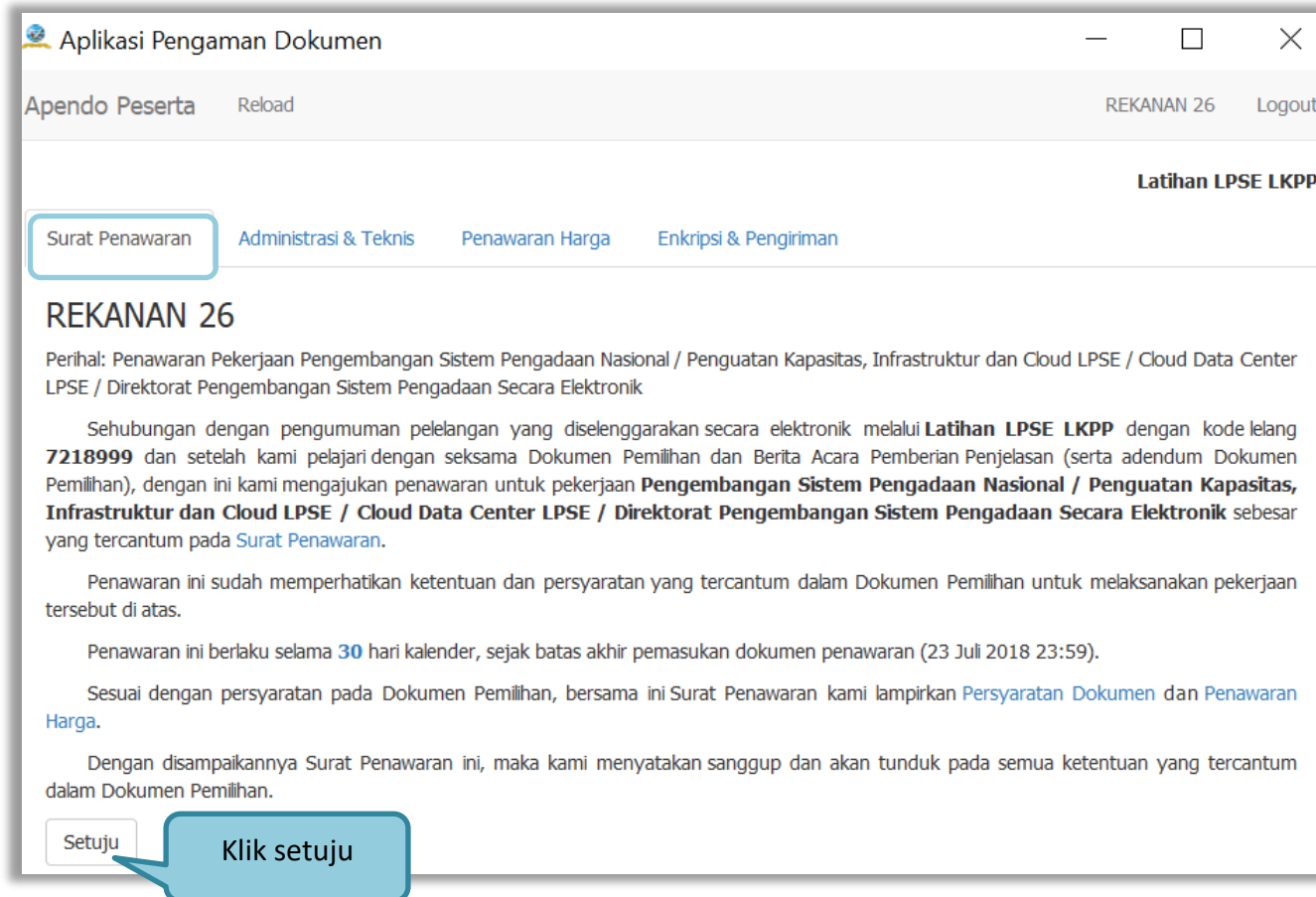
Gambar 64. *Himbau untuk Mengubah Lokasi Folder*

Pilih lokasi folder untuk menyimpan data Apendo lalu klik *choose*.



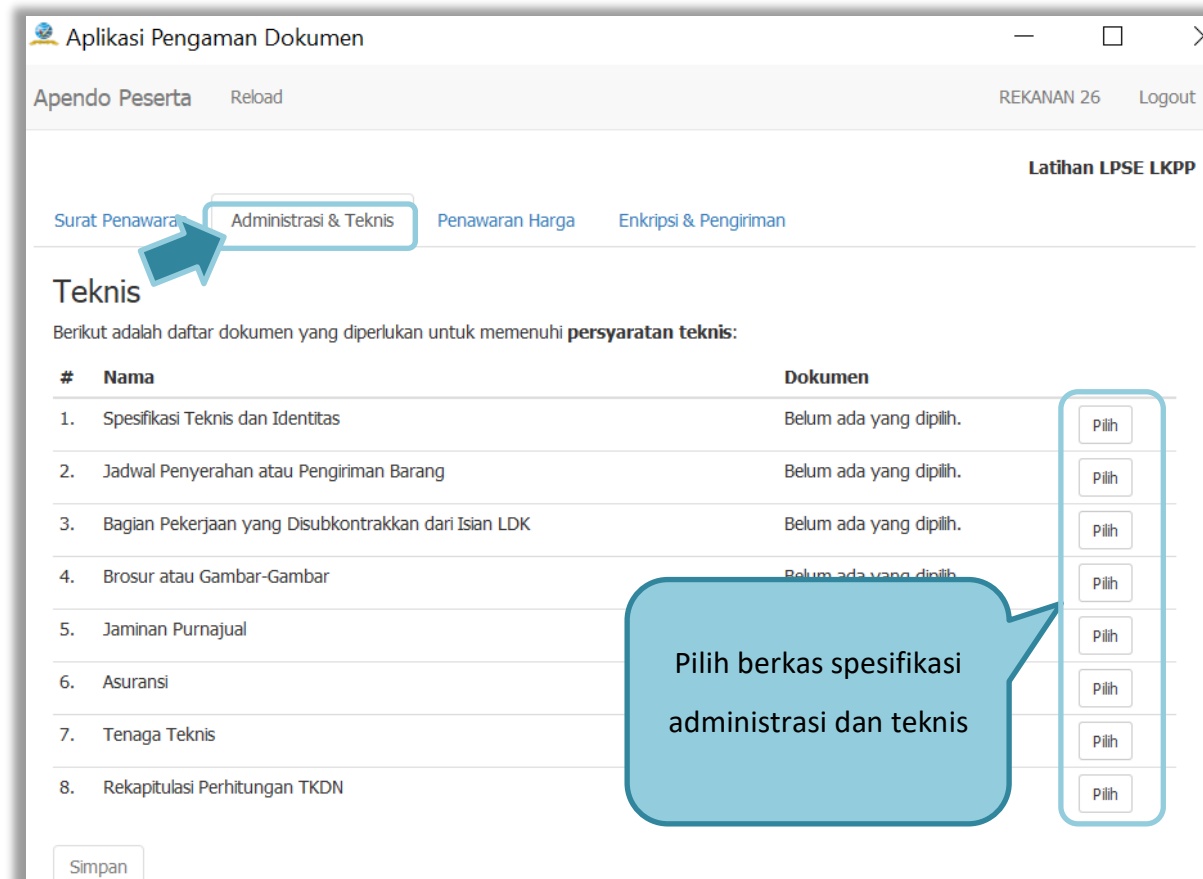
Gambar 65. Halaman Pilih Folder untuk Menyimpan Data Apendo

Apabila berhasil, maka akan muncul tampilan dibawah ini.



Gambar 66. Apendo Peserta Administrasi

Masukan dokumen-dokumen teknis yang diperlukan.



Aplikasi Pengaman Dokumen

Apendo Peserta Reload REKANAN 26 Logout

Latihan LPSE LKPP

Surat Penawara **Administrasi & Teknis** Penawaran Harga Enkripsi & Pengiriman

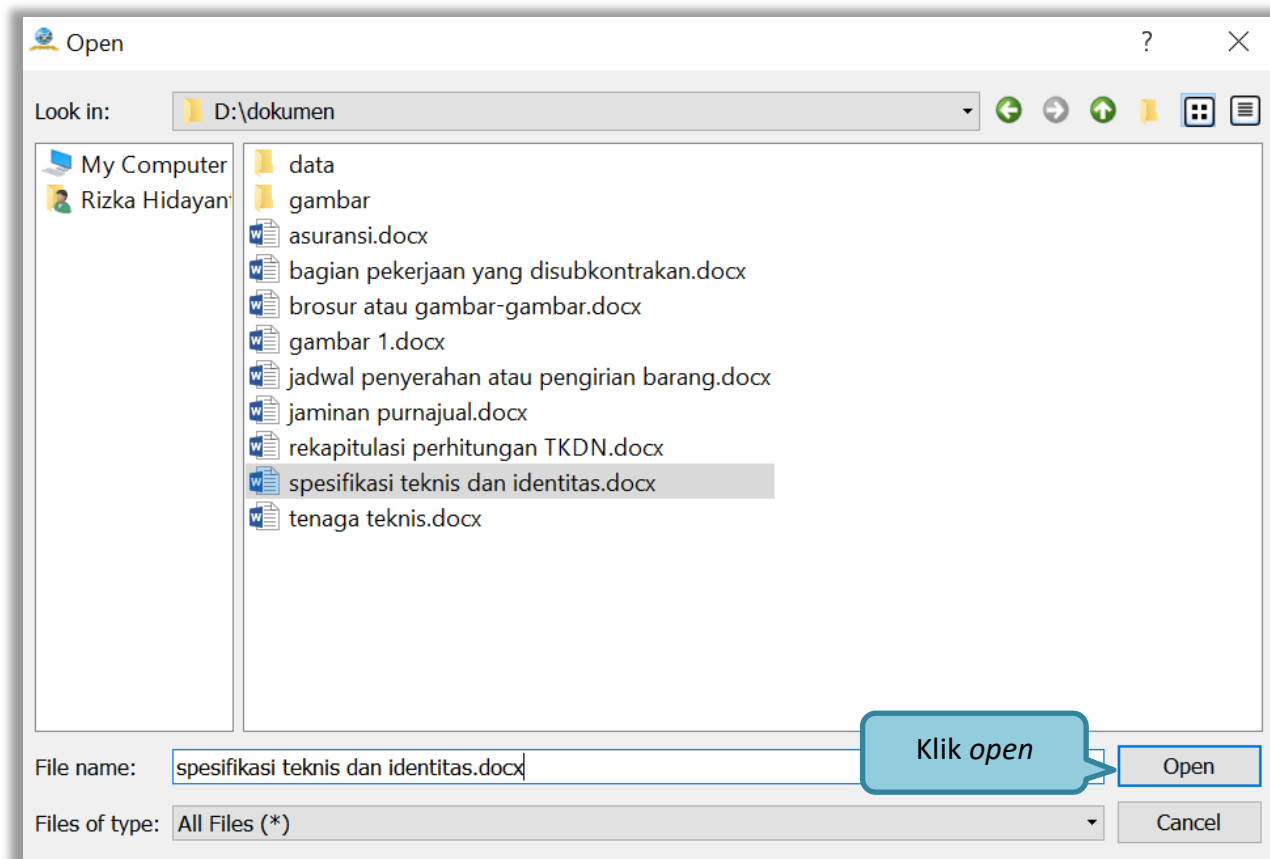
Teknis

Berikut adalah daftar dokumen yang diperlukan untuk memenuhi persyaratan teknis:

#	Nama	Dokumen
1.	Spesifikasi Teknis dan Identitas	Belum ada yang dipilih. <input type="button" value="Pilih"/>
2.	Jadwal Penyerahan atau Pengiriman Barang	Belum ada yang dipilih. <input type="button" value="Pilih"/>
3.	Bagian Pekerjaan yang Disubkontrakkan dari Isian LDK	Belum ada yang dipilih. <input type="button" value="Pilih"/>
4.	Brosur atau Gambar-Gambar	Belum ada yang dipilih. <input type="button" value="Pilih"/>
5.	Jaminan Purnajual	<input type="button" value="Pilih"/>
6.	Asuransi	<input type="button" value="Pilih"/>
7.	Tenaga Teknis	<input type="button" value="Pilih"/>
8.	Rekapitulasi Perhitungan TKDN	<input type="button" value="Pilih"/>

Pilih berkas spesifikasi administrasi dan teknis

Gambar 67. Halaman Administrasi dan Teknis



Gambar 68. Halaman Pilih Spesifikasi Teknis

Aplikasi Pengaman Dokumen

Apendo Peserta
Reload
REKANAN 26
Logout

Surat Penawaran
Administrasi & Teknis
Penawaran Harga
Enkripsi & Pengiriman

Teknis

Berikut adalah daftar dokumen yang diperlukan untuk memenuhi **persyaratan teknis**:

#	Nama	Dokumen
1.	Spesifikasi Teknis dan Identitas	1. D:/dokumen/spesifikasi teknis dan identitas.docx
2.	Jadwal Penyerahan atau Pengiriman Barang	1. D:/dokumen/jaminan purnajual.docx
3.	Bagian Pekerjaan yang Disubkontrakkan dari Isian LDK	1. D:/dokumen/...docx
4.	Brosur atau Gambar-Gambar	1. D:/dokumen/...
5.	Jaminan Purnajual	1. D:/dokumen/...
6.	Asuransi	1. D:/dokumen/...
7.	Tenaga Teknis	1. D:/dokumen/tenaga teknis.docx
8.	Rekapitulasi Perhitungan TKDN	1. D:/dokumen/rekapitulasi perhitungan TKDN.docx

Tambah

Tambah

Tambah

Tambah

Tambah

Tambah

Tambah

Tambah

Simpan

Klik simpan

Upload seluruh file administrasi teknis

Gambar 69. Persyaratan Administrasi Lengkap

Aplikasi Pengaman Dokumen

Apendo Peserta
Reload

REKANAN 26
Logout

Latihan SPSE v4.3 Development

Surat Penawaran
Administrasi & Teknis
Penawaran Harga
Enkripsi & Pengiriman

Rincian Penawaran harga

Berikut adalah ringkasan penawaran harga:

Total (termasuk Pajak)

Isikan harga satuan

Rp. 55.000.000,00

Rincian detail penawaran harga adalah seperti pada tabel di bawah ini:

	Jenis barang/jasa	Satuan	Volume	Harga satuan (Rp.)	Pajak (%)	Nilai pajak (Rp.)	Total (Rp.)	Keterangan
1	barang 1	unit	100,00	100.000,00	10,00	1.000.000,00	11.000.000,00	
2	barang 2	unit	200,00	100.000,00	10,00	2.000.000,00	22.000.000,00	
3	barang 3	unit	100,00	100.000,00	10,00	1.000.000,00	11.000.000,00	
4	barang 4	unit	50,00	100.000,00	10,00	500.000,00	5.500.000,00	
5	barang 5	unit	50,00	100.000,00	10,00	500.000,00	5.500.000,00	

Setiap bilangan akan dibulatkan 2 angka di belakang koma (jika ada).

Download Template Berkas Penawaran Harga (.xlsx)

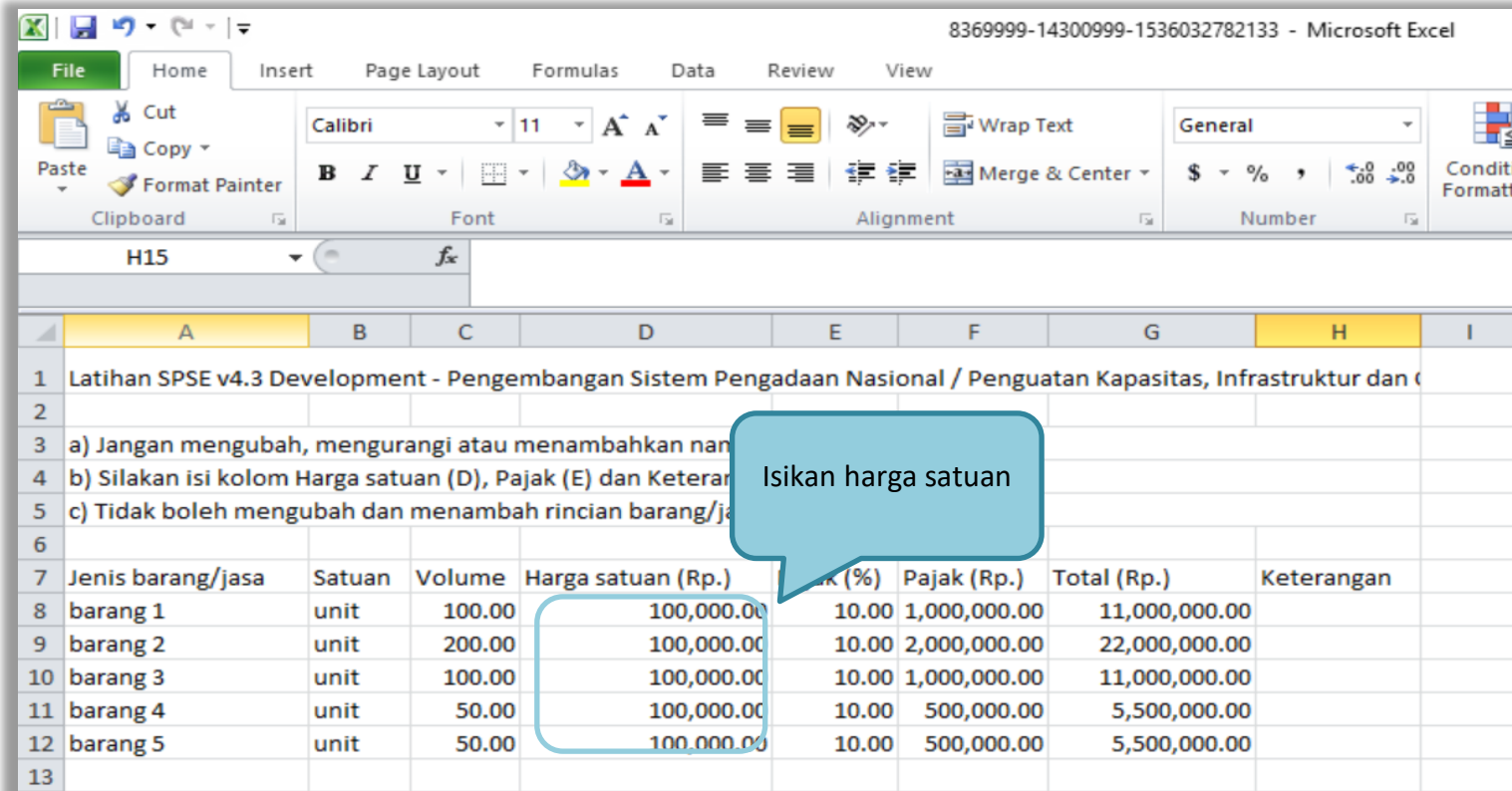
Simpan

Klik simpan

Pelaku usaha bisa *download* template kemudian *upload*

Gambar 70. Penawaran Harga

Pelaku usaha juga dapat mempergunakan template yang diunduh dalam bentuk Microsoft Excel. Isikan harga satuan, kemudian *save file*. Selanjutnya *upload* berkas penawaran harga.



8369999-14300999-1536032782133 - Microsoft Excel

File Home Insert Page Layout Formulas Data Review View

Clipboard Font Alignment Number

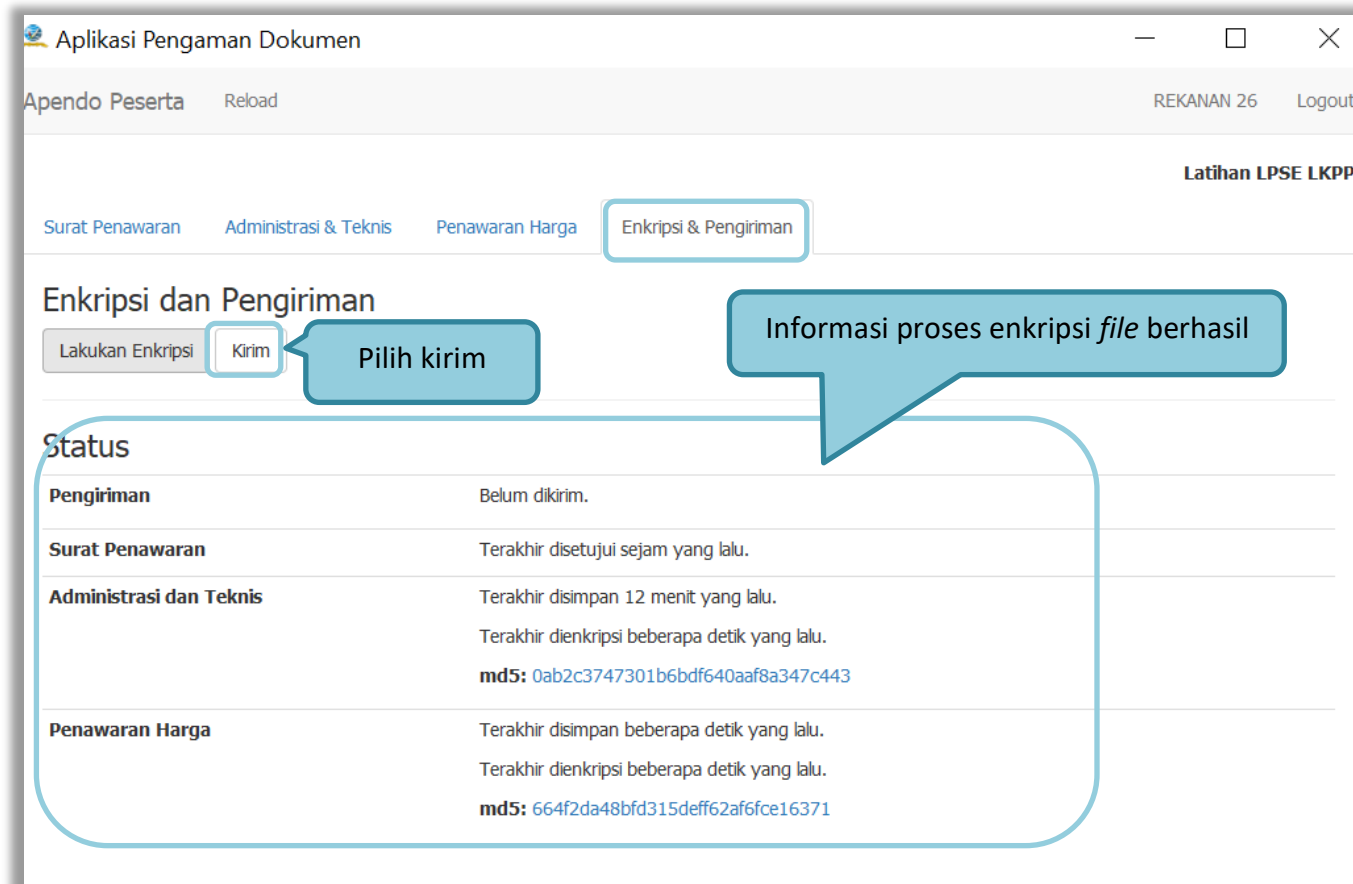
H15

	A	B	C	D	E	F	G	H	I
1	Latihan SPSE v4.3 Development - Pengembangan Sistem Pengadaan Nasional / Penguatan Kapasitas, Infrastruktur dan								
2									
3	a) Jangan mengubah, mengurangi atau menambahkan nama								
4	b) Silakan isi kolom Harga satuan (D), Pajak (E) dan Keterangan								
5	c) Tidak boleh mengubah dan menambah rincian barang/jasa								
6									
7	Jenis barang/jasa	Satuan	Volume	Harga satuan (Rp.)	Pajak (%)	Pajak (Rp.)	Total (Rp.)	Keterangan	
8	barang 1	unit	100.00	100,000.00	10.00	1,000,000.00	11,000,000.00		
9	barang 2	unit	200.00	100,000.00	10.00	2,000,000.00	22,000,000.00		
10	barang 3	unit	100.00	100,000.00	10.00	1,000,000.00	11,000,000.00		
11	barang 4	unit	50.00	100,000.00	10.00	500,000.00	5,500,000.00		
12	barang 5	unit	50.00	100,000.00	10.00	500,000.00	5,500,000.00		
13									

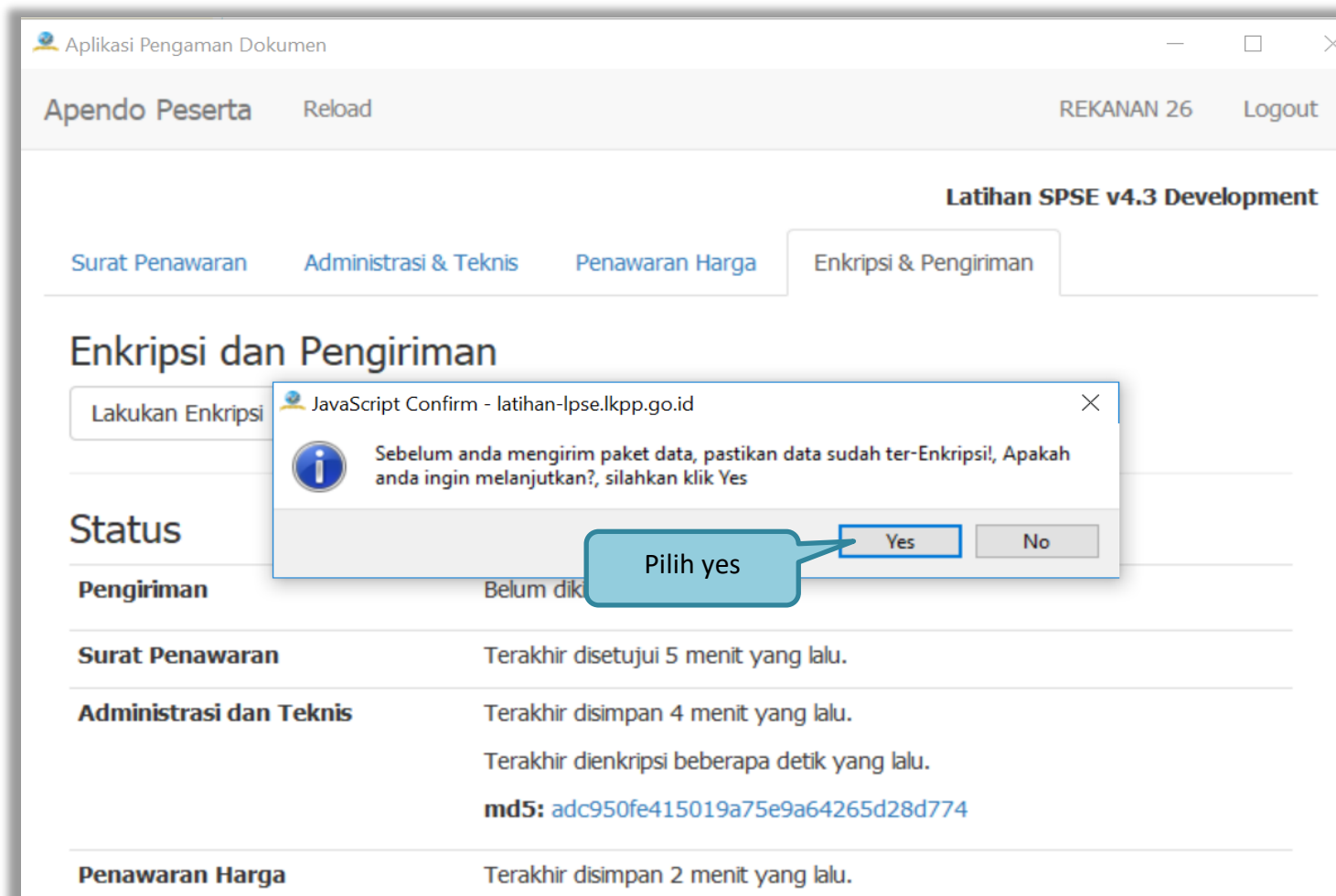
Gambar 71. Halaman Template dalam Microsoft Excel



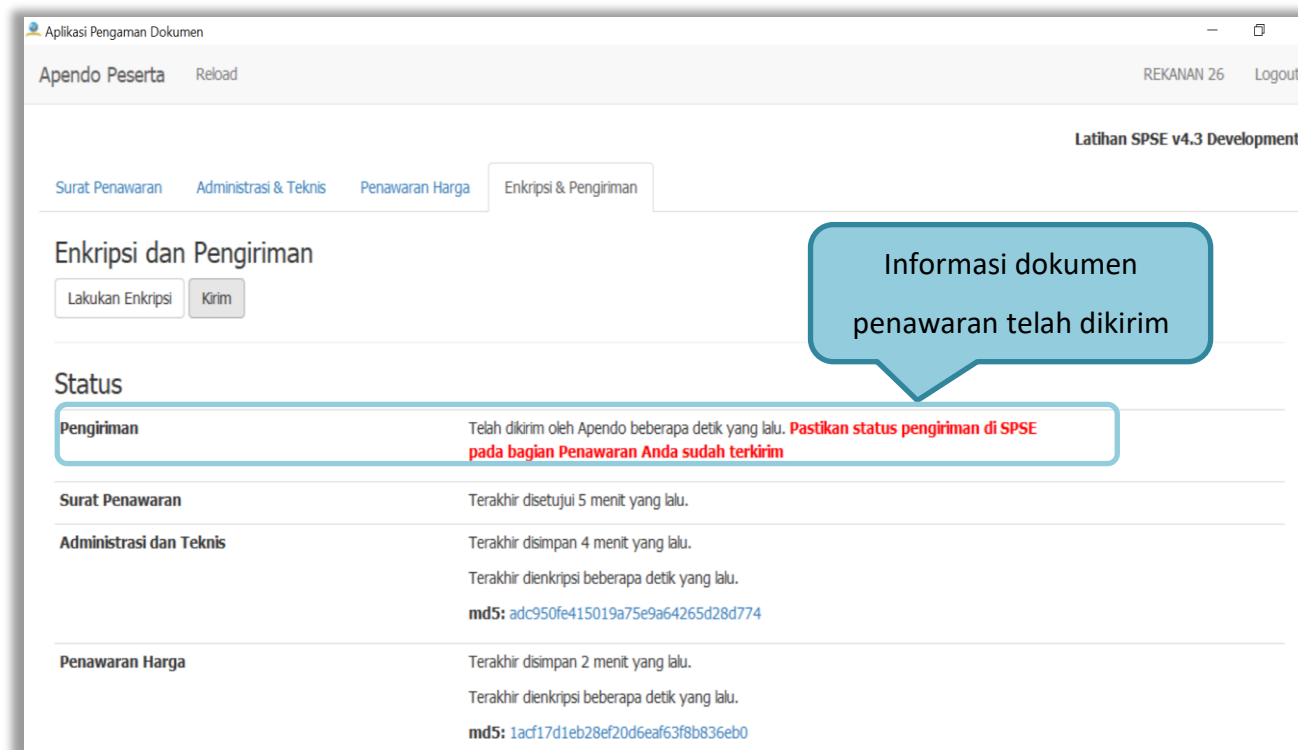
Gambar 72. Enkripsi Dokumen Penawaran



Gambar 73. Kirim Penawaran



Gambar 74. Konfirmasi Apendo



Gambar 75. Halaman Kirim Apendo

Penawaran Anda	Dokumen Penawaran Administrasi dan Teknis
	Sudah dikirim pada: 04 September 2018 10:51 Masa berlaku : 90 Hari Kalender
	Dokumen Penawaran Harga
	Sudah dikirim pada: 04 September 2018 10:51 Masa berlaku : 90 Hari Kalender
	cd2c3b3d-d8e4-4e49-a6a5-64e9d1a5750a Geret Token ke Apendo
	Kirim penawaran dilakukan di Apendo 5.0.0 menggunakan Token di atas.
	Perhatikan status pengiriman Dokumen Penawaran Anda di SPSE. Struk pengiriman dari Apendo sudah tidak berlaku.
Undangan	
Informasi Lainnya	

Status pengiriman *file*
penawaran berhasil

Gambar 76. Status Penawaran Terkirim

Apabila pelaku usaha lolos kualifikasi maka akan mendapatkan pesan undangan klarifikasi di inbox pelaku usaha

Perhatian :

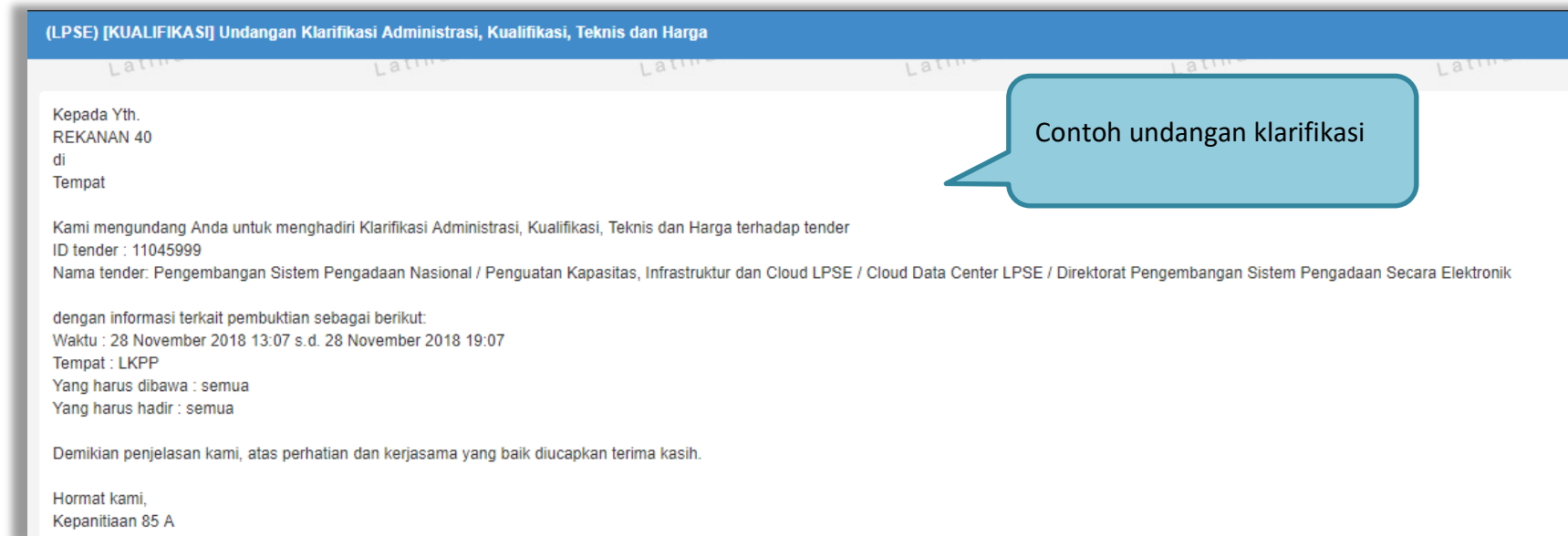
1. Inbox adalah fitur email yang dikirim aplikasi SPSE; dan
2. Penyedia juga dapat melihatnya di akun email masing-masing.

Menampilkan data

Tanggal	Kode Tender	Metode Tender	Subject
15 November 2018 13:08	11045999	Tender	(LPSE) [KUALIFIKASI] Undangan Klarifikasi Administrasi, Kualifikasi, Teknis dan Harga
15 November 2018 13:00	11045999	Tender	Notifikasi Pengiriman Penawaran
14 November 2018 06:46	10950999	Tender Cepat	(LPSE) Pengumuman Pemenang Tender
14 November 2018 05:32	10950999	Tender Cepat	(LPSE) [KUALIFIKASI] Undangan Verifikasi
14 Agustus 2018 14:19	6926999	Lelang Pemilihan Langsung	(LPSE) Pengumuman Pemenang Berkontrak Tender
19 Februari 2018 23:08	6926999	Lelang Pemilihan Langsung	(LPSE) Pengumuman Pemenang Berkontrak Lelang
19 Februari 2018 22:59	6926999	Lelang Pemilihan Langsung	(LPSE) Pengumuman Pemenang Lelang

Email undangan klarifikasi

Gambar 77. Halaman Inbox Pelaku usaha



Gambar 78. Undangan Klarifikasi Administrasi, Kualifikasi, Teknis dan Harga

Sebelum pembuktian dilakukan, pelaku usaha juga akan mendapatkan email undangan pembuktian kualifikasi terlebih dahulu.

Beranda » Daftar Email Masuk

Perhatian :

1. Inbox adalah fitur email yang dikirim aplikasi SPSE; dan
2. Penyedia juga dapat melihatnya di akun email masing-masing.

Menampilkan 25 data

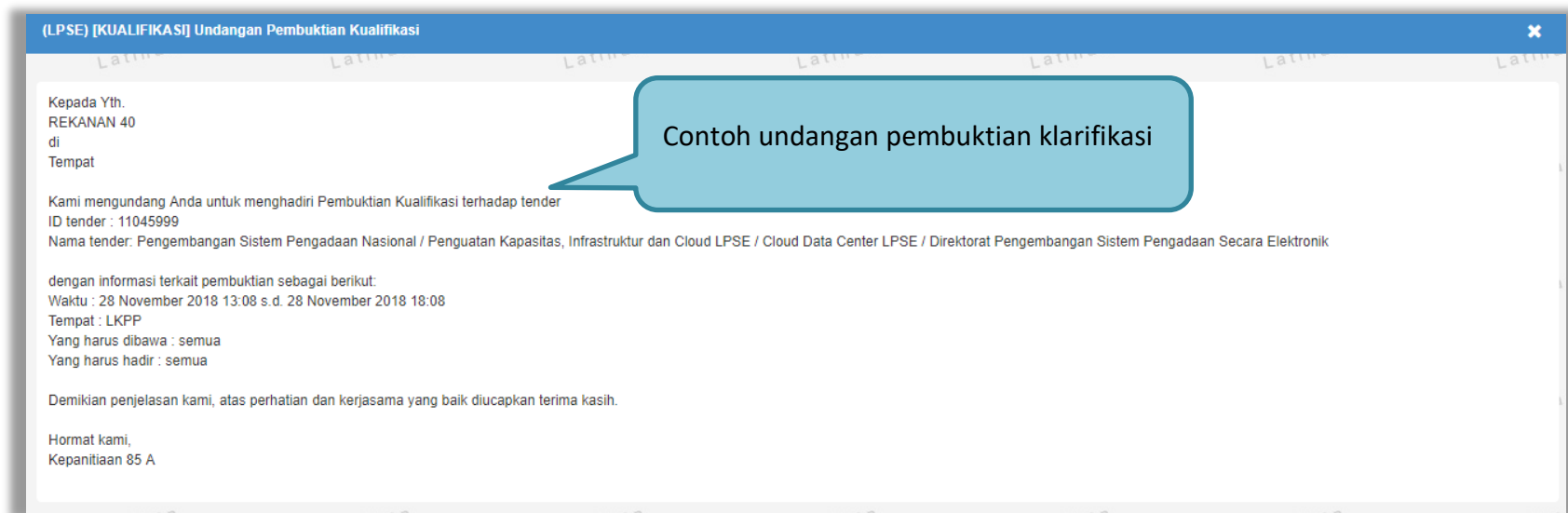
Tanggal	Kode Tender	Metode Tender	Subject
15 November 2018 13:09	11045999	Tender	(LPSE) [KUALIFIKASI] Undangan Pembuktian Kualifikasi
15 November 2018 13:08	11045999	Tender	(LPSE) [KUALIFIKASI] Undangan Klarifikasi Administrasi, Kualifikasi, Teknis dan Harga
15 November 2018 13:00	11045999	Tender	Notifikasi Pengiriman Penawaran
14 November 2018 06:46	10950999	Tender Cepat	(LPSE) Pengumuman Pemenang Tender
14 November 2018 05:32	10950999	Tender Cepat	(LPSE) [KUALIFIKASI] Undangan Verifikasi
14 Agustus 2018 14:19	6926999	Lelang Pemilihan Langsung	(LPSE) Pengumuman Pemenang Berkontrak Tender
19 Februari 2018 23:08	6926999	Lelang Pemilihan Langsung	(LPSE) Pengumuman Pemenang Berkontrak Lelang
19 Februari 2018 22:59	6926999	Lelang Pemilihan Langsung	(LPSE) Pengumuman Pemenang Lelang

Menampilkan Halaman 1 dari 1

« < 1 > »

Email undangan pembuktian kualifikasi

Gambar 79. Halaman Inbox Pelaku usaha



Gambar 80. Contoh Undangan Pembuktian Kualifikasi

3.7. Penggunaan *e-Reverse Auction*

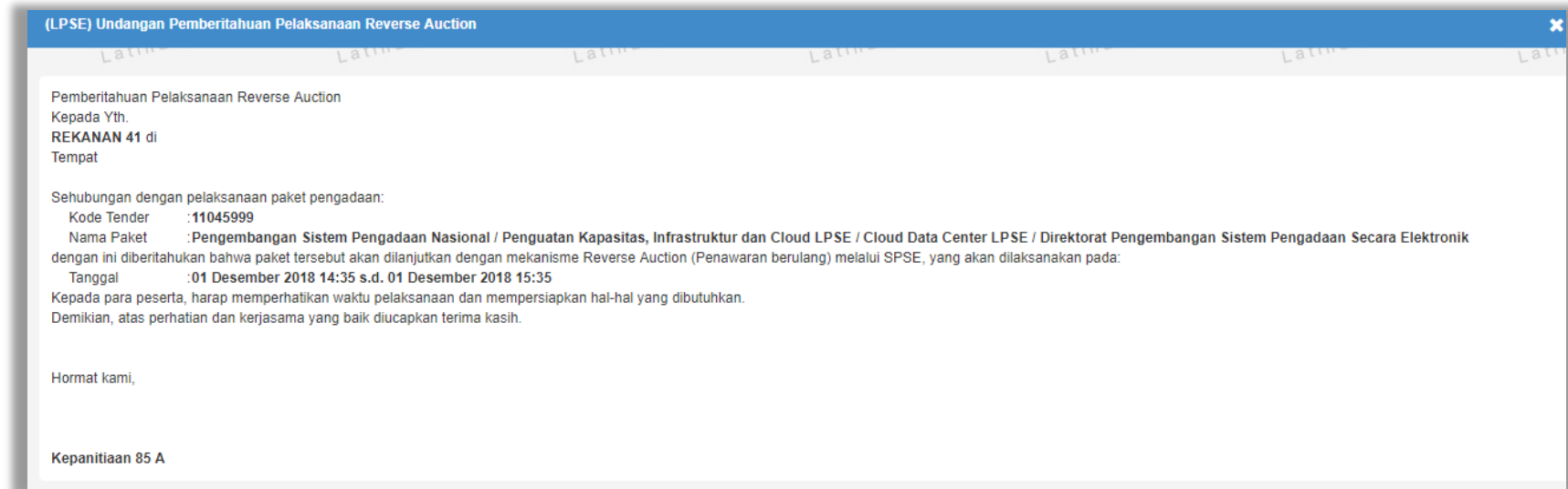
Jika hanya terdapat 2 (dua) pelaku usaha yang lulus evaluasi teknis, maka dilanjutkan dengan *e-reverse auction* (penawaran berulang dari pelaku usaha). Jika sudah selesai tahapan *e-reverse auction* pelaku usaha bisa kembali memberikan penawaran harga didalam aplikasi SPSE 4.3. Berikut *inbox* pemberitahuan untuk pelaku usaha melakukan reverse auction.

Beranda » Daftar Email Masuk			
Perhatian : 1. Inbox adalah fitur email yang dikirim aplikasi SPSE; dan 2. Penyedia juga dapat melihatnya di akun email masing-masing.			
Menampilkan	25	data	Pencarian <input type="text"/>
Tanggal	Kode Tender		Subject
15 November 2018 14:36	11045999		(LPSE) Undangan Pemberitahuan Pelaksanaan Reverse Auction
15 November 2018 14:30	11045999		(LPSE) [KUALIFIKASI] Undangan Pembuktian Kualifikasi
15 November 2018 14:30	11045999	Tender	(LPSE) [KUALIFIKASI] Undangan Klarifikasi Administrasi, Kualifikasi, Teknis dan Harga
15 November 2018 12:57	11045999	Tender	Notifikasi Pengiriman Penawaran
04 Oktober 2018 11:08	9277999	Lelang Terbatas	(LPSE) Undangan Pengadaan Langsung
29 Juli 2018 23:45	7525999	Tender	(LPSE) Pengumuman Pemenang Tender

Pilih undangan
reverse auction

Gambar 81. Halaman Inbox Reverse Auction

Contoh undangan untuk e-reverse auction



Gambar 82. Halaman Undangan e-Reverse Auction

Berikut tampilan *e-reverse auction* dari sisi pelaku usaha.

Beranda » Informasi Tender

Informasi Tender
Penjelasan 0
Reverse Auction
Latihan
Latihan

Disarankan untuk menggunakan browser Google Chrome atau Mozilla Firefox terbaru.

Kode Tender	11124999 sesi 85
Nama Tender	Pengembangan Sistem Pengadaan Nasional / Penguatan Kapasitas, Infrastruktur dan Cloud LPSE / Cloud Data Center LPSE / Direktorat Pengembangan Sistem Pengadaan Secara Elektronik
Metode Pemilihan	Tender
Waktu	56 menit / 41 detik
Nilai Penawaran Terendah	Rp 3.025.000.000,00
Status	Reverse Auction dimulai

	Jenis Barang/Jasa	Satuan	Vol	Harga	Pajak (%)	Total	Keterangan
1	barang	paket	20,00	50.000.000,00	10,00	1.100.000.000,00	
2	barang	paket	25,00	50.000.000,00	10,00	1.375.000.000,00	
3	barang	paket	15,00	33.000.000,00	10,00	544.500.000,00	

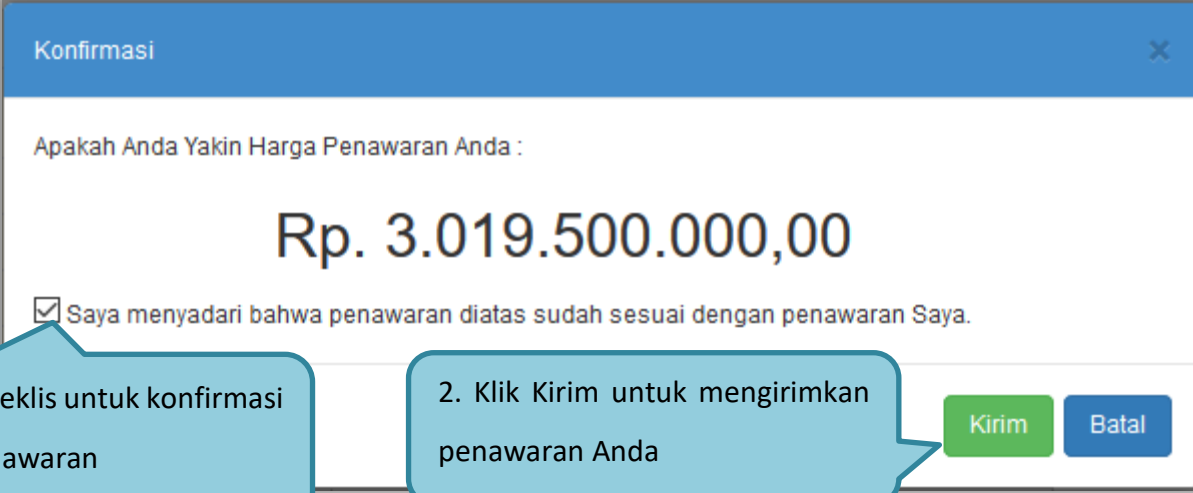
Kirim Penawaran

TOTAL NILAI
Rp. 3.019.500.000,00

Penawaran	Harga Penawaran	Waktu Pengiriman	Keterangan
-----------	-----------------	------------------	------------

Gambar 83. Halaman E-Auction

Kemudian akan tampil halaman konfirmasi penawaran



Konfirmasi

Apakah Anda Yakin Harga Penawaran Anda :

Rp. 3.019.500.000,00

☒ Saya menyadari bahwa penawaran diatas sudah sesuai dengan penawaran Saya.

1. Ceklis untuk konfirmasi penawaran

2. Klik Kirim untuk mengirimkan penawaran Anda

Kirim Batal

Gambar 84. Halaman Konfirmasi Penawaran

Jika berhasil maka akan muncul harga penawaran yang pelaku usaha kirimkan.

Beranda » Informasi Tender

Informasi Tender
Penjelasan 0
Reverse Auction
Latihan
Latihan
Latihan
Latihan

Disarankan untuk menggunakan browser Google Chrome atau Mozilla Firefox terbaru.

Kode Tender	11124999 sesi 85
Nama Tender	Pengembangan Sistem Pengadaan Nasional / Penguatan Kapasitas, Infrastruktur dan Cloud LPSE / Cloud Data Center LPSE / Direktorat Pengembangan Sistem Pengadaan Secara Elektronik
Metode Pemilihan	Tender
Waktu	55 menit / 20 detik
Nilai Penawaran Terendah	Rp 3.025.000.000,00
Status	Reverse Auction dimulai

	Jenis Barang/Jasa	Satuan	Vol	Harga	Pajak (%)	Total	Keterangan
1	barang	paket	20,00	50.000.000,00	10,00	1.100.000.000,00	
2	barang	paket	25,00	50.000.000,00	10,00	1.375.000.000,00	
3	barang	paket	15,00	33.000.000,00	10,00	544.500.000,00	

Kirim Penawaran

Hasil penawaran pelaku usaha

TOTAL NILAI

Penawaran

Harga Penawaran

Waktu Pengiriman

Keterangan

Rp 3.019.500.000,00

15 November 2018 17:56

Penawaran Anda Terendah

Jika harga penawaran terendah akan muncul di keterangan

Gambar 85. Halaman e-Auction

Karena *reverse auction* ini bersifat *realtime*, apabila peserta lain mengirimkan penawaran yang lebih rendah dari penawaran Anda sebelumnya maka di kolom keterangan akan otomatis berubah menjadi Penawaran Anda bukan Terendah.

Beranda » Informasi Tender

Informasi Tender
Penjelasan 0
Reverse Auction
Latihan
Latihan
Latihan

Disarankan untuk menggunakan browser Google Chrome atau Mozilla Firefox terbaru.

Kode Tender	11124999 sesi 85
Nama Tender	Pengembangan Sistem Pengadaan Nasional / Penguatan Kapasitas, Infrastruktur dan Cloud LPSE / Cloud Data Center LPSE / Direktorat Pengembangan Sistem Pengadaan Secara Elektronik
Metode Pemilihan	Tender
Waktu	51 menit / 36 detik
Nilai Penawaran Terendah	Rp 3.025.000.000,00
Status	Reverse Auction dimulai

	Jenis Barang/Jasa	Satuan	Vol	Harga	Pajak (%)	Total	Keterangan
1	barang	paket	20,00	50.000.000,00	10,00	1.100.000.000,00	
2	barang	paket	25,00	50.000.000,00	10,00	1.375.000.000,00	
3	barang	paket	15,00	32.900.000,00	10,00	542.850.000,00	

Kirim Penawaran

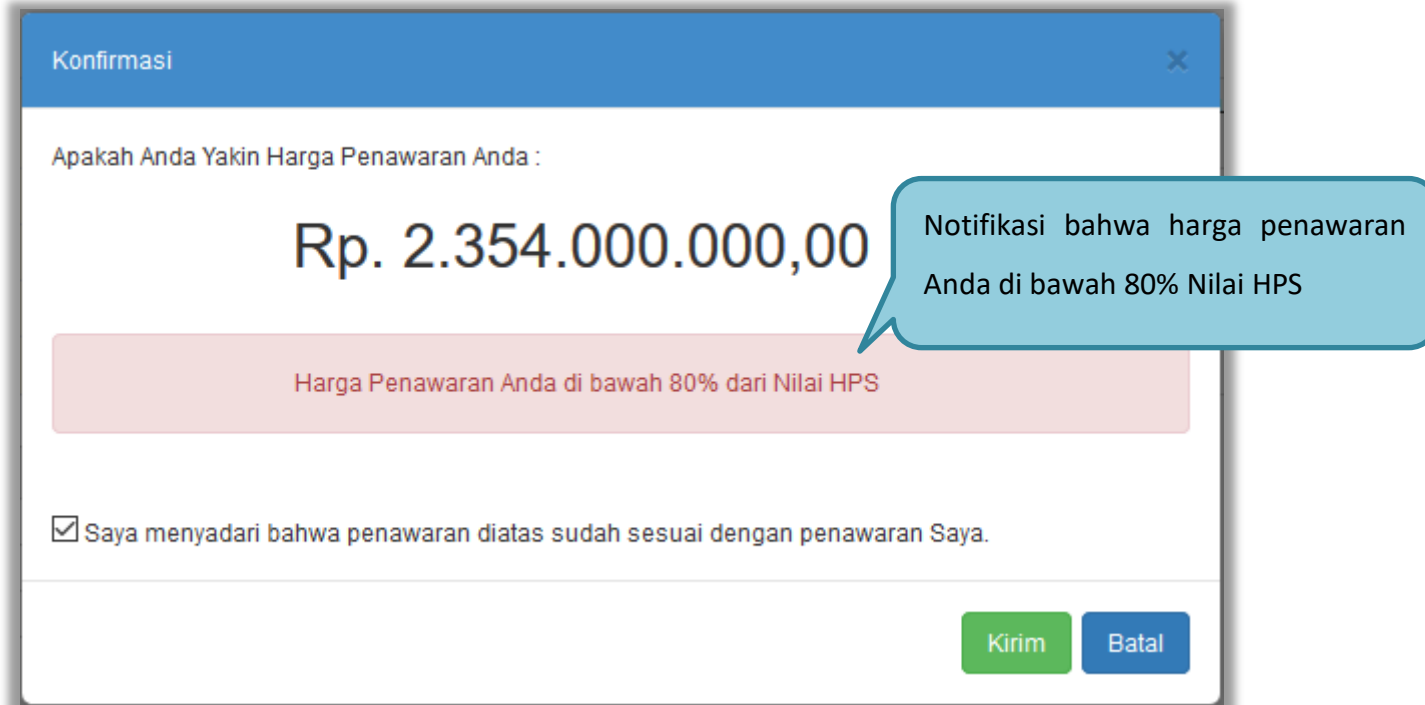
TOTAL NILAI

Penawaran	Harga Penawaran	Waktu Pengiriman	Keterangan
	Rp 3.019.500.000,00	15 November 2018 17:56	Penawaran Anda Bukan Terendah

Harga penawaran terendah bukan terendah

Gambar 86. Halaman e-Auction

Pelaku usaha dapat mengirimkan penawaran secara berulang hingga batas waktu yang telah ditentukan. Apabila harga penawaran yang dikirimkan dibawah 80% dari nilai HPS maka akan tampil notifikasi di halaman konfirmasi penawaran



Konfirmasi

Apakah Anda Yakin Harga Penawaran Anda :

Rp. 2.354.000.000,00

Harga Penawaran Anda di bawah 80% dari Nilai HPS

☒ Saya menyadari bahwa penawaran diatas sudah sesuai dengan penawaran Saya.

Kirim Batal

Gambar 87. Halaman Konfirmasi Penawaran

Contoh reverse auction

Beranda » Informasi Tender

Informasi Tender
Penjelasan 0
Reverse Auction
Latihan
Latihan
Latihan
Latihan

Disarankan untuk menggunakan browser Google Chrome atau Mozilla Firefox terbaru.

Kode Tender	11124999 sesi 85
Nama Tender	Pengembangan Sistem Pengadaan Nasional / Penguatan Kapasitas, Infrastruktur dan Cloud LPSE / Cloud Data Center LPSE / Direktorat Pengembangan Sistem Pengadaan Secara Elektronik
Metode Pemilihan	Tender
Waktu	49 menit / 50 detik
Nilai Penawaran Terendah	Rp 3.025.000.000,00
Status	Reverse Auction dimulai

	Jenis Barang/Jasa	Satuan	Vol	Harga	Pajak (%)	Total	Keterangan
1	barang	paket	20,00	50.000.000,00	10,00	1.100.000.000,00	
2	barang	paket	25,00	30.000.000,00	10,00	825.000.000,00	
3	barang	paket	15,00	28.000.000,00	10,00	429.000.000,00	

Kirim Penawaran

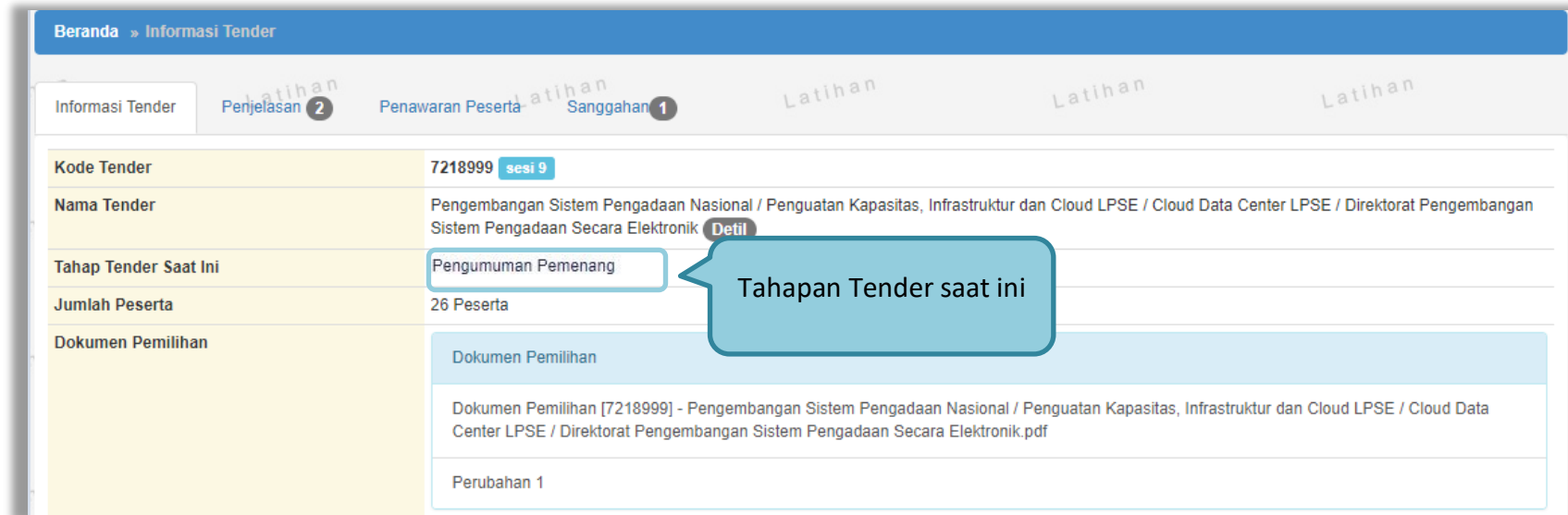
Contoh Reverse Auction

TOTAL NILAI
Rp. 2.354.000.000,00

Penawaran	Harga Penawaran	Waktu Pengiriman	Keterangan
	Rp 2.354.000.000,00	15 November 2018 18:01	Penawaran Anda Terendah
	Rp 3.019.500.000,00	15 November 2018 17:56	

Gambar 88. Contoh Reverse Auction

3.8. Pengumuman Pemenang Tender



Beranda » Informasi Tender

Informasi Tender Penjelasan 2 Penawaran Peserta Latihan Sanggahan 1 Latihan Latihan Latihan

Kode Tender	7218999 sesi 9
Nama Tender	Pengembangan Sistem Pengadaan Nasional / Penguatan Kapasitas, Infrastruktur dan Cloud LPSE / Cloud Data Center LPSE / Direktorat Pengembangan Sistem Pengadaan Secara Elektronik Detail
Tahap Tender Saat Ini	Pengumuman Pemenang
Jumlah Peserta	26 Peserta
Dokumen Pemilihan	<p>Dokumen Pemilihan</p> <p>Dokumen Pemilihan [7218999] - Pengembangan Sistem Pengadaan Nasional / Penguatan Kapasitas, Infrastruktur dan Cloud LPSE / Cloud Data Center LPSE / Direktorat Pengembangan Sistem Pengadaan Secara Elektronik.pdf</p> <p>Perubahan 1</p>

Gambar 89. Tahapan Pengumuman Pemenang Tender

Hasil Evaluasi

Pengumuman Pemenang

Urutan 1 ★
* Pemenang Hasil Evaluasi

Urutan 1 ★★
* Pemenang Hasil Evaluasi
* Pemenang Berkontrak

Urutan 1

REKANAN 26

REKANAN 23

REKANAN 25

REKANAN 22

REKANAN 24

Hasil Evaluasi

Pilih Hasil Evaluasi

Hasil Pemenang Tender

Berita Acara

Berita Acara Hasil Pelelangan

📎 Berita Acara Hasil Pelelangan-7218999.pdf (26 JUNI 2018 11:39)

Berita Acara Hasil Pelelangan dapat didownload pada saat Tahap Pengumuman Pemenang

Gambar 90. Informasi Pemenang Tender

Informasi Tender										
Pengumuman Peserta Hasil Evaluasi Pemenang Pemenang Berkontrak										
No	Nama Peserta	K	B	A	T	Penawaran	Penawaran Terkoreksi	H	P	PK
1	REKANAN 25 - 3156431321	✓	✓	✓	✓	Rp 2.695.000.000,00	Rp 2.690.000.000,00	✓		
2	REKANAN 24 - 3156431321	✓	✓	✓	✓	Rp 2.805.000.000,00	Rp 2.805.000.000,00	✓		
3	REKANAN 22 - 3156431321	✓	✓	✓	✓	Rp 2.915.000.000,00	Rp 2.915.000.000,00	✓		
4	REKANAN 23 - 3156431321	✓	✓	✓	✓	Rp 3.025.000.000,00	Rp 3.005.000.000,00	✓	★	★
5	REKANAN 26 - 3156431321	✓	✓	✓	✓	Rp 3.190.000.000,00	Rp 3.190.000.000,00	✓	★	

Gambar 91. Hasil Evaluasi Tender

Informasi Tender				
Pengumuman Peserta Hasil Evaluasi Pemenang Pemenang Berkontrak				
Nama Tender	Pengembangan Sistem Pengadaan Nasional / Penguatan Kapasitas, Infrastruktur dan Cloud LPSE / Cloud Data Center LPSE / Direktorat Pengembangan Sistem Pengadaan Secara Elektronik			
Kategori	Pengadaan Barang			
Instansi	Lembaga Kebijakan Pengadaan Barang/Jasa Pemerintah			
Satker	LEMBAGA KEBIJAKAN PENGADAAN BARANG/JASA PEMERINTAH			
Pagu	Rp 5.809.153.000,00			
HPS	Rp 3.382.500.000,00			
Nama Pemenang	Alamat	NPPWP	Harga Penawaran	Harga Terkoreksi
REKANAN 26	Jakarta Selatan (Kota) - Jakarta Selatan (Kota) - DKI Jakarta	3156431321	Rp 3.190.000.000,00	Rp 3.190.000.000,00
REKANAN 23	Jakarta Selatan (Kota) - Jakarta Selatan (Kota) - DKI Jakarta	3156431321	Rp 3.025.000.000,00	Rp 3.005.000.000,00

Informasi Pemenang
Tender

Gambar 92. Informasi Pemenang tender

Pelaku usaha akan mendapatkan email notifikasi pengumuman pemenang tender di inbox pelaku usaha ketika tender telah memasuki tahapan pengumuman pemenang.

Perhatian :

1. Inbox adalah fitur email yang dikirim aplikasi SPSE; dan
2. Penyedia juga dapat melihatnya di akun email masing-masing.

Menampilkan 25 data

Tanggal	Kode Tender	Metode Tender	Subject
15 November 2018 16:50	11045999	Tender	(LPSE) Pengumuman Pemenang Tender
15 November 2018 14:36	11045999	Tender	(LPSE) Undangan Pemberitahuan Pelaksanaan Reverse Auction
15 November 2018 13:09	11045999	Tender	(LPSE) [KUALIFIKASI] Undangan Pembuktian Kualifikasi
15 November 2018 13:08	11045999	Tender	(LPSE) [KUALIFIKASI] Undangan Klarifikasi Administrasi, Kualifikasi, Teknis dan Harga
15 November 2018 13:00	11045999	Tender	Notifikasi Pengiriman Penawaran
14 November 2018 06:46	10950999	Tender Cepat	(LPSE) Pengumuman Pemenang Tender

Gambar 93. Halaman Inbox Pelaku usaha

Contoh pengumuman pemenang tender.

(LPSE) Pengumuman Pemenang Tender

Kepada Yth.
Pemilik email REKANAN40@lkpp.go.id
di
Tempat

Kami mengucapkan terima kasih atas partisipasi Bapak/Ibu yang telah berperan aktif pada paket pekerjaan ID Tender: **11045999**, Nama Tender: **Pengembangan Sistem Pengadaan Nasional / Penguatan Kapasitas, Infrastruktur dan Cloud LPSE / Cloud Data Center LPSE / Direktorat Pengembangan Sistem Pengadaan Secara Elektronik**, bersamaan dengan ini kami sampaikan daftar peserta pada paket pekerjaan tersebut diatas:

No.	Nama	NPWP
1	REKANAN 40	11.111.111.1-111.040
2	REKANAN 41	11.111.111.1-111.041
3	REKANAN 42	11.111.111.1-111.042
4	REKANAN 43	11.111.111.1-111.043
5	REKANAN 44	11.111.111.1-111.044
6	REKANAN 45	11.111.111.1-111.045
7	REKANAN 50	11.111.111.1-111.050

Bahwa pokja pemilihan tender telah menetapkan nama dibawah ini sebagai pemenang tender ini.

No.	Nama	NPWP
1	REKANAN 40	11.111.111.1-111.040

Untuk mendapat informasi lebih lanjut Bapak/Ibu dapat meninjau kembali Sistem Pengadaan Secara Elektronik (SPSE) dan mengunduh (download) berita acara hasil tender paket terkait.

Demikian penjelasan kami, atas perhatian dan kerjasama yang baik diucapkan terima kasih.

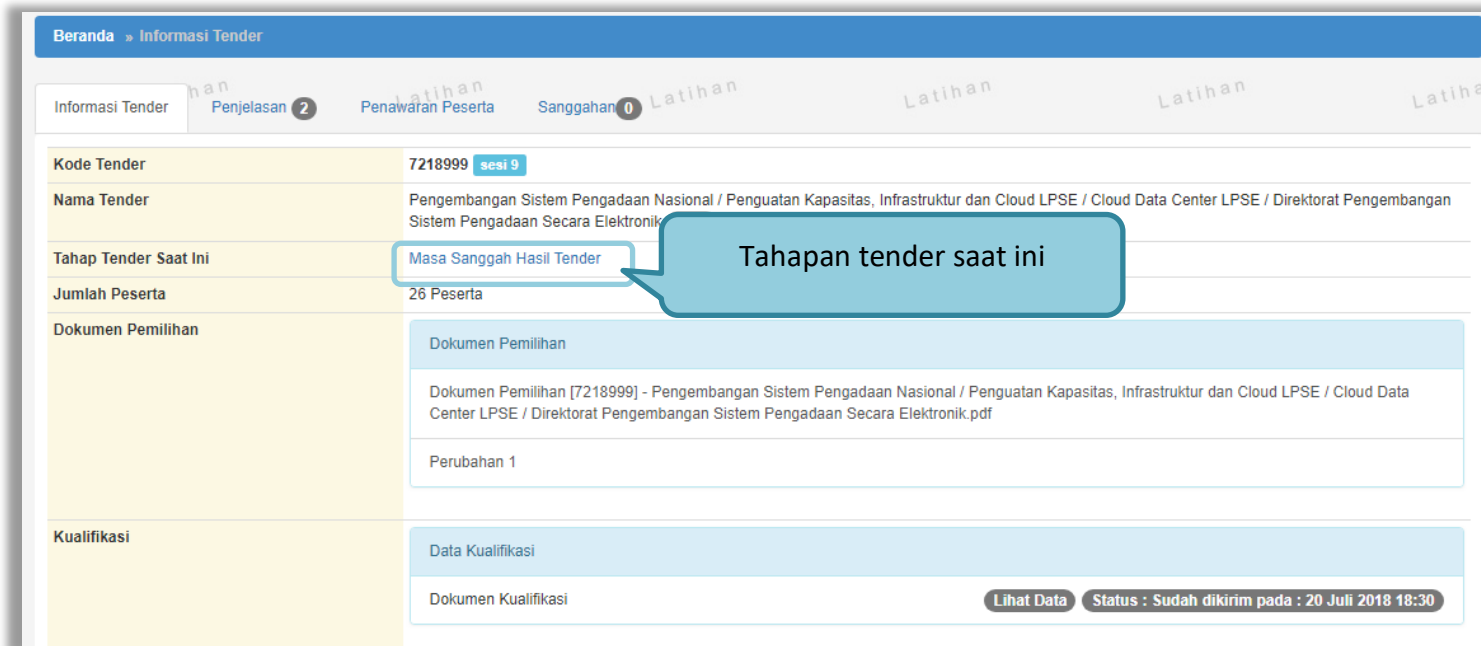
Hormat kami,
Kepanitiaan 85 A

Contoh pengumuman pemenang tender

Gambar 94. Contoh Pengumuman Pemenang Tender

3.9. Masa Sanggah Tender

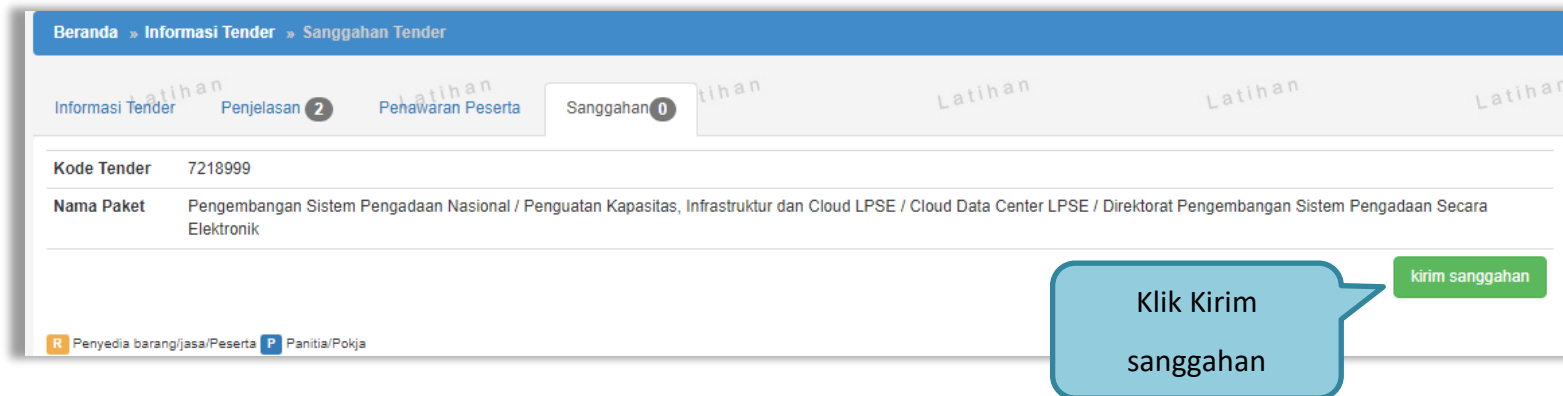
Pada masa sanggah hasil tender ini, pelaku usaha yang tidak menang dapat melakukan sanggah.



The screenshot displays the 'Informasi Tender' page in the SPSE 4.3 system. The page has a blue header with 'Beranda > Informasi Tender'. Below the header is a navigation bar with tabs: 'Informasi Tender', 'Penjelasan 2', 'Penawaran Peserta', 'Sanggahan 0', and 'Latihan'. The main content area shows details for tender code 7218999, session 9. The 'Tahap Tender Saat Ini' field is highlighted with a blue box and a callout bubble that says 'Tahapan tender saat ini'. The 'Jumlah Peserta' is 26. The 'Dokumen Pemilihan' section lists the tender name and a PDF link. The 'Kualifikasi' section shows the qualification data and a 'Lihat Data' button. The status at the bottom right is 'Status : Sudah dikirim pada : 20 Juli 2018 18:30'.

Kode Tender	7218999 sesi 9
Nama Tender	Pengembangan Sistem Pengadaan Nasional / Penguatan Kapasitas, Infrastruktur dan Cloud LPSE / Cloud Data Center LPSE / Direktorat Pengembangan Sistem Pengadaan Secara Elektronik
Tahap Tender Saat Ini	Masa Sanggah Hasil Tender
Jumlah Peserta	26 Peserta
Dokumen Pemilihan	<p>Dokumen Pemilihan</p> <p>Dokumen Pemilihan [7218999] - Pengembangan Sistem Pengadaan Nasional / Penguatan Kapasitas, Infrastruktur dan Cloud LPSE / Cloud Data Center LPSE / Direktorat Pengembangan Sistem Pengadaan Secara Elektronik.pdf</p> <p>Perubahan 1</p>
Kualifikasi	<p>Data Kualifikasi</p> <p>Dokumen Kualifikasi</p> <p>Lihat Data Status : Sudah dikirim pada : 20 Juli 2018 18:30</p>

Gambar 95. Tahapan Masa Sanggah Tender



Beranda » Informasi Tender » Sanggahan Tender

Informasi Tender Penjelasan **2** Penawaran Peserta Sanggahan **0**

Kode Tender 7218999

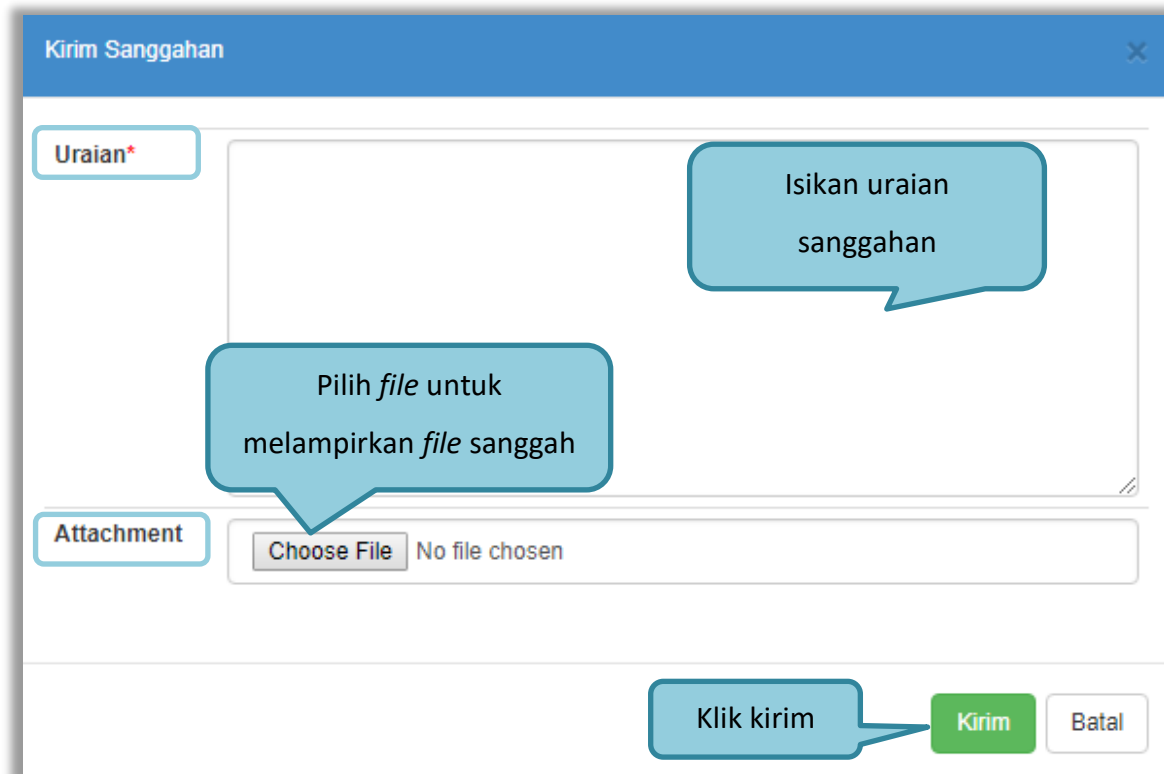
Nama Paket Pengembangan Sistem Pengadaan Nasional / Penguatan Kapasitas, Infrastruktur dan Cloud LPSE / Cloud Data Center LPSE / Direktorat Pengembangan Sistem Pengadaan Secara Elektronik

kirim sanggahan

Klik Kirim sanggahan

R Penyedia barang/jasa/Peserta **P** Panitia/Pokja

Gambar 96. Kirim Sanggah Tender kepada Pokja



Kirim Sanggahan

Uraian*

Isikan uraian sanggahan

Pilih *file* untuk melampirkan *file* sanggah

Attachment

Choose File No file chosen

Klik kirim

Kirim Batal

Gambar 97. Kirim Sanggah Tender

Beranda » Informasi Tender » Sanggahan Tender

Informasi Tender Penjelasan **2** Penawaran Peserta Sanggahan **1**

Kode Tender 7218999

Nama Paket Pengembangan Sistem Pengadaan Nasional / Penguatan Kapasitas, Infrastruktur dan Cloud LPSE / Cloud Data Center LPSE / Direktorat Pengembangan Sistem Pengadaan Secara Elektronik

 Sanggahan dari REKANAN 22 

mengapa penawaran saya tidak lolos?

 02 Agustus 2018 15:24

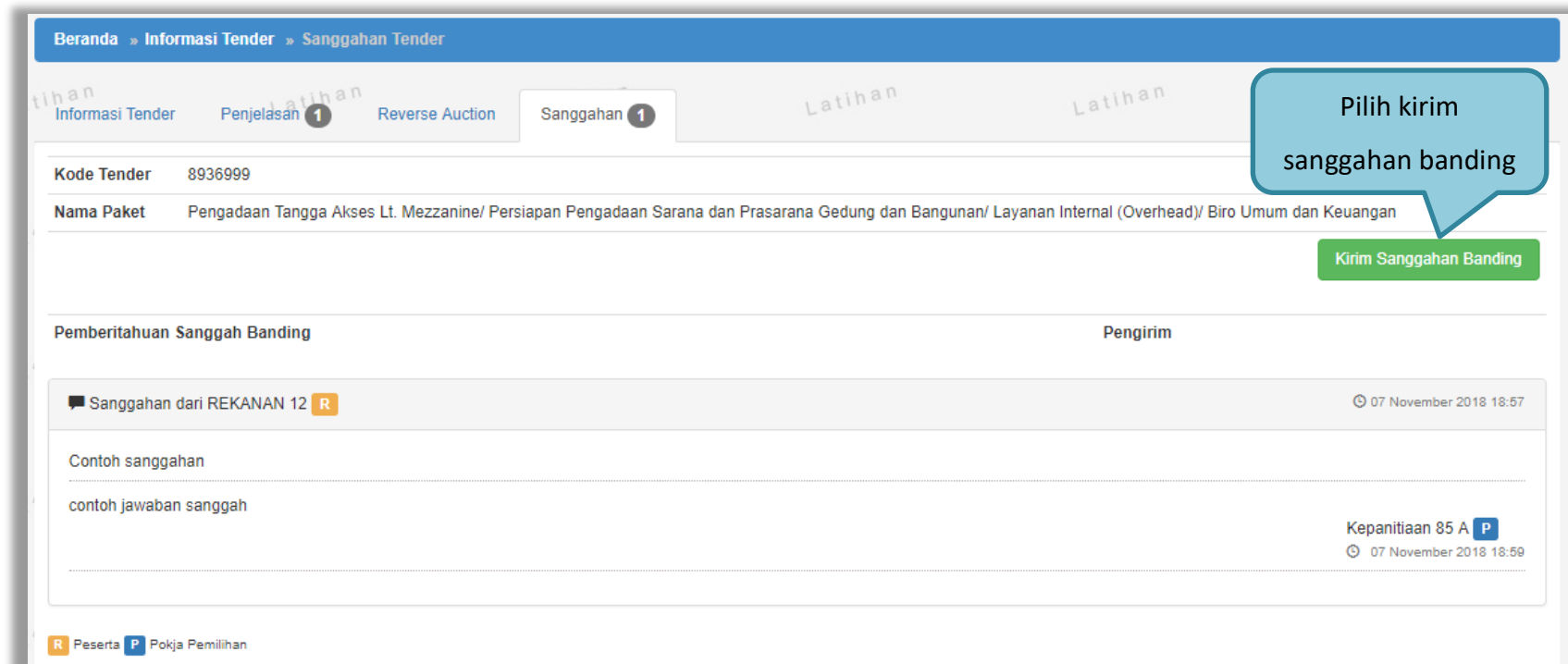
 Penyedia barang/jasa/Peserta  Panitia/Pokja

Sanggah yang berhasil dikirim

Gambar 98. Tampilan Sanggah

3.10. Masa Sanggah Banding

Tahapan masa sanggah banding hanya ada di jenis pengadaan jasa konstruksi. Sanggah banding dilakukan jika pelaku usaha tidak setuju atas jawaban sanggah yang disampaikan saat tahap masa sanggah tender.



Beranda » Informasi Tender » Sanggahan Tender

Informasi Tender Penjelasan **1** Reverse Auction Sanggahan **1** Latihan Latihan

Kode Tender 8936999
Nama Paket Pengadaan Tangga Akses Lt. Mezzanine/ Persiapan Pengadaan Sarana dan Prasarana Gedung dan Bangunan/ Layanan Internal (Overhead)/ Biro Umum dan Keuangan

Kirim Sanggahan Banding

Pemberitahuan Sanggah Banding **Pengirim**

Sanggahan dari REKANAN 12 **R** 07 November 2018 18:57

Contoh sanggahan
 contoh jawaban sanggah

Kepanitiaan 85 A **P** 07 November 2018 18:59

R Peserta **P** Pokja Pemilihan

Gambar 99. Halaman Sanggah Banding

Isikan uraian sanggahan banding dan masukkan jaminan sebesar 1% (satu persen) dari nilai total HPS dengan masa berlaku 30 (tiga puluh) hari kalender sejak tanggal pengajuan Sanggah Banding. Untuk pekerjaan konstruksi terintegrasi, Jaminan Sanggah Banding besarnya 1% (satu persen) dari nilai Pagu Anggaran.



The screenshot shows a web form titled "Kirim Sanggahan Banding". It contains two main sections: "Uraian *" and "Jaminan *". The "Uraian *" section has a rich text editor with a toolbar and a large text area. The "Jaminan *" section has a "Choose file" button. At the bottom right, there are "Kirim" and "Batal" buttons. Three blue callout boxes provide instructions: "Isikan uraian sanggahan banding" points to the text area, "Upload file jaminan" points to the "Choose file" button, and "Pilih Kirim" points to the "Kirim" button.

Kirim Sanggahan Banding

Uraian *

Isikan uraian sanggahan banding

Jaminan *

Choose file

Upload file jaminan

Pilih Kirim

Kirim Batal

Gambar 100. Kirim Sanggahan Banding

Beranda » Informasi Tender » Sanggahan Tender

Informasi Tender

Penjelasan 1

Reverse Auction

Sanggahan 1

Latihan

Latihan

Latihan

Sanggahan banding telah tersimpan

Kode Tender8936999

Nama PaketPengadaan Tangga Akses Lt. Mezzanine/ Persiapan Pengadaan Sarana dan Prasarana Gedung dan Bangunan/ Layanan Internal (Overhead)/ Biro Umum dan Keuangan

Pemberitahuan Sanggah Banding

Contoh sanggah banding 📎 dokumen.pdf - 2 KB

Pengirim

REKANAN 12

🗨 Sanggahan dari REKANAN 12 R

🕒 07 November 2018 18:57

Contoh sanggahan

contoh jawaban sanggah

Kepanitiaan 85 A P

🕒 07 November 2018 18:59

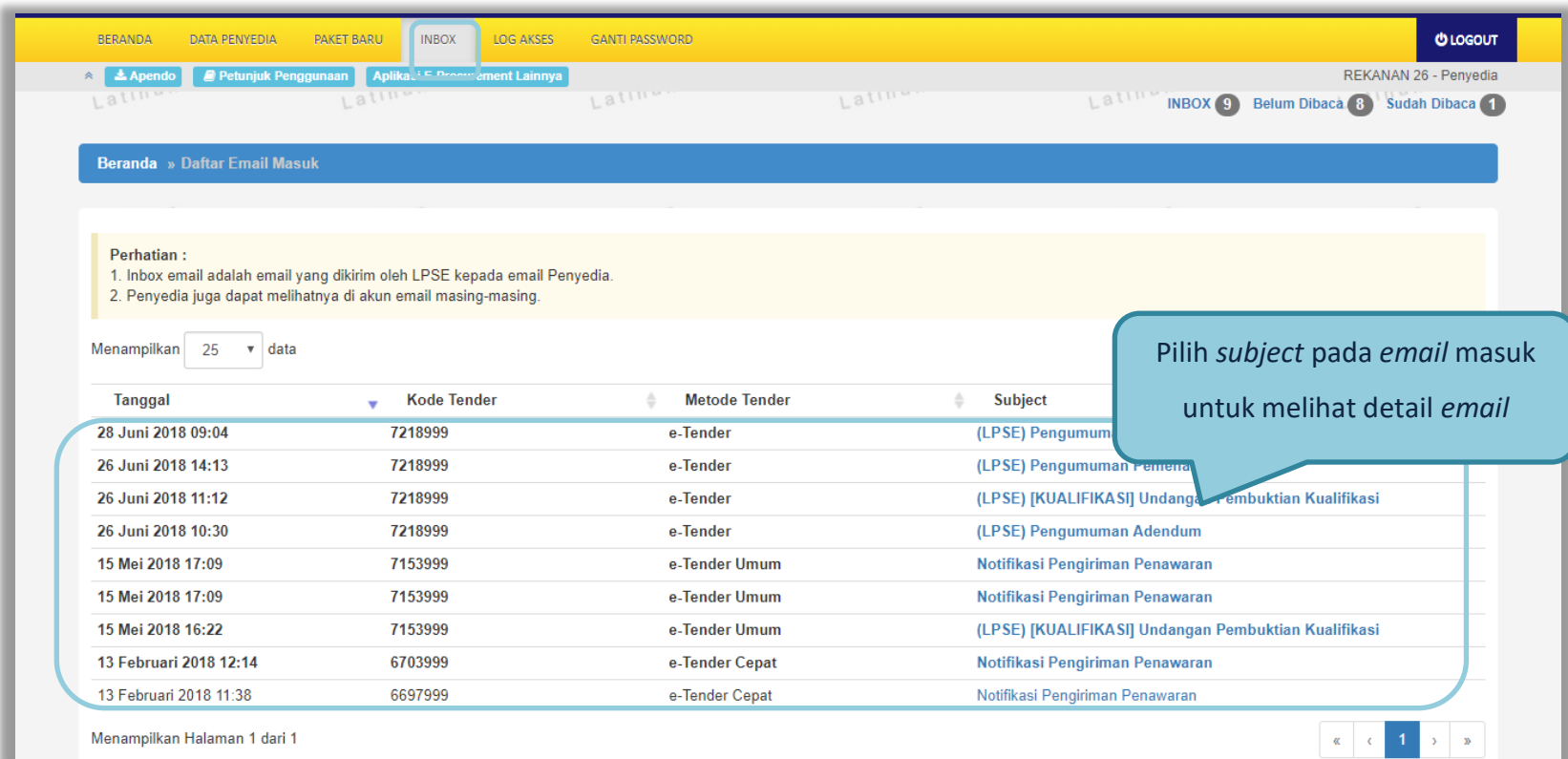
R Peserta

P Pokja Pemilihan

Gambar 101. Halaman Sanggah Banding

3.11. Inbox Pelaku usaha

Menu inbox digunakan untuk melihat email yang masuk ke dalam *inbox* pelaku usaha.



Perhatian :

1. Inbox email adalah email yang dikirim oleh LPSE kepada email Penyedia.
2. Penyedia juga dapat melihatnya di akun email masing-masing.

Menampilkan 25 data

Tanggal	Kode Tender	Metode Tender	Subject
28 Juni 2018 09:04	7218999	e-Tender	(LPSE) Pengumum
26 Juni 2018 14:13	7218999	e-Tender	(LPSE) Pengumuman Pemena
26 Juni 2018 11:12	7218999	e-Tender	(LPSE) [KUALIFIKASI] Undangan Pembuktian Kualifikasi
26 Juni 2018 10:30	7218999	e-Tender	(LPSE) Pengumuman Adendum
15 Mei 2018 17:09	7153999	e-Tender Umum	Notifikasi Pengiriman Penawaran
15 Mei 2018 17:09	7153999	e-Tender Umum	Notifikasi Pengiriman Penawaran
15 Mei 2018 16:22	7153999	e-Tender Umum	(LPSE) [KUALIFIKASI] Undangan Pembuktian Kualifikasi
13 Februari 2018 12:14	6703999	e-Tender Cepat	Notifikasi Pengiriman Penawaran
13 Februari 2018 11:38	6697999	e-Tender Cepat	Notifikasi Pengiriman Penawaran

Menampilkan Halaman 1 dari 1

Pilih *subject* pada *email* masuk untuk melihat detail *email*

Gambar 102. Inbox Pelaku usaha

3.12. Menu Catatan/Log Akses

Menu ini berisi informasi catatan akses ke dalam aplikasi dari *user* Pelaku usaha.



Log Akses

Harap diperhatikan : Periksa catatan akses Anda secara rutin, jika Anda merasa tidak pernah login seperti yang tercatat pada sistem, bisa jadi orang lain mengetahui dan menggunakan password Anda. Segera ubah password Anda

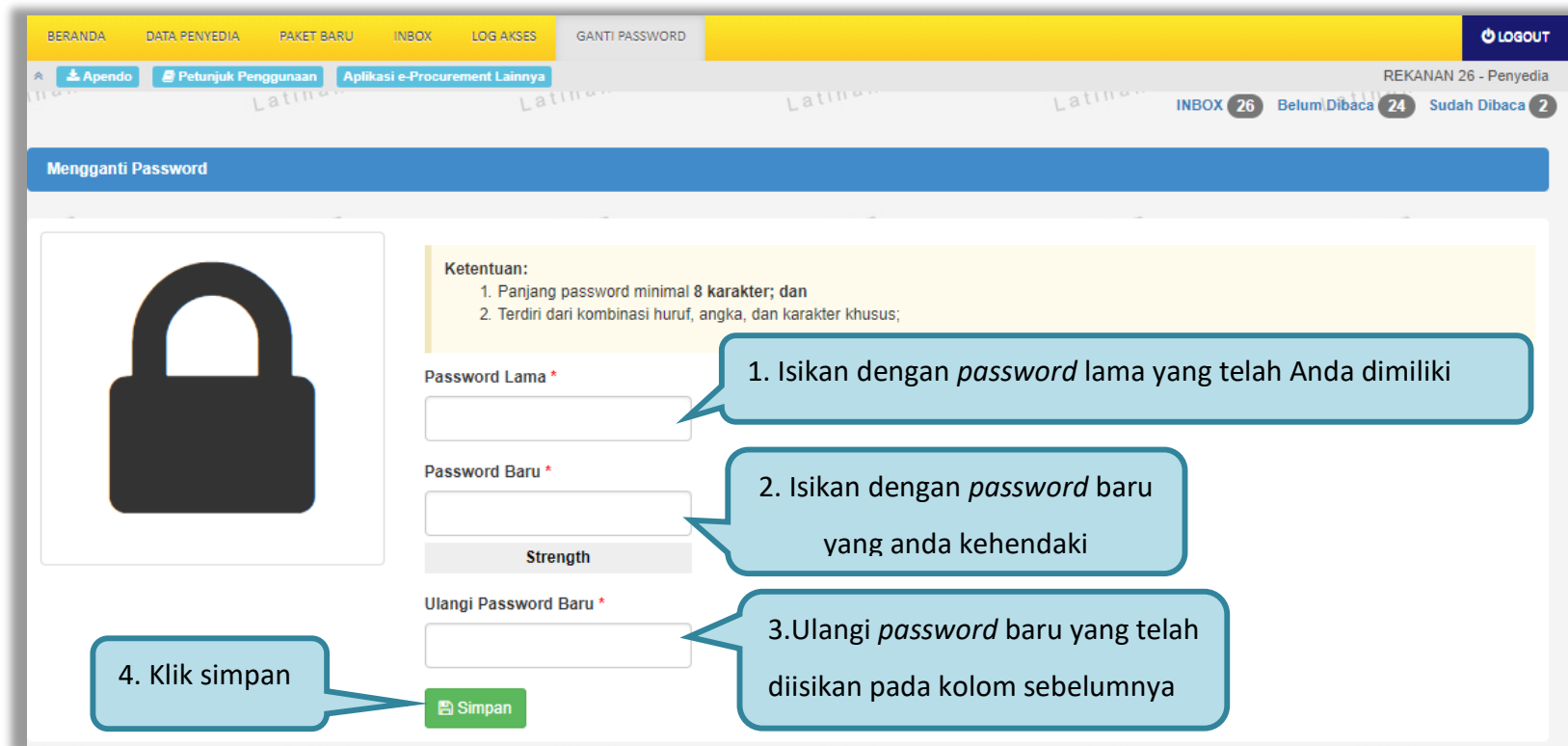
Menampilkan 25 data Pencarian

Waktu Login	Waktu Logout	Alamat IP
20 Juli 2018 17:45	20 Juli 2018 17:57	172.16.151.156
20 Juli 2018 16:06	10 Juli 2018 14:46	172.16.151.156
19 Juli 2018 15:13	20 Juli 2018 15:51	172.16.151.156
16 Juli 2018 14:52	19 Juli 2018 15:09	172.16.151.156

Gambar 103. Log Akses

3.13. Ganti Password

Menu ini digunakan untuk mengubah *password* sesuai yang diinginkan untuk keperluan keamanan dan kemudahan mengingat.



BERANDA DATA PENYEDIA PAKET BARU INBOX LOG AKSES GANTI PASSWORD LOGOUT

REKANAN 26 - Penyedia

INBOX 26 Belum Dibaca 24 Sudah Dibaca 2

Mengganti Password

Ketentuan:

1. Panjang password minimal 8 karakter; dan
2. Terdiri dari kombinasi huruf, angka, dan karakter khusus;

Password Lama *

Password Baru *

Strength

Ulangi Password Baru *

Simpan

1. Isikan dengan *password* lama yang telah Anda dimiliki
2. Isikan dengan *password* baru yang anda kehendaki
3. Ulangi *password* baru yang telah diisikan pada kolom sebelumnya
4. Klik simpan

Gambar 104. Halaman Ganti Password 1

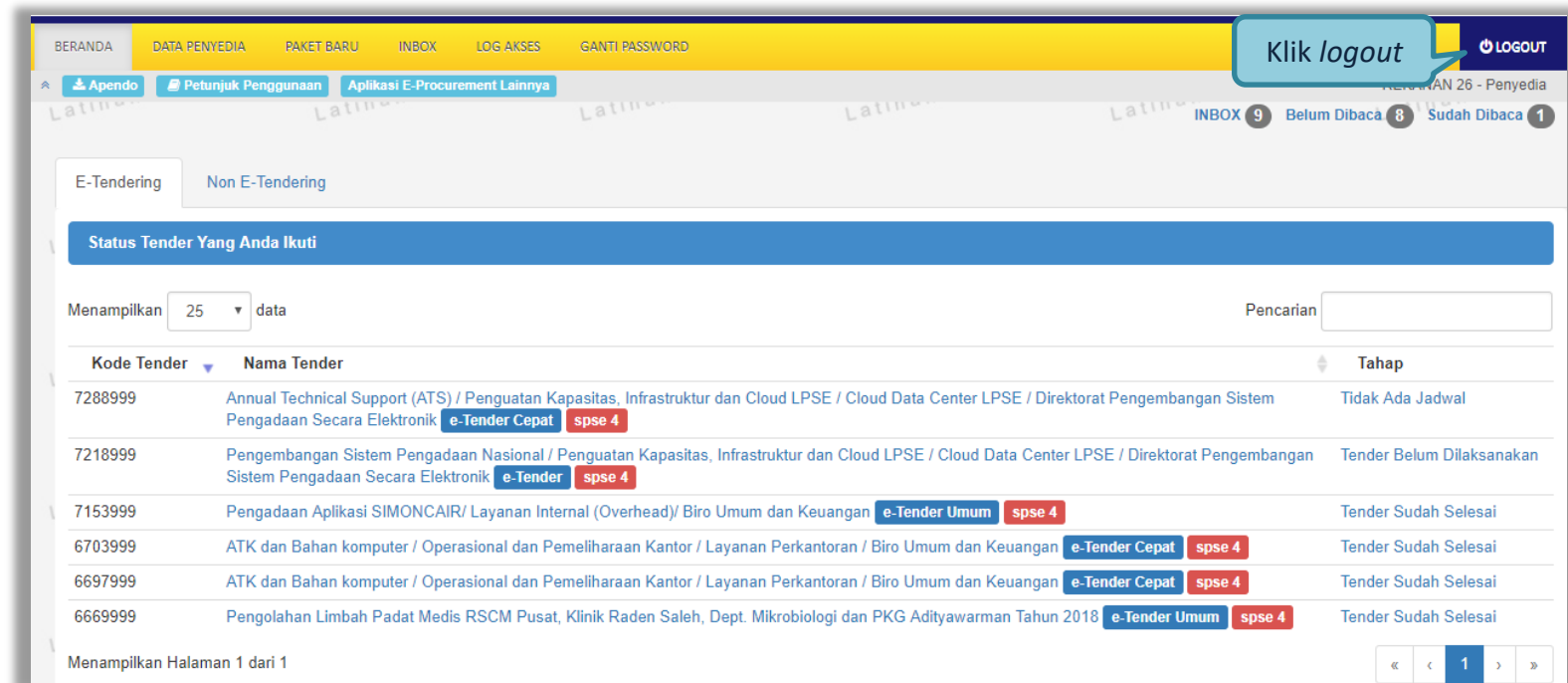
Jika terdapat notifikasi seperti di bawah ini, maka sebaiknya *user* melakukan ganti *password* secara berkala. Penyebab notifikasi tersebut muncul salah satunya karena setelah login pada komputer lain atau browser lain namun belum melakukan *logout* dari aplikasi SPSE (*user* langsung tutup browser atau mematikan komputer tanpa *logout* dahulu).



Gambar 105. Halaman Ganti Password 2

3.14. Mengakhiri Aplikasi

Klik menu 'Logout' untuk mengakhiri aplikasi.



Gambar 106. Logout Aplikasi

3.15. Lupa Password

Jika Pelaku usaha lupa terhadap *password* yang dimiliki, Pelaku usaha dapat memperoleh *password* yang baru yaitu dengan klik *button* 'Login' dan klik *link* 'lupa password' pada halaman utama SPSE.



The screenshot shows the SPSE login interface. At the top right is the LPSE logo. Below it is a navigation bar with 'PENDAFTARAN PENYEDIA' and 'LOGIN'. The main area features a large illustration of a hand holding a blue ribbon. To the right of this is a login form with fields for 'User ID' and 'Password', and radio buttons for 'Penyedia' and 'Non-Penyedia'. A green 'Login' button is at the bottom of the form. A blue callout box points to a 'Lupa Password?' link below the login button. Another blue callout box points to the 'Lupa Password?' link with the text 'Pilih link lupa password'.

Gambar 107. Halaman Lupa Password

Lalu akan tampil Halaman Lupa Password.



Gambar 108. Kirim Link Lupa Password

Jika pelaku usaha tidak mendapat balasan email berisi *password* baru, pelaku usaha diarahkan mengirim permohonan *reset password* ke *helpdesk* LKPP.